

21 เมษายน 2566

SET50 FUTURES:

เปิดสถานะ Long S50M23 ทุนเฉลี่ย 941 จุด ปัจจุบันกำไร 2.8 จุด แนะนำถือ ต่อเป้าทำกำไร 955 จุด และเลื่อน Stop Profit ที่ทุน คาด SET50 พักฐานจากความกังวล Recession ในสหรัฐฯ

SET50 OPTION:

รอ Long S50M23C925 ที่ 22 จุด (SET50=933) เป้าทำกำไร 32 จุด (SET50=945) และ Cut Loss 3 จุด คาด SET50 แกว่งพักแต่ Downside จำกัด

SINGLE STOCK FUTURES:

เปิด Long SCGPM23 ได้ที่ 43.50 บาท เป้าทำกำไร 45.00 บาท และ Cut Loss 0.50 บาทจากทุน

สถานะ Long BGRIMM23 ทุน 39.25 บาท ปิดตัดขาดทุน 30% สำหรับวันนี้ แนะนำ Long CPALLM23 บริเวณ 63.75 บาท เป้าทำกำไร 66.00 บาท และ Cut Loss 0.75 บาทจากทุน

GOLD FUTURES:

GF10 Futures : แนะนำ Trading GF10J23 กรอบ 32,450-32,940 บาท และ cut loss 100 บาทจากทุน

Gold Online: แนะนำ Trading GOM23 ที่ \$2010-2040 และ Cut loss \$3

INITIAL JOBLESS CLAIM สหรัฐฯ มากกว่าคาด

Time	Cur.	Imp.	Event	Actual	Forecast	Previous
Thursday, April 20, 2023						
19:30	USD	☆☆☆	Continuing Jobless Claims	1,865K	1,820K	1,804K
19:30	USD	☆☆☆	Initial Jobless Claims	245K	240K	240K

ที่มา : Investing

SET50 Index Futures / Option	P.3
Single Stock Futures	P.6
Gold Futures	P.8

*ภายใต้สภาวะที่ตลาดเผชิญกับความผันผวนสูง ทำให้การปรับกลยุทธ์ใน Derivative Talk ต้องดำเนินการได้อย่างรวดเร็วขึ้น ฝ่ายวิจัย จึงเพิ่มช่องทางติดตามคำแนะนำกลยุทธ์การซื้อขายระหว่างวันทำการผ่าน 2 ช่องทาง เพื่อให้นักลงทุนสามารถปรับเปลี่ยนกลยุทธ์ ได้มีประสิทธิภาพมากยิ่งขึ้น คือ

* แอปพลิเคชัน “ASP Smart”



* Telegram “Asia plus group”

Follow now



Asia Plus Group

RESEARCH DIVISION

บริษัทหลักทรัพย์ เอเชีย พลัส

เกิดศักดิ์ ทวีธีระ-sss

นักวิเคราะห์ปัจจัยพื้นฐานด้านตลาดทุน และทางเทคนิค
เลขทะเบียนนักวิเคราะห์: 004132

ประสิทธิ์ รัตนกิจกมล, CISA, CFA

นักวิเคราะห์ปัจจัยพื้นฐานด้านตลาดทุน และด้านเทคนิค
เลขทะเบียนนักวิเคราะห์: 025917

นวลพรรณ น้อยรัชชกร

นักวิเคราะห์ปัจจัยพื้นฐานด้านตลาดทุน และด้านเทคนิค
เลขทะเบียนนักวิเคราะห์: 019994

ชาญชัย พันการนาถิก

นักวิเคราะห์ปัจจัยพื้นฐานด้านตลาดทุน และทางเทคนิค
เลขทะเบียนนักวิเคราะห์: 064045

ธนัฐธ เกิดนต

ผู้ช่วยนักวิเคราะห์



สถานะของนักลงทุน

	All Futures Long(Short) Position : Contract			Accumulated Long(Short)		
	Long	Short	Net	2 Days	1 Weeks	1 Months
Institution	124,155	124,001	154	13,034	-34,346	-33,578
Foreign	140,640	131,777	8,863	10,482	5,145	122,581
Retail	237,035	246,052	-9,017	-23,516	29,201	-89,003

	SET50 Futures Long(Short) Position : Contract			Accumulated Long(Short)		
	Long	Short	Net	2 Days	1 Weeks	1 Months
Institution	42,409	52,003	-9,594	-8,381	-3,140	-15,331
Foreign	90,905	100,021	-9,116	3,319	-16,044	69,660
Retail	126,789	108,079	18,710	5,062	19,184	-54,329

	Single Stock Futures Long(Short) Position : Contract			Accumulated Long(Short)		
	Long	Short	Net	2 Days	1 Weeks	1 Months
Institution	59,099	50,517	8,582	21,775	-8,451	-10,834
Foreign	15,335	5,856	9,479	2,586	16,280	49,974
Retail	53,934	71,995	-18,061	-24,361	-7,829	-39,140

	Metal Futures Long(Short) Position : Contract			Accumulated Long(Short)		
	Long	Short	Net	2 Days	1 Weeks	1 Months
Institution	4,591	2,841	1,750	406	52	-2,176
Foreign	33,297	25,388	7,909	3,564	3,604	1,503
Retail	19,185	28,844	-9,659	-3,970	-3,656	673

	Call Option Long(Short) Position : Contract			Accumulated Long(Short)		
	Long	Short	Net	2 Days	1 Weeks	1 Months
Institution	87	1,083	-996	-1,347	-1,192	-169
Foreign	237	214	23	-19	171	2,144
Retail	5,604	4,631	973	1,366	1,021	-1,975

	Put Option Long(Short) Position : Contract			Accumulated Long(Short)		
	Long	Short	Net	2 Days	1 Weeks	1 Months
Institution	96	848	-752	-1,184	-1,217	-857
Foreign	514	137	377	369	-34	732
Retail	4,765	4,390	375	815	1,251	125



SET50 OVERVIEW

การรายงาน Initial Jobless Claim ที่เพิ่มขึ้น 2.45 แสนตำแหน่งมากกว่าตลาดคาด 2.4 แสนตำแหน่ง รวมถึงการรายงานผลประกอบการ 1Q66 ของ TESLA ที่ต่ำกว่าตลาดคาด สสภาพแวดล้อมข้างต้นเพิ่มความกังวลต่อเศรษฐกิจสหรัฐฯเข้าสู่ Recession ส่งผลให้นักลงทุนวานนี้อยู่ในภาวะ Risk Off สะท้อนจากตลาดหุ้นสหรัฐฯที่ปรับลงในช่วง -0.33% ถึง -0.8% ราคาน้ำมันดิบที่ปรับลง -2.43% สวนทาง Bond Yield 10 ปีสหรัฐฯ ที่ปรับลง -6 bps สถานการณ์ข้างต้นยังทำให้ทิศทาง Fund Flow ในระยะสั้นยังชะลอการไหลเข้ามาสู่ตลาดหุ้นบ้านเรา (วานนี้นักลงทุนต่างชาติขายสุทธิในตลาดหุ้น 738 ล้านบาทและ Short ใน SET50 Futures 9.1 พันสัญญา) ส่วนปัจจัยในประเทศมีแรงกดดันเฉพาะตัวของหุ้นในกลุ่มโรงไฟฟ้าจาก กกพ. เตรียมพิจารณาปรับลดค่า Ft งวด พ.ค.- ส.ค. ทำให้ค่าไฟฟ้าอยู่ที่ 4.70 บาท/หน่วย จาก 4.77 บาท/หน่วย แต่อย่างไรก็ตามราคาหุ้นที่ตอบรับไปแล้วส่วนหนึ่งและไม่ได้สร้าง Downside จากประมาณการเดิมของฝ่ายวิจัยฯ ขณะที่ทิศทางกำไรบริษัทจดทะเบียน 1Q66F ที่มีแนวโน้มขยายตัวจาก 4Q65 และการรายงานงบ 1Q66 ของ ธ.พ. โดยรวมยังดีกว่าที่ฝ่ายวิจัยฯและตลาดคาด จะเป็นจำกัด Downside ในการปรับลงจึงมองกรอบการเคลื่อนไหวของ SET50 Index อยู่ที่ 933-945 จุด

SET50 INDEX FUTURES

Direction Trading : เปิดสถานะ Long S50M23 ทุนเฉลี่ย 941 จุด ปัจจุบันกำไร 2.8 จุด แนะนำถือต่อเป้าทำกำไร 955 จุด และเลื่อน Stop Profit ที่ทุนเพิ่มปิดโอกาสขาดทุน คาด SET50 พักฐานแต่จากความกังวล Recession ในสหรัฐฯ

Spread Trading: เปิด Short Spread S50M23U23 ได้ที่ -1.71 จุด ปัจจุบันกำไร 1.2 จุด แนะนำถือต่อโดยคาด Spread ระหว่าง S50U23 ลบด้วย S50M23 ณ วันที่ 29 มิ.ย. 2566 จะเท่ากับ -4.91 จุด

SET50 Option: นำรอ Long S50M23C925 ที่ 22 จุด (SET50=933 จุด) เป้าทำกำไร 32 จุด (set50=945) และ Cut Loss 3 จุด คาด SET50 แกว่งพักแต่ Downside จำกัด

S50M23 (30 MIN CHART)



	แนวรับ	แนวต้าน
SET50	933	945
S50M23	933	945

* ภายใต้สภาวะที่ตลาดเผชิญกับความผันผวนสูง ฝ่ายวิจัยจึงเพิ่มช่องทางติดตามคำแนะนำกลยุทธ์การซื้อขายระหว่างวันผ่าน 2 ช่องทาง คือ

* แอปพลิเคชัน “ASP Smart” 

* Telegram “Asia plus group”

Follow now





TECHNICAL COMMENT

S50M23 ยังอยู่ในภาวะพักฐานแต่ RSI ที่เข้า Oversold คาด Downside เริ่มจำกัดตามกรอบ 933-945 จุด



ที่มา: สายงานวิจัย บล. เอเชีย พลัส

SET50 Index	Last	1Yr Hist. Volatility	2Week Hist. Volatility
	943.50	11.4	14.5827

Call Option

	Premium	Chg	Break Even	Intrinsic Value	Time Value	All-in-Premium	Theory Price	Volume	Open Interest	Implied Volatility	Delta	Effective Gearing	Time Decay
S50M23C1025	2.30	-0.20	> 1027.3	0.00	2.30	8.88%	2.42	809	7588	13.80	0.09	36.61	8.9%
S50M23C1000	4.80	-1.20	> 1004.8	0.00	4.80	6.50%	5.39	1457	8739	13.41	0.17	32.84	6.5%
S50M23C975	10.00	-1.80	> 985	0.00	10.00	4.40%	10.88	1671	9392	13.36	0.30	27.88	4.4%
S50M23C950	18.80	-2.90	> 968.8	0.00	18.80	2.68%	19.88	917	6286	13.31	0.46	23.20	2.7%
S50M23C925	32.00	-6.70	> 957	18.50	13.50	1.43%	33.05	359	1206	13.29	0.64	18.90	1.4%

Put Option

	Premium	Chg	Break Even	Intrinsic Value	Time Value	All-in-Premium	Theory Price	Volume	Open Interest	Implied Volatility	Delta	Effective Gearing	Time Decay
S50M23P1025	85.30	9.20	< 939.7	81.50	3.80	-0.40%	83.75	0	199	16.00	-0.87	-9.64	-0.4%
S50M23P1000	61.90	8.70	< 938.1	56.50	5.40	-0.57%	61.81	12	895	14.06	-0.82	-12.46	-0.6%
S50M23P975	40.70	5.20	< 934.3	31.50	9.20	-0.98%	42.38	294	1850	12.79	-0.71	-16.46	-1.0%
S50M23P950	24.60	4.30	< 925.4	6.50	18.10	-1.92%	26.47	1010	4285	12.83	-0.54	-20.57	-1.9%
S50M23P925	14.00	2.60	< 911	0.00	14.00	-3.44%	14.72	1341	6996	13.50	-0.36	-24.07	-3.4%

ที่มา: สายงานวิจัย บล. เอเชีย พลัส

ภาพรวมการซื้อขาย SET50 INDEX

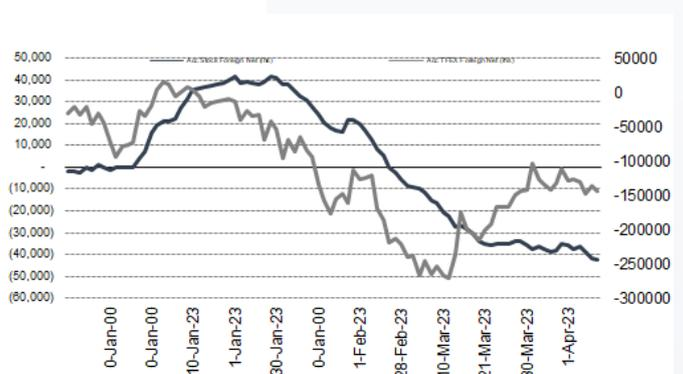
UNDERLYING	Close	Chg	%Chg	สนบการซื้อขาย
SET50	943.50	-10.30	-1.09%	2014/23

Symbol	Settle	Chg	%Chg	Vol.	OI	OI Chg
S50J23	943.90	-8.1	-0.9%	73	197	2
S50K23	942.20	-9.4	-1.0%	90	179	-54
S50M23	943.80	-7.9	-0.8%	230,984	402,020	1,459
S50U23	940.90	-7.8	-0.8%	20,630	47,645	2,319
S50Z23	941.20	-7.7	-0.8%	5,322	22,613	515
S50H24	937.90	-8.0	-0.9%	3,004	3,570	493

SET50 Futures Long(Short) : สิ้นวัน	สสบ Long(Short)					
	Long	Short	Net	2 วัน	2 สัปดาห์	1 เดือน
สถาบัน	42,409	52,003	-9,594	-8,381	-3,748	-15,331
ต่างชาติ	90,905	100,021	-9,116	3,319	-18,234	69,660
รายย่อย	126,789	108,079	18,710	5,062	21,982	-54,329

ที่มา: สายงานวิจัย บล. เอเชีย พลัส

ความสัมพันธ์สถานะของนักลงทุนต่างประเทศ ในตราสารทุน และ SET50 FUTURES



ที่มา: สายงานวิจัย บล. เอเชีย พลัส

คาดการณ์ SPREAD ณ สิ้นเดือนจาก ASPS MODEL

	เป้าหมาย Spread ชัยภัทล - ชัยภัทล					
	S50F23	S50G23	S50H23	S50J23	S50K23	S50M23
	ณ 30 ม.ค.66	ณ 27 ก.พ.66	ณ 30 มี.ค.66	ณ 27 เม.ย.66	ณ 30 พ.ค.66	ณ 29 มิ.ย.66
S50F23						
S50G23	-3.33					
S50H23	-5.93	-2.60				
S50J23	-9.70	-6.37	-3.37			
S50K23	-9.81	-6.47	-3.06	0.31		
S50M23	-8.80	-5.45	-1.64	1.73	1.42	

*สมมติฐานอัตราดอกเบี้ยนโยบายระหว่าง เม.ย. - มิ.ย. 66 เท่ากับ 1.75%

ที่มา: สายงานวิจัย บล. เอเชีย พลัส

SET50 ที่ระดับค่า PER ต่างๆ

SET 50 Sensitivity								
(บาท)	ม.ค. 66E	มี.ค. 66E	เม.ย. 66E	พ.ค. 66E	มิ.ย. 66E	ก.ย. 66E	ธ.ค. 66E	
PER 15.5	888	902	908	915	922	942	963	
PER 16	917	931	938	945	952	973	994	
PER 16.5	945	960	967	974	981	1,003	1,025	
PER 17	974	989	996	1,004	1,011	1,033	1,056	
PER 17.5	1,003	1,018	1,026	1,033	1,041	1,064	1,087	
PER 18	1,031	1,047	1,055	1,063	1,071	1,094	1,118	
PER 18.5	1,060	1,076	1,084	1,092	1,100	1,125	1,149	
PER 19	1,088	1,105	1,113	1,122	1,130	1,155	1,180	

ที่มา: สายงานวิจัย บล. เอเชีย พลัส



SINGLE STOCK FUTURES

Long SCGPM23

คาดการณ์กำไรสุทธิ 1Q66 เพิ่มขึ้น 166%QoQ อยู่ที่ 1,196 ล้านบาท หลายปัจจัยลบเริ่มผ่อนคลายลง ทั้งเรื่องต้นทุนวัตถุดิบ ต้นทุนพลังงาน และการส่งออกสินค้าไปประเทศจีน ราคาหุ้นที่ปรับฐานลงมาแล้ว 25% ในช่วง 3 เดือน น่าจะเป็นการตอบรับปัจจัยลบดังกล่าวไปแล้ว โดย Upside ราคาหุ้นที่กลับมาเปิดกว้าง ราคาเป้าหมายปี 66 เท่ากับ 56.00 บาท ราคาหุ้นรายวัน Spinning Bottom จากโซนแนวรับที่ 42.00+/- บาท พร้อมกับ RSI เกิดสัญญาณ Bullish Divergence บ่งชี้ Downside ที่จำกัด เป้าหมายช่วงสั้นที่ 45.00 บาท

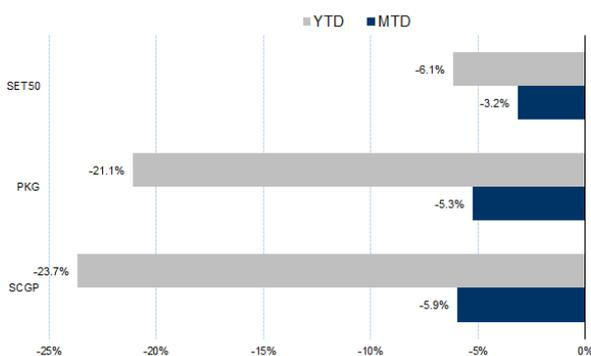
กลยุทธ์การลงทุน

เปิด Long SCGPM23 ได้ที่ 43.50 บาท เป้าทำกำไร 45.00 บาท และ Cut Loss 0.50 บาทจากทุน

Future							Underlying	
Future	Settle Price	Basis	Vol	OI	OI Change	Leverage	Upside	PER 66F
SCGPM23	43.75	0.25	293	4185	-94	-	11.71%	28.86

ที่มา: สายงานวิจัย บล. เอเชีย พลัส

HISTORICAL PRICE



ที่มา: สายงานวิจัย บล. เอเชีย พลัส

TECHNICAL CHART



ที่มา: สายงานวิจัย บล. เอเชีย พลัส



Long CPALLM23

ราคาหุ้นสุทธิ 1Q66 อยู่ที่ 3.65 พันล้านบาท (+16% QoQ, +6% YoY) กำไรที่โตขึ้นทั้ง QoQ และ YoY ได้แรงหนุนจากรายได้จากการขายและบริการที่เพิ่มขึ้นในทุกๆหน่วยธุรกิจ (ธุรกิจร้านสะดวกซื้อ ธุรกิจค้าส่ง และธุรกิจค้าปลีก) ซึ่งสามารถชดเชยกับค่าใช้จ่ายที่สูงขึ้น โดยเฉพาะค่าไฟฟ้าที่ปรับเพิ่มขึ้นแรงตามค่า FT Fair Value เท่ากับ 72 บาท

ราคาหุ้นส่งสัญญาณกลับตัว จาก Inverted Head & Shoulder ดิ่งกลับขึ้นมาขึ้นเหนือเส้น EMA 200 วัน พร้อมแท่งเทียน Bullish Breakout เป้าหมายทำกำไรอยู่ที่ 66.00 บาท

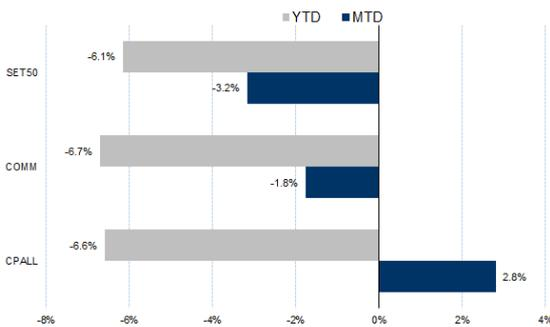
กลยุทธ์การลงทุน

แนะนำ Long CPALLM23 บริเวณ 63.75 บาท เป้าทำกำไร 66.00 บาท และ Cut Loss 0.75 บาทจากทุน

Future							Underlying	
Future	Settle Price	Basis	Vol	OI	OI Change	Leverage	Upside	PER 66F
CPALLM23	63.54	-0.21	379	3468	-177	14.97	13.64%	30.54

ที่มา: สายงานวิจัย บล. เอเชีย พลัส

HISTORICAL PRICE



ที่มา: สายงานวิจัย บล. เอเชีย พลัส

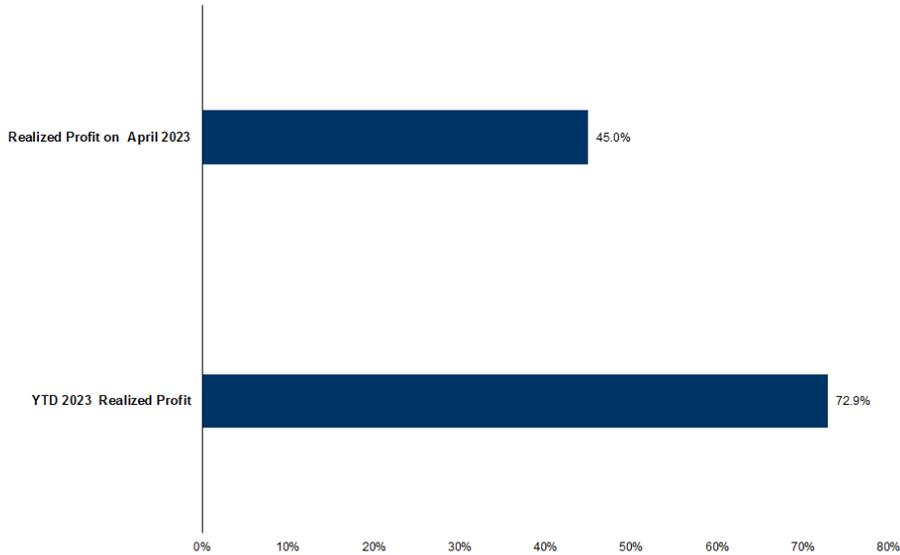
TECHNICAL CHART



ที่มา: สายงานวิจัย บล. เอเชีย พลัส



TRACKING PERFORMANCE



หมายเหตุ การคำนวณผลตอบแทนจะใช้ราคาเปิดในวันแนะนำเป็นต้นทุน เทียบกับราคาปิดล่าสุด เป็นผลตอบแทนสะสมจนกว่าจะถึงวันที่ฝ่ายวิจัยแนะนำให้ปิดสถานะทำกำไร/ตัดขาดทุน

ที่มา: สายงานวิจัย บล. เอเชีย พลัส

TOP 20 MOST ACTIVE VOLUME

	Future	Settle Price	Basis	Vol	OI	OI Change	Leverage	Resistance	Support
1	KTBM23	17.54	17.5	8,950	22,614	3,010	19.63	17.12	16.98
2	TTBM23	1.41	1.42	4,603	10,387	-	3,940	1.43	1.41
3	SIRIM23	1.78	1.79	4,601	25,333	-	1,507	1.86	1.77
4	GUNKULM23	3.94	3.98	4,451	120,673	-	2,384	3.99	3.74
5	THCOMM23	12.3	12.4	4,117	1,233	-	2,974	10.00	13.37
6	KBANKM23	127	126	3,219	8,160	794	11.21	130.00	126.80
7	PSLM23	13.46	13.6	2,709	3,852	497	14.76	13.62	13.26
8	TASCOM23	20.1	20.1	2,016	2,499	-	406	4.22	20.06
9	TPIPLM23	1.5	1.51	2,014	2,238	-	1,986	1.56	1.50
10	TUM23	13.92	13.8	1,824	20,088	487	9.10	13.95	13.17
11	HMPROM23	13.56	13.5	1,633	5,994	1,201	9.59	13.56	13.76
12	GULFM23	51.82	51.5	1,365	17,296	219	2.72	52.75	52.05
13	PTTEPM23	154.02	153.5	1,271	3,607	-	189	167.48	153.80
14	JMTM23	39.59	38.5	1,221	6,588	-	58	40.25	39.97
15	STECM23	12.2	12.3	1,186	9,141	704	6.19	12.45	12.15
16	AAVM23	2.71	2.68	1,183	69,410	17	8.48	2.73	2.67
17	IRPCM23	2.41	2.36	1,074	32,146	22	8.54	2.46	2.44
18	CBGM23	77.78	77.25	1,041	5,321	-	137	6.56	80.57
19	SUPERM23	0.66	0.63	1,022	48,371	6	4.28	0.73	0.64
20	SM23	1.66	1.66	1,008	22,414	-	8	9.68	1.68

ที่มา: สายงานวิจัย บล. เอเชีย พลัส



GOLD FUTURES

ราคาทองคำตลาดสหรัฐเมื่อคืน ปรับเพิ่มขึ้น 11 เหรียญฯ ปิดที่ 2,004 เหรียญฯ ท่ามกลางความกังวลเกี่ยวกับภาวะเศรษฐกิจถดถอย หลังสหรัฐเปิดเผยข้อมูลเศรษฐกิจอ่อนแอ โดยจำนวนผู้ขอรับสวัสดิการว่างงานรายสัปดาห์เพิ่มขึ้นมากกว่าคาด และยอดขายบ้านมือสองลดลงในเดือน มี.ค. ที่ผ่านมา กดดันให้ค่าเงินดอลลาร์อ่อนค่า และ Dollar Index ลดลง 0.14% ปิดที่ 101.79 จุด ถือเป็นปัจจัยหนุนต่อราคาทองคำ สำหรับวันนี้ ต้องติดตามการรายงานดัชนี PMI ของยูโรโซน และสหรัฐ รวมถึงการแสดงความเห็นของบรรดาเจ้าหน้าที่ธนาคารกลางสหรัฐ (เฟด) เพื่อประเมินแนวโน้มอัตราดอกเบี้ยของเฟดในการประชุมครั้งต่อไป (วันที่ 2-3 พ.ค. 2566)

กลยุทธ์การลงทุน

ราคาทองคำ GF10J23 เมื่อคืน เพิ่มขึ้น 70 บาท ปิดที่ 32,720 บาท (เทียบเท่า 2,006.7 เหรียญฯ) สูงกว่าราคาทองคำตลาด spot ล่าสุดที่เคลื่อนไหวบริเวณ 2,003-2,004 เหรียญฯ คาดราคา GF10J23 วันนี้จะอยู่ในกรอบ 32,550-32,900 บาท ฝ่ายวิจัยคงแนะนำ Trading GF10J23 บริเวณ 1,990-2,020 เหรียญฯ หรือ 32,450-32,940 บาท และ กำหนดจุด cut loss 100 บาทจากทุน เพื่อป้องกันความเสี่ยง หากราคาทองคำเคลื่อนไหวผิดทิศทาง

GOLD SPOT



ที่มา: สายงานวิจัย บล. เอเชีย พลัส

Gold Online Futures

	Last	Chg	%Chg	Vol	OI	OI Chg
GOM23	2,025	3	0.14	41,674	22,081	-3368
GOU23	2,054	3	0.16	9,292	4,922	-616

Mini Gold Futures

	Last	Chg	%Chg	Vol	OI	OI Chg
GF10J23	32,720	40	0.12	1,227	3,381	-199
GF10M23	32,820	30	0.09	3,010	5,768	-345
GF10Q23	32,880	20	0.06	1,448	2,251	-523

ที่มา: สายงานวิจัย บล.เอเชีย พลัส

หมายเหตุ 9 ราคาปิดของ Gold Futures (Night Session) Settle ณ เวลา 22.00 น. และปริมาณการซื้อขายเกิดขึ้นในช่วงเวลา 19.30-22.30 น.



GOLD ONLINE FUTURES (GOM23)

ทิศทางราคาทองคำ ทำฐานได้แกร่งเหนือ EMA 10 วัน พร้อมจังหวะ Higher Low ด้วย Bullish Breakout ประเมินแนวโน้มโดยรวมยังเป็นขาขึ้น คาดกรอบ \$2010-\$2040
Gold Online: แนะนำ Trading GOM23 ที่ \$2010-2040 และ Cut loss \$3

GOM23



ที่มา: สายงานวิจัย บล. เอเชีย พลัส

BASIS ระหว่าง GOM23-GOLD SPOT



ที่มา: สายงานวิจัย บล. เอเชีย พลัส

การแปลงราคาทองคำให้เป็นบาท

	FX (บาท/ USD)				
	33.50	33.75	34.00	34.25	34.50
1,900	30,255	30,480	30,706	30,932	31,158
1,930	30,732	30,962	31,191	31,420	31,650
1,960	31,210	31,443	31,676	31,909	32,142
1,990	31,688	31,924	32,161	32,397	32,634
2,020	32,165	32,406	32,646	32,886	33,126
2,050	32,643	32,887	33,130	33,374	33,618
2,080	33,121	33,368	33,615	33,862	34,110
2,110	33,599	33,849	34,100	34,351	34,602
2,140	34,076	34,331	34,585	34,839	35,094

ที่มา: สายงานวิจัย บล. เอเชีย พลัส

คำนวณกำไรขาดทุนของ MINI GOLD FUTURES

ณิลลงทุนรายย่อย
(ค่าธรรมเนียม 98.10 บาท/สัญญา/ข้าง)

ราคาปิด future	เปลี่ยนแปลง	กำไร (ขาดทุน)	ค่าธรรมเนียม+ VAT (บาท)	กำไร (ขาดทุน)สุทธิ
32,970.00	250.0	2,500	(210)	2,290
32,920.00	200.0	2,000	(210)	1,790
32,870.00	150.0	1,500	(210)	1,290
32,820.00	100.0	1,000	(210)	790
32,770.00	50.0	500	(210)	290
32,720.00	0.0	-	(210)	(210)
32,670.00	-50.0	(500)	(210)	(710)
32,620.00	-100.0	(1,000)	(210)	(1,210)
32,570.00	-150.0	(1,500)	(210)	(1,710)
32,520.00	-200.0	(2,000)	(210)	(2,210)
32,470.00	-250.0	(2,500)	(210)	(2,710)

ที่มา: สายงานวิจัย บล. เอเชีย พลัส