

TOP20 NVDR UPDATE



3 ธันวาคม 2567

Top 20 NVDR Net Buying Value (B m)

Stock	Date					
	2-ส.ค.	29-พ.ย.	28-พ.ย.	27-พ.ย.	26-พ.ย.	25-พ.ย.
DELTA	429.3	-254.4	-12.9	167.3	143.6	790.4
BDMS	238.9	222.2	125.6	733.3	360.5	426.6
CPALL	189.8	-21.8	58.8	70.1	-85.9	174.8
TRUE	169.2	71.3	-212.5	48.4	-45.7	0.9
CPF	124.0	66.8	25.3	-3.8	-45.5	-18.7
ADVANC	120.7	206.8	-104.8	-162.5	-228.7	55.5
GULF	112.9	127.0	-126.2	295.8	-50.0	255.9
SCC	107.1	-9.0	-28.1	-36.8	15.6	140.6
SCB	104.2	80.3	133.4	26.4	23.5	151.0
INTUCH	78.1	-30.7	34.0	-38.4	-11.9	-30.0
TASCO	52.2	14.1	12.9	42.1	144.7	12.6
CBG	47.0	51.3	0.8	15.4	16.4	18.3
CPN	37.6	46.0	12.2	89.9	6.7	164.3
CK	32.8	0.4	-1.1	-1.7	-4.4	15.6
MINT	30.2	-10.8	-80.9	2.4	53.1	135.8
TTB	25.1	-0.1	0.2	11.5	18.2	1.9
CRC	21.7	6.0	-26.1	-11.9	-30.1	59.4
TCAP	21.3	-9.3	2.9	-12.0	-23.8	-2.9
STA	21.0	19.0	15.1	-14.0	18.5	5.6
BEM	18.0	0.0	11.7	13.5	10.6	25.9

Top 20 NVDR Net Selling Value (B m)

Stock	Date					
	2-ส.ค.	29-พ.ย.	28-พ.ย.	27-พ.ย.	26-พ.ย.	25-พ.ย.
AOT	-1,049.6	44.4	42.6	92.1	-7.0	277.1
KBANK	-132.5	41.8	24.0	-45.9	-192.4	-9.8
PTT	-114.6	40.7	64.2	-43.1	24.0	246.4
EA	-102.9	119.8	-48.7	-6.5	93.2	14.5
KTB	-94.9	98.3	84.8	-82.3	-22.5	173.4
BH	-58.7	-195.1	-57.6	-28.7	-142.0	-270.0
IVL	-42.1	-29.8	-24.4	23.6	-36.7	-110.6
BBL	-38.4	51.7	-403.1	-119.6	21.1	-397.2
PRM	-34.6	-27.2	-38.0	-26.2	-116.2	-3.7
PTTGC	-32.6	0.9	-84.9	-4.0	67.3	-102.2
BANPU	-32.1	-28.3	-41.7	-75.6	-100.9	-60.8
BCP	-29.4	-35.8	78.3	-1.0	-20.4	25.8
TIDLOR	-29.4	14.7	-9.3	-9.9	-13.1	-18.1
TTA	-28.2	13.9	-2.7	-1.4	-0.2	0.4
BCH	-27.7	-18.2	-38.6	-15.8	-26.7	10.3
SAPPE	-21.5	23.6	6.9	-9.5	-2.3	-11.0
ICHI	-20.4	13.0	6.0	-8.6	-8.9	5.7
GPSC	-18.6	-2.8	1.6	29.9	-42.0	-42.8
CPAXT	-16.5	-52.8	-22.6	-25.9	1.6	50.6
PTTEP	-16.5	-22.4	-41.6	-147.9	-89.5	-237.6

Top 20 NVDR Most Active by Value (B m)

Stock	Total	Buy	Sell	Net	% *
AOT	1,610.1	280.3	1,329.9	-1,049.6	48.6
BDMS	1,280.2	759.5	520.6	238.9	42.4
DELTA	1,097.4	763.4	334.0	429.3	33.0
SCC	843.6	475.3	368.3	107.1	38.3
CPALL	742.9	466.3	276.5	189.8	25.1
TRUE	704.0	436.6	267.4	169.2	41.2
PTT	684.2	284.8	399.4	-114.6	42.6
GULF	540.6	326.8	213.8	112.9	26.2
BH	518.3	229.8	288.5	-58.7	34.4
KBANK	422.0	144.7	277.2	-132.5	25.2
PTTEP	390.2	186.8	203.3	-16.5	26.0
EA	381.1	139.1	242.0	-102.9	18.1
ADVANC	369.5	245.1	124.4	120.7	21.9
SCB	357.1	230.7	126.5	104.2	29.9
CPF	305.1	214.6	90.5	124.0	37.5
INTUCH	289.5	183.8	105.7	78.1	12.7
PTTGC	288.8	128.1	160.7	-32.6	32.4
CBG	240.1	143.6	96.5	47.0	22.7
IVL	237.9	97.9	140.0	-42.1	33.1
KTB	226.9	66.0	160.9	-94.9	28.9

Top 20 NVDR Daily Outstanding

Stock	Thai NVDR's	Paid Up	% of Paid Up
	Investment *	Capital Shares	Capital **
TISCO-P	7,300	9,859	74.04
MBK-W4	1,808,013	5,569,781	32.46
MORE	2,129,464,674	7,176,748,441	29.67
BBL	438,839,821	1,908,842,894	22.99
NDR	89,075,440	456,891,630	19.50
KBANK	362,947,972	2,369,327,593	15.32
THIP	12,971,102	89,999,686	14.41
GBX	147,535,402	1,089,076,392	13.55
FSX	106,202,019	818,866,777	12.97
AMATA	147,889,496	1,150,000,000	12.86
KKP-W6	8,650,768	70,546,511	12.26
BH	96,538,024	794,915,942	12.14
TRUE	4,193,360,480	34,552,100,801	12.14
BDMS	1,927,637,833	15,892,001,895	12.13
CPALL	1,056,563,285	8,983,101,348	11.76
CHO-W4	32,543,833	278,474,616	11.69
AH	39,823,871	354,842,012	11.22
AAV	1,428,348,358	12,849,999,997	11.12
RCL	87,756,618	828,750,000	10.59
MFC	13,008,461	125,615,708	10.36

* % of Trading Volume in Underlying Securities

ที่มา: set.or.th

Note: Paid up capital shares of warrants are the number of issued warrants deduct from the total exercised warrants

* Thai NVDR's investment = จำนวนหุ้นที่ ThaiNVDR ถือครองโดยที่ยังไม่ได้ออกรายการที่รอการชำระราคาและล้มถอนหลักทรัพย์

** ตามเกณฑ์ของธนาคารแห่งประเทศไทย บริษัท ไทยเอ็นวีดีอาร์ สามารถถือครองหุ้นได้ไม่เกิน

- 25% ของทุนจดทะเบียนชำระแล้ว สำหรับ BAY CIMBT KKP KTB LHFG SCB TCAP TISCO TMB และ BFIT

35% ของทุนจดทะเบียนชำระแล้ว สำหรับ BBL และ KBANK

SHORT SELL

3 ธันวาคม 2567

ธุรกรรมขายชอร์ต

ข้อมูลการขายชอร์ตและข้อมูลการชอร์ตที่ยังไม่ได้ซื้อคืน ณ วันที่ 2 ธันวาคม 2567

หลักทรัพย์	ปริมาณการขายชอร์ต (หุ้น)			มูลค่า			% ปริมาณการขายชอร์ต			ปริมาณการขายชอร์ตที่ยังไม่ได้ซื้อคืน ณ สิ้นวัน (หุ้น)			ปริมาณการขายชอร์ต		
				การขายชอร์ต			เทียบกับปริมาณการซื้อขาย						ที่ยังไม่ได้ซื้อคืนของหลักทรัพย์		
	Local	NVDR	ทั้งหมด	(บาท)		แบบ Auto Matching	Local	NVDR	ทั้งหมด	ทั้งหมด/จำนวนหุ้นชำระแล้ว (%)					
AAI	28,500	100	28,600	163,010	1.10%		207,400	405,300	612,700	0.03%					
AAV	4,637,600	195,000	4,832,600	13,073,794	2.74%		6,950,000	22,262,998	29,212,998	0.23%					
ACC	126,800	-	126,800	87,301	0.48%		1,312,800	-	1,312,800	0.07%					
ACE	-	-	-	-	0.00%		1,425,200	210,600	1,635,800	0.02%					
ADVANC	25,700	22,700	48,400	13,876,200	0.00%		697,200	2,397,100	3,094,300	0.10%					
AE	-	-	-	-	0.00%		132,600	-	132,600	0.00%					
AEONTS	4,200	100	4,300	520,600	1.54%		8,000	363,900	371,900	0.15%					
AGE	-	-	-	-	0.00%		27,400	298,556	325,956	0.03%					
AH	8,400	-	8,400	149,980	4.07%		50,800	38,200	89,000	0.03%					
AI	-	-	-	-	0.00%		-	-	8,600	0.00%					
AIE	-	-	-	-	0.00%		42,400	-	42,400	0.00%					
AMATA	134,100	26,500	160,600	4,768,675	3.06%		657,300	4,923,650	5,580,950	0.49%					
AOT	208,200	1,581,700	1,789,900	110,176,875	6.65%		8,879,200	99,852,000	108,731,200	0.76%					
AP	218,800	4,200	223,000	1,936,165	3.36%		3,127,600	5,049,700	8,177,300	0.26%					
AS	-	-	-	-	0.00%		63,200	-	63,200	0.01%					
ASIAN	12,500	-	12,500	105,460	2.10%		2,200	55,100	57,300	0.01%					
ASK	2,000	-	2,000	21,410	0.71%		43,600	444,100	487,700	0.09%					
ASW	-	-	-	-	0.00%		50,000	-	50,000	0.01%					
AURA	8,100	400	8,500	124,610	0.82%		-	211,900	211,900	0.02%					
AWC	1,913,200	1,503,900	3,417,100	12,326,322	7.19%		45,420,200	141,004,800	186,425,000	1.58%					
BA	130,300	29,400	159,700	3,717,610	2.67%		806,100	1,264,104	2,070,204	0.18%					
BAFS	1,600	-	1,600	20,170	0.48%		64,800	980,575	1,045,375	0.16%					
BAM	171,500	20,800	192,300	1,308,210	2.46%		9,734,400	3,776,800	13,511,200	0.42%					
BANPU	2,049,600	527,700	2,577,300	14,838,230	6.10%		24,483,200	85,863,566	110,346,766	1.10%					
BAY	-	-	-	-	0.00%		24,000	46,130	70,130	0.00%					
BBGI	10,300	100	10,400	45,858	0.95%		295,800	326	296,126	0.02%					
BBK1	3,700	-	3,700	161,650	0.75%		-	28,400	28,400	0.01%					
BBL	47,800	32,900	80,700	12,045,800	4.61%		3,779,688	1,898,300	5,677,988	0.30%					
BCH	234,900	273,100	508,000	8,522,640	6.15%		12,463,400	16,085,600	28,549,000	1.14%					
BCP	119,100	244,200	363,300	11,197,775	4.25%		3,367,900	7,777,300	11,145,200	0.81%					
BCPG	23,100	4,700	27,800	158,460	1.89%		448,100	7,204,700	7,652,800	0.25%					
BDM5	1,198,000	316,200	1,514,200	38,233,550	2.53%		6,745,400	57,446,000	64,191,400	0.40%					
BEAUTY	-	-	-	-	0.00%		119,100	-	119,100	0.00%					
BEC	-	-	-	-	0.00%		181,900	2,397,009	2,578,909	0.13%					
BEM	168,300	131,800	300,100	2,235,745	1.69%		13,261,600	163,923,696	177,085,296	1.16%					
BGRIM	128,800	7,500	136,300	2,964,190	3.87%		11,986,800	18,740,000	30,726,800	1.18%					
BH	88,800	390,300	479,100	99,965,400	13.26%		1,801,200	6,208,500	8,009,700	1.01%					
BJC	168,300	-	168,300	4,004,660	3.93%		25,684,300	6,223,000	31,907,300	0.80%					
BLA	54,800	-	54,800	1,136,420	2.79%		280,500	2,469,396	2,749,896	0.16%					
BLAND	-	-	-	-	0.00%		977,200	1,376,000	2,353,200	0.01%					
BPP	2,200	5,700	7,900	92,740	5.67%		34,800	1,711,255	1,746,055	0.06%					
BRRI	-	-	-	-	0.00%		2,300	-	2,300	0.00%					
BSRC	300	30,100	30,400	228,000	6.22%		2,803,900	2,801,300	5,605,200	0.16%					
BTG	12,300	1,400	13,700	269,400	3.16%		488,500	1,099,600	1,588,100	0.08%					
BTS	1,616,800	2,430,100	4,046,900	22,506,945	5.52%		16,433,400	153,591,521	170,024,921	1.06%					
BYD	362,100	-	362,100	348,218	0.68%		4,246,800	1,190,400	5,437,200	0.10%					
CBG	146,600	15,200	161,800	12,265,175	2.32%		1,248,830	5,292,100	7,040,930	0.70%					
CCET	218,000	317,700	535,700	4,589,680	0.55%		9,112,200	1,702,700	10,814,900	0.10%					
CENTEL	30,400	4,200	34,600	1,289,725	2.22%		2,161,100	3,534,800	5,695,900	0.42%					
CHG	588,900	160,500	749,400	2,008,038	4.52%		21,859,600	30,441,590	52,301,190	0.48%					
CHINA	-	-	-	-	0.00%		246,600	-	246,600	0.06%					
CK	76,800	20,400	97,200	1,870,640	0.98%		2,912,000	4,254,700	7,166,700	0.42%					
CKP	32,100	-	32,100	107,624	0.76%		678,700	8,999,000	9,677,700	0.12%					
CN01	-	-	-	-	0.00%		602,899	-	602,899	0.12%					
CNTECH01	-	-	-	-	0.00%		434,028	-	434,028	0.09%					
COCCO	-	-	-	-	0.00%		5,000	-	5,000	0.00%					
COM7	127,200	21,700	148,900	4,024,950	4.07%		5,647,000	9,683,900	15,330,900	0.64%					
CPALL	1,045,100	527,900	1,573,000	97,753,025	6.60%		1,833,600	50,287,153	52,120,753	0.58%					
CPAAT	38,100	189,900	228,000	7,928,325	6.22%		457,000	5,902,479	6,359,479	0.06%					
CPF	478,900	177,100	656,000	15,682,090	3.86%		2,360,800	31,286,200	33,647,000	0.40%					
CPN	147,800	73,300	221,100	13,280,190	5.54%		2,575,800	10,202,147	12,777,947	0.28%					
CRC	113,500	279,500	393,000	13,430,975	4.53%		3,279,600	38,240,576	41,520,176	0.69%					
CV	-	-	-	-	0.00%		1,023,100	-	1,023,100	0.06%					
DCC	195,600	113,500	309,100	575,058	19.84%		1,692,200	10,891,500	12,583,700	0.14%					
DELTA	23,000	269,500	292,500	43,745,000	2.63%		5,711,600	32,037,500	37,749,100	0.30%					
DEMCO	-	-	-	-	0.00%		1,105,900	-	1,105,900	0.15%					
DITTO	1,000	18,000	19,000	309,650	1.44%		23,000	1,463,244	1,486,244	0.21%					
DMT	-	-	-	-	0.00%		14,200	157,200	171,400	0.01%					
DOHOME	65,500	31,200	96,700	976,670	4.29%		7,439,700	10,345,661	17,785,361	0.55%					
E1VFN3001	-	-	-	-	0.00%		1,000,000	-	1,000,000	0.14%					
EA	27,000	3,979,100	4,006,100	23,819,830	2.27%		7,788,900	53,968,300	61,757,200	1.66%					
EASTW	-	-	-	-	0.00%		51,400	6,800	58,200	0.00%					
EGATIF	-	-	-	-	0.00%		10,500	-	10,500	0.00%					
EGCO	6,600	200	6,800	816,400	1.14%		215,800	2,215,200	2,431,000	0.46%					
EKH	-	-	-	-	0.00%		-	24,100	24,100	0.00%					
EP	-	-	-	-	0.00%		8,500	-	8,500	0.00%					
EPG	94,800	-	94,800	396,934	1.60%		197,500	5,133,500	5,331,000	0.19%					
ERW	205,800	15,800	221,600	873,010	0.63%		9,694,900	1,057,102	10,752,002	0.22%					
ETC	32,800	-	32,800	66,260	1.89%		33,100	-	33,100	0.00%					
FORTH	12,500	-	12,500	136,470	1.58%		85,800	710,000	795,800	0.09%					
FSMART	-	-	-	-	0.00%		400,700	400,700	400,700	0.05%					
FUEVFN001	-	-	-	-	0.00%		1,000,000	-	1,000,000	0.20%					
GFPT	28,300	2,700	31,000	331,700	2.96%		2,960	3,349,565	3,352,465	0.28%					
GLOBAL	115,400	110,200	225,600	3,614,050	4.86%		12,051,600	24,300,081	36,351,681	0.70%					
GPSC	229,800	56,300	286,100	12,599,025	5.60%		3,567,900	9,197,720	12,765,620	0.45%					
GREEN	-	-	-	-	0.00%		46,000	-	46,000	0.01%					
GULF	955,100	774,800	1,729,900	105,796,800	10.27%		7,431,400	55,414,900	62,846,300	0.54%					
JUNKUL	400,400	-	400,400	931,774	4.41%		443,400	17,934,826	18,378,226	0.21%					
HANA	67,100	134,000	201,100	5,033,450	3.03%		10,005,100	17,764,505	27,769,605	3.14%					
HK01	10	-	10	175	0.04%		215,220	-	215,220	0.04%					
HKCE01	-	-	-	-	0.00%		101,394	-	101,394	0.02%					
HMPRO	505,800	928,800	1,434,600	13,761,280	8.82%		7,095,700	120,851,600	127,947,300	0.97%					
HUMAN	1,000	-	1,000	9,050	0.21%		14,400	-	14,400	0.00%					
ICHI	79,500	357,300	436,800	6,377,280	7.88%		2,801,000	7,141,729	9,942,729	0.76%					
ILM	900	-	900	15,210	0.46%		-	267,800	267,800	0.05%					
INTUCH	173,500	10,200	183,700	17,755,775	1.55%		914,400	10,392,900	11,307,300	0.35%					
IRPC	1,568,300	1,143,200	2,711,500	3,747,954	16.99%		60,734,700	176,497,900	237,232,600	1.16%					
ITC	197,800	-	197,800	4,094,280	4.97%		1,167,100	3,033,000	4,200,100	0.14%					
ITD	-	-	-	-	0.00%		999,300	-	999,300	0.08%					
IVL	593,900	-	593,900	14,856,480	4.13%		5,638,600	21,258,300	26,896,900	0.48%					
JAS	546,600	140,600	687,200	1,580,560	1.27%		5,328,557	67,347,142	72,675,699	0.85%					
JMART	127,000	-	127,000	1,768,340	2.86%		2,861,500	2,947,539	5,809,039	0.39%					
JMT	322,900	16,100	339,000	6,463,820	2.50%		5,350,300	6,456,942	11,807,242	0.81%					
JTS	3,400	2,600	6,000	388,400	1.75%		453,000	1,330,800	2,383,800	0.34%					
KAMART	50,900	5,900	56,800	647,520	5.71%		1,581,467	1,492,050	3,073,517	0.24%					
KBANK	127,000	953,500	1,080,500	162,531,300	19.39%		1,352,000	17,124,100	18,476,100	0.78%					
KCE	164,100	32,600	196,700	4,917,525	2.76%		11,870,000	16,258,300	28,128,300	2.38%					

SHORT SELL

ธุรกรรมขายชอร์ต

(ต่อ) ข้อมูลการขายชอร์ตและข้อมูลการขายชอร์ตที่ยังไม่ได้ซื้อคืน ณ วันที่ 2 ธันวาคม 2567

หลักทรัพย์	ปริมาณการขายชอร์ต (หุ้น)			มูลค่า		% ปริมาณการขายชอร์ต		ปริมาณการขายชอร์ตที่ยังไม่ได้ซื้อคืน ณ สิ้นวัน (หุ้น)			ปริมาณการขายชอร์ต	
	Local	NVDR	ทั้งหมด	การขายชอร์ต (บาท)	แบบ Auto Matching	เทียบกับปริมาณการซื้อขาย	Local	NVDR	ทั้งหมด	ที่ยังไม่ได้ซื้อคืนของหลักทรัพย์		
										ทั้งหมด/จำนวนหุ้นชำระแล้ว (%)		
MC	-	6,200	6,200	66,960	0.53%		144,000	402,000	546,000	0.07%		
MDX	-	-	-	-	0.00%		45,000	-	45,000	0.01%		
MEB	1,800	-	1,800	49,475	0.80%		17,500	-	17,500	0.01%		
MEGA	19,100	-	19,100	667,425	3.05%		640,400	2,392,902	3,033,302	0.35%		
MGC	-	-	-	-	0.00%		-	-	373,500	0.03%		
MINT	99,000	3,600	102,600	2,770,500	2.01%		2,306,900	55,816,432	58,123,332	1.03%		
MOSHI	-	2,800	2,800	130,900	1.69%		240,000	170,700	410,700	0.12%		
MTC	121,700	-	121,700	6,008,525	5.64%		8,786,400	14,157,200	22,943,600	1.08%		
NDX01	-	-	-	-	0.00%		535,830	-	535,830	0.04%		
NER	36,100	-	36,100	176,886	0.84%		368,900	653,200	1,022,100	0.06%		
NEX	202,600	-	202,600	161,668	0.76%		167,200	529,000	696,200	0.03%		
NSL	300	-	300	9,525	0.08%		-	-	-	0.00%		
ONEE	62,400	-	62,400	243,852	0.67%		799,500	3,412,400	4,211,900	0.18%		
OR	199,900	363,500	563,400	7,984,970	5.20%		17,049,700	40,276,700	57,326,400	0.48%		
ORI	84,000	52,300	136,300	561,212	4.63%		1,736,400	12,702,150	14,438,550	0.58%		
OSP	483,400	335,400	818,800	17,686,080	21.04%		7,717,100	24,626,400	32,343,500	1.08%		
PIN	-	-	-	-	0.00%		-	44,700	44,700	0.00%		
PLANB	8,400	-	8,400	61,320	0.41%		1,186,800	2,756,364	3,943,164	0.09%		
PLAT	-	-	-	-	0.00%		-	34,600	34,600	0.00%		
PR9	4,300	-	4,300	111,800	0.58%		600	-	600	0.00%		
PRM	317,100	185,100	502,200	4,293,380	2.27%		1,745,900	10,039,200	11,785,100	0.47%		
PSH	6,100	-	6,100	60,505	1.09%		37,600	1,540,767	1,578,367	0.07%		
PSL	94,300	52,100	146,400	1,093,645	2.48%		1,915,300	7,912,900	9,828,200	0.63%		
PTG	89,600	2,600	92,200	786,625	3.45%		4,500	9,450	13,950	0.57%		
PTL	-	-	-	-	0.00%		-	104,600	104,600	0.01%		
PTT	1,198,900	2,679,700	3,878,600	125,084,850	15.58%		8,598,900	69,781,300	78,380,200	0.27%		
PTTTP	45,100	514,600	559,700	70,460,250	9.40%		851,300	34,650,300	35,501,600	0.89%		
PTTGC	550,900	1,339,700	1,890,600	47,060,520	10.54%		5,563,800	50,238,600	55,802,400	1.24%		
QH	79,300	29,200	108,500	188,100	1.58%		8,118,100	47,459,699	55,577,799	0.52%		
RAM	-	-	-	-	0.00%		-	32,000	32,000	0.00%		
RATCH	106,000	1,400	107,400	3,353,725	3.88%		845,400	9,767,200	10,612,600	0.49%		
RBF	450,100	20,400	470,500	3,149,710	3.50%		2,954,600	4,457,900	7,412,500	0.37%		
RCL	41,200	51,800	93,000	2,613,825	5.30%		39,400	4,062,900	4,102,300	0.49%		
RJH	-	-	-	-	0.00%		-	68,499	68,499	0.02%		
ROJNA	115,000	-	115,000	734,115	5.37%		251,400	353,800	605,200	0.03%		
RPC	-	-	-	-	0.00%		66,000	-	66,000	0.01%		
R	43,500	-	43,500	247,615	3.31%		4,364,900	302,356	4,667,256	0.21%		
S	-	-	-	-	0.00%		321,300	67,800	389,100	0.01%		
SABINA	2,700	-	2,700	57,150	0.75%		53,200	169,800	223,000	0.06%		
SABUY	-	-	-	-	0.00%		114,400	731,500	845,900	0.03%		
SAFE	-	-	-	-	0.00%		-	24,400	24,400	0.01%		
SAK	-	-	-	-	0.00%		132,000	-	132,000	0.01%		
SAMART	43,300	-	43,300	311,965	3.11%		301,100	454,600	755,700	0.08%		
SAPPE	15,600	44,400	60,000	4,733,550	2.36%		818,100	2,011,500	2,829,600	0.92%		
SAT	8,100	-	8,100	88,290	1.61%		113,900	786,200	900,100	0.21%		
SAWAD	15,300	39,100	54,400	2,206,800	4.58%		2,701,570	8,606,444	11,308,014	0.75%		
SC	54,300	54,100	108,400	313,010	6.26%		3,000,600	3,281,268	6,281,868	0.15%		
SCB	62,600	36,600	99,200	11,408,000	1.91%		4,390,500	7,156,000	11,546,500	0.34%		
SCC	146,600	500,400	647,000	117,437,200	10.66%		2,119,091	11,079,950	13,199,041	1.10%		
SCCC	300	-	300	48,750	1.91%		19,000	147,435	166,435	0.06%		
SCGP	76,100	3,800	79,900	1,703,960	0.51%		8,222,100	13,834,058	22,056,158	0.51%		
SCN	-	-	-	-	0.00%		218,500	-	218,500	0.02%		
SGP	-	-	-	-	0.00%		16,000	2,700	18,700	0.00%		
SHR	339,800	-	339,800	792,606	1.69%		601,900	-	601,900	0.02%		
SINGER	51,100	15,200	66,300	593,275	1.36%		285,800	258,653	544,453	0.07%		
SIRI	515,500	421,200	936,700	1,704,876	2.11%		16,327,900	66,362,100	82,690,000	0.48%		
SIS	23,800	-	23,800	130,100	1.30%		14,100	-	14,100	0.00%		
SISB	-	62,300	62,300	1,954,675	20.44%		397,300	3,079,300	3,476,600	0.37%		
SJWD	-	-	-	-	0.00%		313,000	220,380	533,380	0.03%		
SKY	26,300	-	26,300	629,550	3.32%		596,900	80,115	677,015	0.09%		
SNMP	12,200	-	12,200	146,400	1.11%		1,169,800	533,900	1,703,700	0.18%		
SP50001	-	-	-	-	0.00%		525,497	-	525,497	0.11%		
SPA	60,500	-	60,500	449,460	1.84%		2,200	161,050	163,250	0.01%		
SPALI	76,400	9,100	85,500	1,626,050	3.81%		2,124,500	7,124,909	9,249,409	0.47%		
SPCCG	-	-	-	-	0.00%		43,300	224,300	267,600	0.03%		
SPRC	234,000	241,300	475,300	3,244,985	5.25%		5,780,500	63,236,483	69,016,983	1.59%		
SSP	-	-	-	-	0.00%		-	40,700	40,700	0.04%		
STA	23,700	91,400	115,100	2,145,740	1.55%		4,398,200	11,207,175	15,605,375	1.02%		
STAR5001	-	-	-	-	0.00%		415,117	12,300	427,417	0.02%		
STECOM	2,000	40,100	42,100	336,650	2.53%		102,000	1,010,600	1,112,600	0.07%		
STGT	123,600	43,000	166,600	1,837,050	2.32%		2,535,300	1,081,249	3,616,549	0.13%		
STPI	5,700	-	5,700	19,638	1.61%		121,500	26,100	147,600	0.01%		
SUPER	282,200	-	282,200	76,194	3.66%		6,193,600	38,020,600	44,214,200	0.16%		
SUPEREIF	1,700	-	1,700	11,050	1.66%		1,700	-	1,700	0.00%		
SUSCO	5,400	-	5,400	16,308	0.51%		208,700	1,650,500	1,859,200	0.19%		
TAE	-	-	-	-	0.00%		13,600	-	13,600	0.00%		
TASCO	101,500	45,300	146,800	2,912,360	0.92%		923,600	2,156,000	3,079,600	0.20%		
TCAP	75,200	9,800	85,000	4,188,050	4.79%		763,800	5,256,928	6,020,728	0.57%		
TFG	29,800	-	29,800	110,858	0.85%		84,900	2,960,600	3,045,500	0.05%		
THANI	28,000	-	28,000	48,160	1.80%		567,400	28,990,885	29,558,285	0.47%		
THCOM	72,700	-	72,700	945,150	1.61%		1,446,300	1,776,100	3,222,400	0.29%		
THG	-	34,500	34,500	568,840	1.46%		16,700	2,782,101	2,798,801	0.33%		
TIDLOR	64,500	290,300	354,800	6,310,880	5.08%		6,531,291	11,068,697	17,599,988	0.60%		
TIPH	300	6,900	7,200	162,670	6.62%		1,587,600	1,587,600	1,730,000	0.23%		
TISCO	20,300	2,700	23,000	2,219,500	1.39%		11,193,300	2,898,400	14,091,700	1.76%		
TKC	-	-	-	-	0.00%		-	6,400	6,400	0.00%		
TKN	22,100	37,000	59,100	480,505	0.94%		487,900	7,018,000	7,505,900	0.54%		
TLI	55,200	206,800	262,000	2,895,480	1.94%		4,152,300	5,759,200	9,911,500	0.09%		
TLA	20,500	1,000	21,500	599,180	1.46%		1,137,100	855,100	1,992,200	0.10%		
TOP	136,900	259,200	396,100	14,899,800	7.50%		10,830,600	37,601,846	48,432,446	2.17%		
TPJPL	-	-	-	-	0.00%		974,400	14,713,300	15,687,700	0.08%		
TPIPP	200	200	400	1,194	0.03%		154,600	3,396,798	3,551,398	0.04%		
TQM	7,200	-	7,200	177,720	1.85%		112,400	904,398	1,016,798	0.17%		
TRP	-	-	-	-	0.00%		-	29,800	29,800	0.01%		
TRUE	3,016,500	755,500	3,772,000	43,205,050	5.06%		10,911,700	7,118,264	18,029,964	0.05%		
TTA	455,600	76,000	531,600	3,217,440	1.25%		2,248,500	3,445,500	5,694,000	0.31%		
TTB	2,313,200	1,177,900	3,491,100	6,176,042	3.13%		166,913,500	244,336,100	411,249,600	0.42%		
TTCL	-	-	-	-	0.00%		51,200	1,900	53,100	0.01%		
TTW	26,100	15,200	41,300	370,940	3.21%		179,400	3,975,000	4,154,400	0.10%		
TU	956,800	122,300	1,079,100	14,731,730	9.46%		5,560,100	20,734,300	26,294,400	0.59%		
TVO	8,800	5,000	13,800	315,500	2.80%		48,400	574,100	622,500	0.07%		
UBE	-	-	-	-	0.00%		284,300	-	284,300	0.01%		
UNIQ	-	-	-	-	0.00%		13,600	-	13,600	0.00%		
UTP	-	-	-	-	0.00%		-	200	200	0.00%		
VGI	213,300	569,300	782,600	2,177,600	0.92%		25,991,500	32,725,120	58,716,620	0.30%		
VNG	-	-	-	-	0.00%		6,100	-	6,100	0.00%		
WHA	1,663,400	549,000	2,212,400	12,579,770	6.94%							

รายงานการเปลี่ยนแปลงการถือหลักทรัพย์และสัญญาซื้อขายล่วงหน้าของผู้บริหาร (แบบ 59) ประจำวันที่ 2 ธันวาคม 2567

ชื่อบริษัท	วิธีการได้มา/จำหน่าย	ชื่อผู้บริหาร	ประเภทหลักทรัพย์	วันที่ได้มา/จำหน่าย	จำนวน	ราคา
ALT	รับโอน	นาง ปริญญาภรณ์ ตั้งเผาศึกดิ์	หุ้นสามัญ	28/11/2567	1,297,000	1.20
ALT	รับโอน	นางสาว ปริญญาพรณ ภูวกุล	หุ้นสามัญ	28/11/2567	1,297,000	1.20
AMR	ซื้อ	นาย ณัฐชัย ศิริโก	หุ้นสามัญ	28/11/2567	10,000	0.97
APCO	ซื้อ	นาง อรุณี วิริยะจิตรา	หุ้นสามัญ	29/11/2567	175,000	5.00
APCO	ซื้อ	นาย พิเชษฐ์ วิริยะจิตรา	หุ้นสามัญ	29/11/2567	175,000	5.00
AQUA	ซื้อ	นาย ฉาย นวนาค	หุ้นสามัญ	27/11/2567	912,200	0.33
BIS	ซื้อ	นาย สุชาติ วรุดาภกร	หุ้นสามัญ	29/11/2567	30,500	3.25
DITTO	ขาย	นางสาว กรกานต์ รัตนกมลพร	ใบสำคัญแสดงสิทธิ์	29/11/2567	106,700	0.49
GABLE	ขาย	นาย ประภัสสร เอื้อวัฒนสกุล	หุ้นสามัญ	29/11/2567	200,000	3.05
GFC	โอน	นางสาว ภาสิรี อรรถนศรีกุล	หุ้นสามัญ	27/11/2567	1,400,000	-
HUMAN	ขาย	นาย กอรรตอน เอ็นส์	หุ้นสามัญ	26/11/2567	100,000	9.16
HUMAN	ขาย	นาย กอรรตอน เอ็นส์	หุ้นสามัญ	27/11/2567	15,000	9.10
HUMAN	ขาย	นาย กอรรตอน เอ็นส์	หุ้นสามัญ	28/11/2567	6,800	9.10
JR	ซื้อ	นาย สิริพันธ์ วิวัฒน์เจษฎาภูมิ	หุ้นสามัญ	29/11/2567	101,000	2.88
JR	ซื้อ	นาย สิริพันธ์ วิวัฒน์เจษฎาภูมิ	หุ้นสามัญ	29/11/2567	3,200	2.98
KCG	ซื้อ	นาย ทองธรรม เพียรพัฒนาวิทย์	หุ้นสามัญ	29/11/2567	4,200	8.55
LPH	ซื้อ	นาย อังกร ฉันทนาวานิช	หุ้นสามัญ	29/11/2567	5,000	4.27
MBK	ซื้อ	นาย สมพล ศรีภนารอด	หุ้นสามัญ	29/11/2567	10,000	18.90
MEDEZE	ซื้อ	นางสาว ดนิตา พิทักษ์เนติกุล	หุ้นสามัญ	29/11/2567	25,500	7.85
MTW	ซื้อ	นาย กฤตเมธ ตั้งพิชญ์โพธิ์วัฒน์	หุ้นสามัญ	28/11/2567	269,000	1.22
MTW	ซื้อ	นาย กฤตเมธ ตั้งพิชญ์โพธิ์วัฒน์	หุ้นสามัญ	28/11/2567	149,800	1.19
MVP	ซื้อ	นางสาว ประพิมพ์พรณ เลิศสิริสิน	หุ้นสามัญ	29/11/2567	50,000	0.71
NEO	ซื้อ	นาย วีรพันธ์ พูลเกษ	หุ้นสามัญ	29/11/2567	20,000	34.36
PCC	ซื้อ	นาย กิตติ สัมฤทธิ์	หุ้นสามัญ	29/11/2567	4,100	2.82
PEACE	ซื้อ	นางสาว พิรชา ศิริโสภณา	หุ้นสามัญ	28/11/2567	2,000	2.60
PEACE	ซื้อ	นางสาว พิรชา ศิริโสภณา	หุ้นสามัญ	29/11/2567	10,000	2.58
PHG	ซื้อ	นาง ดวงใจ ตระกูลช่าง	หุ้นสามัญ	29/11/2567	253,300	15.41
PLT	ซื้อ	นางสาว ฤตอร แสงบุญเกิด	หุ้นสามัญ	29/11/2567	80,000	0.76
PMC	ซื้อ	นาย เอก สุวัฒน์พิมพ์	หุ้นสามัญ	27/11/2567	50,000	1.10
PMC	ซื้อ	นาย เอก สุวัฒน์พิมพ์	หุ้นสามัญ	28/11/2567	50,000	1.10
RS	ซื้อ	นาย สุรชัย เขษรไชติศักดิ์	สัญญาซื้อขาย	26/11/2567	876	5.65
RS	ซื้อ	นาย สุรชัย เขษรไชติศักดิ์	สัญญาซื้อขาย	26/11/2567	876	5.65
RS	ซื้อ	นาย สุรชัย เขษรไชติศักดิ์	สัญญาซื้อขาย	27/11/2567	968	5.64
RS	ซื้อ	นาย สุรชัย เขษรไชติศักดิ์	สัญญาซื้อขาย	27/11/2567	986	5.64
RS	ซื้อ	นาย สุรชัย เขษรไชติศักดิ์	สัญญาซื้อขาย	28/11/2567	171	5.64
RS	ซื้อ	นาย สุรชัย เขษรไชติศักดิ์	สัญญาซื้อขาย	28/11/2567	171	5.64
RS	ซื้อ	นาย สุรชัย เขษรไชติศักดิ์	สัญญาซื้อขาย	28/11/2567	171	5.64
SABINA	ซื้อ	นางสาว วชิรวรรณ แยมศรี	หุ้นสามัญ	29/11/2567	21,000	21.05
SAF	ซื้อ	นาย พิเศษ อริยเดชาวัฒน์	หุ้นสามัญ	21/11/2567	36,900	0.51
SAF	ซื้อ	นาย พิเศษ อริยเดชาวัฒน์	หุ้นสามัญ	25/11/2567	34,000	0.50
SAF	ซื้อ	นาย พิเศษ อริยเดชาวัฒน์	หุ้นสามัญ	29/11/2567	347,000	0.54
SCP	รับโอน	นาย กัมปนาท เพ็ชรวรรณ	หุ้นสามัญ	2/12/2567	2,000,800	-
SKR	ขาย	นาย เสณีย์ กระจางศรี	หุ้นสามัญ	29/11/2567	15,000	9.17
SPALI	ซื้อ	นาง อัจฉรา ตังมดีธรรม	หุ้นสามัญ	28/11/2567	134,300	18.97
SPALI	ซื้อ	นาง อัจฉรา ตังมดีธรรม	หุ้นสามัญ	29/11/2567	50,000	19.00
SPALI	ซื้อ	นาย ประทีป ตังมดีธรรม	หุ้นสามัญ	28/11/2567	134,300	18.97
SPALI	ซื้อ	นาย ประทีป ตังมดีธรรม	หุ้นสามัญ	29/11/2567	50,000	19.00
TACC	ขาย	นาย ชัชวีร์ วัฒนสุข	หุ้นสามัญ	15/11/2567	200,000	4.70
TACC	ขาย	นาย ชัชวีร์ วัฒนสุข	หุ้นสามัญ	19/11/2567	200,000	4.75
TACC	ขาย	นาย ชัชวีร์ วัฒนสุข	หุ้นสามัญ	25/11/2567	500,000	4.62
TACC	ขาย	นาย ชัชวีร์ วัฒนสุข	หุ้นสามัญ	27/11/2567	400,000	4.62
TM	ซื้อ	นาง สุนทร จรรโลงบุตร	หุ้นสามัญ	29/11/2567	200,000	1.18
TVO	ขาย	นาย คุณา วิทยฐานกรณ์	หุ้นสามัญ	28/11/2567	30,800	23.00
UAC	ซื้อ	นาย กิตติ ชิวะเกตุ	หุ้นสามัญ	29/11/2567	9,100	3.08
UTP	ซื้อ	นาย กัจจกร ชินชูจิตต์	หุ้นสามัญ	22/11/2567	27,200	8.60
UTP	ซื้อ	นาย กัจจกร ชินชูจิตต์	หุ้นสามัญ	28/11/2567	43,000	8.00
UTP	ซื้อ	นาย วิชระ ชินเศรษฐวงศ์	หุ้นสามัญ	29/11/2567	98,900	7.99
UTP	ซื้อ	นาย วิชระ ชินเศรษฐวงศ์	หุ้นสามัญ	29/11/2567	98,900	7.99
WIJK	ซื้อ	นาง สุมล อ่องจรี	หุ้นสามัญ	28/11/2567	120,500	1.12
WIJK	ซื้อ	นาง สุมล อ่องจรี	หุ้นสามัญ	29/11/2567	225,500	1.12

ที่มา: sec.or.th

รายงานการได้มา/จำหน่ายหลักทรัพย์ของกิจการ (แบบ 246-2) ประจำวันที่ 2 ธันวาคม 2567

หลักทรัพย์	ชื่อผู้ได้มา/จำหน่าย	วิธีการ	ประเภทหลักทรัพย์ 1	% ก่อน ได้มา/ ใหม่	% ได้มา/ จำหน่าย	% หลัง ได้มา/ จำหน่าย	วันที่ได้มา/ จำหน่าย	% ก่อน ได้มา/ จำหน่าย (กลุ่ม)2	% ได้มา/ จำหน่าย (กลุ่ม)2	% หลัง ได้มา/ จำหน่าย (กลุ่ม)2	หมายเหตุ3
MK	นางสาว รัชพรณ จารุทวี	ได้มา	หุ้น	3.1562	17.7642	20.9204	29/11/2567	6.8193	17.7642	24.5836	
TNTY	บริษัท ธนา พาวเวอร์ โฮลดิ้ง จำกัด	ได้มา	หุ้น	3.9600	4.6610	8.6210	27/11/2567	3.9600	4.6610	8.6210	
1.	หุ้น หมายถึง หุ้นสามัญหรือหุ้นบุริมสิทธิ หรือใบแสดงสิทธิในผลประโยชน์ที่เกิดจากหลักทรัพย์อ้างอิงไทย (DR)										
2.	หลักทรัพย์แปลงสภาพ หมายถึง ใบสำคัญแสดงสิทธิที่จะซื้อหุ้นสามัญ หุ้นกู้แปลงสภาพ หรือหลักทรัพย์อื่นที่อาจแปลงสภาพได้ กรณีที่มีการรายงานเป็นกลุ่ม ชื่อผู้ได้มา/จำหน่าย จะแสดงข้อมูลของบุคคลในกลุ่มที่มีการเปลี่ยนแปลง ส่วน %การได้มา/จำหน่าย และ %หุ้นการได้มา/จำหน่าย จะแสดงต่อเฉพาะกลุ่ม และบุคคลตามมาตรา 258 (เขียนตามบุคคลมาตรา 258)										
3.	ข้อมูลเบื้องต้น หมายถึง ข้อมูลในครั้นต้น และ/หรือ อยู่ระหว่างการสอบทาน										
	ฉบับแก้ไข หมายถึง ผู้รายงานยื่นเอกสารชุดใหม่ เพื่อแก้ไขจุดเดิม										
	chain principle หมายถึง การได้มา/จำหน่ายโดยอ้อม และเป็นการได้มา/จำหน่ายที่กระทำให้ผู้ได้มา/จำหน่ายต้องทำคำเสนอซื้อหลักทรัพย์ทั้งหมดของกิจการ										

ที่มา: sec.or.th

TURNOVER LIST



3 ธันวาคม 2567

TURNOVER LIST & TRADING ALERT

หลักทรัพย์ที่เข้าข่ายมาตรการจำกัดการซื้อขาย

สิ้นสุด	หลักทรัพย์	ระดับ 1		ระดับ 2		ระดับ 3	
		วันเริ่มต้น	วันสิ้นสุด	วันเริ่มต้น	วันสิ้นสุด	วันเริ่มต้น	วันสิ้นสุด
29 พ.ย. 67	LTS	2 ธ.ค. 67	20 ธ.ค. 67				
26 พ.ย. 67	MONO	27 พ.ย. 67	17 ธ.ค. 67				
22 พ.ย. 67	PROEN	25 พ.ย. 67	13 ธ.ค. 67				
22 พ.ย. 67	PROEN-W2	25 พ.ย. 67	13 ธ.ค. 67				
20 พ.ย. 67	DELTA	21 พ.ย. 67	11 ธ.ค. 67				

หมายเหตุ

เมื่อหุ้นสามัญเข้ามาตรการให้หลักทรัพย์อื่นของบจ. และหลักทรัพย์ที่มีการอ้างอิงหลักทรัพย์ของบจ. เข้ามาตรการจำกัดการซื้อขายด้วย (ยกเว้น DW) โดย

1. Cash Balance: สมาชิกต้องดำเนินการให้ลูกค้าซื้อหลักทรัพย์ด้วยบัญชี **Cash Balance** เท่านั้น โดยลูกค้าต้องวางเงินสดไว้ล่วงหน้ากับสมาชิกเต็มจำนวนก่อนซื้อหลักทรัพย์

2. ห้ามคำนวณวงเงินซื้อขาย: ห้ามสมาชิกใช้หลักทรัพย์เป็นหลักประกันในการคำนวณเป็นวงเงินซื้อขายหลักทรัพย์ (ในทุกประเภทบัญชี)

3. ห้าม Net Settlement: ห้ามสมาชิกหักกลบลราคาราค่าซื้อกับราคาค่าขายหลักทรัพย์เดียวกันในวันเดียวกัน (ซื้อและขายหลักทรัพย์เดียวกันในวันเดียวกัน ค่าขายคืนเป็นวงเงินในวันทำการถัดไป)

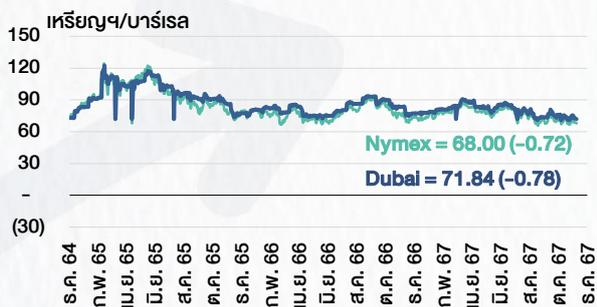
ทั้งนี้ มาตรการจำกัดการซื้อขาย มีปัจจัยที่ใช้ในการพิจารณา คือ อัตราหมุนเวียนการซื้อขาย (**Turnover ratio**) มูลค่าการซื้อขาย และราคาซื้อขาย ที่ไม่สอดคล้องกับปัจจัยพื้นฐาน เช่น **P/E Ratio** เป็นต้น

ที่มา: set.or.th

CYCLICAL WATCH

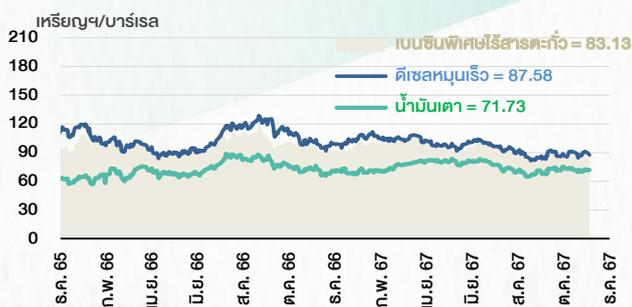
🕒 3 ธันวาคม 2567

ราคาน้ำมันดิบ



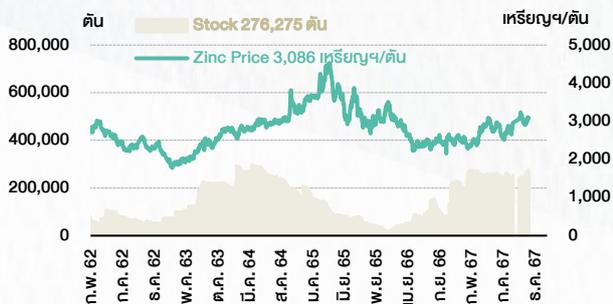
ที่มา : TQ professional

ราคาขายปลีกน้ำมันสำเร็จรูปตลาดสิงคโปร์



ที่มา : TOP

ราคาสังกะสี



ที่มา : lme.co.uk

ดัชนีค่าระวาง BDI



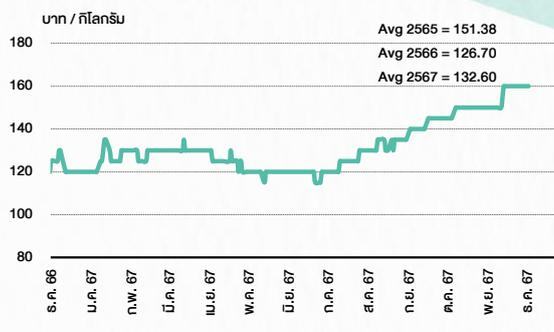
ที่มา : TQ professional

ราคาก๊าซหุงต้ม



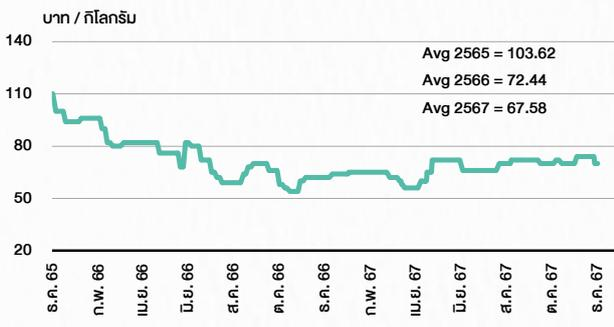
ที่มา : BANPU

ราคาถั่วเหลือง 61-70 ตัน/กก.



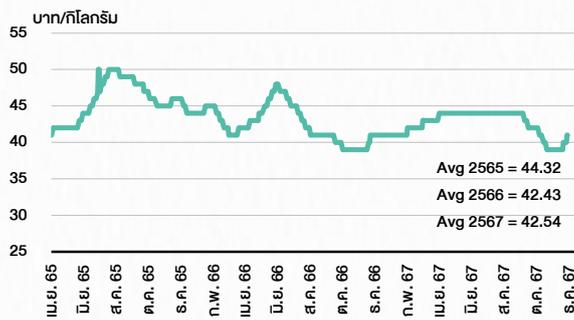
ที่มา : สำนักงานเศรษฐกิจการเกษตร

ราคาหมู



ที่มา : สำนักงานเศรษฐกิจการเกษตร

ราคาไก่เป็น



ที่มา : สำนักงานเศรษฐกิจการเกษตร

STOCK CALENDAR



3 ธันวาคม 2567

December 2024						
Monday	Tuesday	Wednesday	Thursday	Friday		
<p>Last trading day</p> <p>APURE-W3</p> <p>JMT-W4</p> <p>XD</p> <p>LVMH01 @tba</p> <p>NIKE80X @tba</p> <p>New shares trading</p> <p>INET 93,265,800 shrs (w)</p> <p>PRG 1,343,674 shrs (w)</p>	<p>Last trading day</p> <p>GIFT-W2</p> <p>MHI (swap to MIII)</p> <p>META-W7</p> <p>TMI-W2</p> <p>TVDH-W4</p> <p>XD</p> <p>MJLF @B0.145</p> <p>TNH @B0.60</p> <p>XE</p> <p>APURE-W3 1.03948:1w @B6.734 (final, "SP")</p> <p>JMT-W4 1.00267:1w @B89.75998 (final, "SP")</p> <p>XN</p> <p>CTARAF @B0.134</p> <p>New shares trading</p> <p>B52 146,931,722 shrs (x)</p> <p>MK 333,002,773 shrs (ppo)</p>	<p>XD</p> <p>AOT @B0.79</p> <p>XE</p> <p>GIFT-W2 1:1w @B1.60 (final, "SP")</p> <p>META-W7 1:1w @B0.36 (final, "SP")</p> <p>TMI-W2 1:1w @B1.00 (final, "SP")</p> <p>TVDH-W4 1:1w @B0.40 (final, "SP")</p> <p>XW</p> <p>B52 2.0533534129:1w</p>	<p>PUBLIC HOLIDAY (H.M. King Bhumibol Adulyadej The Great's Birthday / National Day / Father's Day)</p>	<p>XD</p> <p>BKNG80X @tba</p> <p>HPF @B0.133</p> <p>M-STOR @B0.110</p> <p>MNIT @B0.03</p> <p>MNIT2 @B0.075</p> <p>MNRF @B0.03</p> <p>NVDA80X @tba</p> <p>PEP80X @tba</p> <p>XW</p> <p>PEER 11 existing: 1PEER-W2</p> <p>Conversion</p> <p>A5-W3 1:1w @B8.30 (final)</p> <p>AKS-W5 1.07:1w @B0.026 (final)</p> <p>DEMCO-W7 1:1w @B3.50 (final)</p>	6	
<p>XD</p> <p>GOOG80X @tba</p> <p>LHSC @B0.15</p>	<p>PUBLIC HOLIDAY (Constitution Day)</p>	<p>XD</p> <p>FTREIT @B0.187</p> <p>GVREIT @B0.1998</p> <p>XR</p> <p>TTA 2:1n @B6.50</p>	<p>Last trading day</p> <p>3K-BAT</p> <p>XD</p> <p>ABFTH @B20.00</p> <p>RJH @B0.20</p> <p>TFIF @B0.1192</p> <p>UV @B0.09</p> <p>XW</p> <p>NDR 2 existing: 1NDR-W3</p> <p>Conversion</p> <p>NER-W2 1:1w @B5.50</p>	<p>Delist</p> <p>3K-BAT</p> <p>XR</p> <p>EA 1:1n @B2.00</p> <p>XW</p> <p>EA 3 existing: 1EA-W1</p> <p>Conversion</p> <p>B-W6 1:1w @B0.30</p> <p>CEN-W5 1:1w @B2.14</p> <p>IIG-W1 1:1w @B32.00</p> <p>MILL-W7 1:1w @B0.40 (final)</p> <p>NATION-W4 1:1w @B0.25</p> <p>PACO-W1 1:1w @B3.00</p> <p>PPPM-W6 1:1w @B0.22</p>	13	
<p>XW</p> <p>TGE 20 existing: 1TGE-W2</p> <p>Conversion</p> <p>MBK-W4 1.0443:1w @B2.8727</p> <p>PRG-W2 1.0883:1w @B4.5946</p> <p>PRG-W3 1.0584:1w @B4.7238</p> <p>PRG-W4 1.0227:1w @B4.889</p>	<p>Last trading day</p> <p>PLANB-W1</p>	<p>XE</p> <p>PLANB-W1 1:1w @B8.00 (final, "SP")</p> <p>XR</p> <p>HYDRO 1:4n @B0.10</p>		<p>Conversion</p> <p>ABM-W1 1:1w @B1.80 (final)</p>	20	
<p>Delist</p> <p>ABM-W1</p>	<p>XR</p> <p>NUSA 5:1n @B0.20</p> <p>XW</p> <p>COMAN 2 existing: 1COMAN-W1</p> <p>NUSA 1 existing: 1NUSA-W6</p> <p>Conversion</p> <p>BM-W3 1:1w @B1.10</p>	<p>Last trading day</p> <p>IIG-W1</p> <p>Conversion</p> <p>LIT-W2 1:1w @B2.00</p>	<p>XE</p> <p>IIG-W1 1:1w @B32.00 (final, "SP")</p>	<p>Conversion</p> <p>APURE-W3 1.03948:1w @B6.734 (final)</p> <p>DITTO-W1 1.201:1w @B33.295</p> <p>JMT-W4 1.00267:1w @B89.75998 (final)</p>	27	
<p>Conversion</p> <p>GEL-W5 1:1w @B0.50</p> <p>GIFT-W2 1:1w @B1.60 (final)</p> <p>IP-W2 1.626:1w @B12.308</p> <p>J-W3 1:1w @B9.00</p> <p>J-W4 1:1w @B3.10</p> <p>JMART-W5 1.13057:1w @B61.91597</p> <p>META-W7 1:1w @B0.36 (final)</p> <p>SGC-W1 1:1w @B1.30</p> <p>SGC-W2 1:1w @B1.60</p> <p>TMI-W2 1:1w @B1.00 (final)</p> <p>TVDH-W4 1:1w @B0.40 (final)</p>	<p>PUBLIC HOLIDAY (New Year's Eve)</p>				31	
January 2025						
Monday	Tuesday	Wednesday	Thursday	Friday		
		<p>PUBLIC HOLIDAY (New Year's)</p>		<p>XR</p> <p>W 7:1n @B0.70</p> <p>XW</p> <p>SAMTEL 6 existing: 1SAMTEL-W2</p>	3	
	<p>Last trading day</p> <p>LIT-W2</p>	<p>XE</p> <p>LIT-W2 1:1w @B2.00 (final, "SP")</p>			10	
<p>Conversion</p> <p>PLANB-W1 1:1w @B8.00 (final)</p>	<p>Delist</p> <p>PLANB-W1</p>			<p>XW</p> <p>24CS 2.50 existing: 1 (24CS-W1)</p> <p>24CS 10 existing: 1 (24CS-W2)</p>	17	
		<p>Conversion</p> <p>IIG-W1 1:1w @B32.00 (final)</p>	<p>Delist</p> <p>IIG-W1</p>		24	
				<p>XD</p> <p>KTIS @B0.05</p> <p>TSC @B0.80</p> <p>Conversion</p> <p>LIT-W2 1:1w @B2.00 (final)</p>	31	

ที่มา: set.or.th

SET ESG Ratings

ระดับคะแนนรวม 90-100 = AAA

ระดับคะแนนรวม 80-89 = AA

ระดับคะแนนรวม 65-79 = A

ระดับคะแนนรวม 50-64 = BBB

บริษัทจดทะเบียนที่ได้รับการประกาศผลประเมินหุ้นยั่งยืน SET ESG Ratings เป็นบริษัทที่มีการนำแนวคิดด้านความยั่งยืนเข้าเป็นส่วนหนึ่งในกระบวนการดำเนินธุรกิจ โดยคำนึงถึงการบริหารความเสี่ยงและเตรียมพร้อมรับความเสี่ยงที่เกิดขึ้นใหม่ (Emerging Risks) พร้อมรับมือกับปัจจัยการเปลี่ยนแปลงด้านสังคมและสิ่งแวดล้อม เพิ่มขีดความสามารถในการแข่งขัน และให้ความสำคัญกับผู้มีส่วนได้เสียทุกภาคส่วน

การกำกับดูแลกิจการของบริษัทจดทะเบียน (CGR)

ระดับคะแนน 5 (90-100) : ดีเลิศ

ระดับคะแนน 4 (80-89) : ดีมาก

ระดับคะแนน 3 (70-79) : ดี

ไม่ปรากฏชื่อในรายงาน CGR : -

การสำรวจและให้คะแนนของ CGR จะพิจารณาจากข้อมูลที่บริษัทจดทะเบียนเปิดเผยต่อสาธารณะ เช่น รายงานประจำปี แบบแสดงรายการข้อมูลประจำปี ที่นำส่งสำนักงานคณะกรรมการ ก.ล.ด. หนังสือนัดประชุมและรายงานการประชุมผู้ถือหุ้น ข้อมูลเกี่ยวกับบริษัทที่เผยแพร่ผ่านตลาดหลักทรัพย์ฯ และสำนักงานคณะกรรมการ ก.ล.ด. ข้อมูลอื่นๆ ที่เปิดเผยต่อสาธารณะ เช่น เว็บไซต์บริษัท เป็นต้น โดยจะพิจารณาเฉพาะข้อมูลตั้งแต่เดือนมกราคมของปีก่อนปี ที่ทำการสำรวจ จนถึงวันที่ประกาศผลของปีทำการสำรวจเท่านั้น เพื่อสะท้อนให้เห็นพัฒนาการของการกำกับดูแลกิจการของบริษัทจดทะเบียนไทยอย่างชัดเจนมากที่สุด ดังนั้นบริษัทจดทะเบียนจึงควรเปิดเผยข้อมูลการปฏิบัติตามหลักการกำกับดูแลกิจการสู่สาธารณชนในเอกสารเผยแพร่ของบริษัทหรือเว็บไซต์ รวมทั้งช่องทางต่างๆ ให้มากที่สุด และควรจัดทำเอกสารทั้งภาษาไทยและภาษาอังกฤษ ซึ่งเป็นประโยชน์ต่อบริษัททั้งในแง่ของการมีผลการประเมินที่ดีขึ้น และเป็นข้อมูลสำหรับการตัดสินใจลงทุนของนักลงทุน นักวิเคราะห์ และผู้สนใจ อีกทั้งเป็นการช่วยเพิ่มความเชื่อมั่นที่มีต่อบริษัทมากยิ่งขึ้นด้วย

การป้องกันการมีส่วนเกี่ยวข้องกับคอร์รัปชันในตลาดทุนไทย (Anti-Corruption)

เข้าร่วมปฏิบัติของภาคเอกชนไทยในการต่อต้านการทุจริต (Thailand's Private Sector Collective Action Coalition Against Corruption: CAC)

โครงการที่ได้รับการสนับสนุนการจัดทำโดยรัฐบาลและสำนักงานคณะกรรมการป้องกันและปราบปรามการทุจริตแห่งชาติ (ป.ป.ช.) โดยโครงการนี้เริ่มดำเนินการโดยความร่วมมือของ 8 องค์กรชั้นนำ อันได้แก่ สมาคมส่งเสริมสถาบันกรรมการบริษัทไทย หอการค้าไทย หอการค้านานาชาติ สมาคมบริษัทจดทะเบียนไทย สมาคมธนาคารไทย สภาธุรกิจตลาดทุนไทย สภาอุตสาหกรรมแห่งประเทศไทย และสภาอุตสาหกรรมท่องเที่ยวแห่งประเทศไทย ซึ่งมีวัตถุประสงค์เพื่อผลักดันให้เกิดการต่อต้านการทุจริตในวงกว้าง นอกจากนี้ คณะกรรมการเข้าร่วมปฏิบัติฯ ยังได้แต่งตั้งให้สมาคมส่งเสริมสถาบันกรรมการบริษัทไทย ทำหน้าที่เป็นเลขานุการและองค์กรสนับสนุนดำเนินโครงการ

ก.ล.ด. ได้ดำเนินมาตรการอย่างต่อเนื่องในการสนับสนุนให้บริษัทจดทะเบียน และผู้ประกอบการซึ่งเป็นตัวกลางในการให้บริการในตลาดทุน (ได้แก่ บริษัทหลักทรัพย์ บริษัทหลักทรัพย์จัดการกองทุน และผู้ประกอบการสัญญาซื้อขายล่วงหน้า) มีนโยบายและให้ความสำคัญกับการป้องกันการมีส่วนเกี่ยวข้องกับคอร์รัปชันอย่างจริงจัง โดยส่งเสริมให้บริษัทจดทะเบียนและผู้ประกอบการเข้าร่วมโครงการเข้าร่วมปฏิบัติของภาคเอกชนไทยในการต่อต้านการทุจริต (THAILAND'S PRIVATE SECTOR COLLECTIVE ACTION COALITION AGAINST CORRUPTION: "CAC") ซึ่งดำเนินการโดยสมาคมส่งเสริมสถาบันกรรมการบริษัทไทย (THAI INSTITUTE OF DIRECTORS)

Security	CG Report	SET ESG Ratings	CAC Anti-Corruption	Security	CG Report	SET ESG Ratings	CAC Anti-Corruption	Security	CG Report	SET ESG Ratings	CAC Anti-Corruption	Security	CG Report	SET ESG Ratings	CAC Anti-Corruption	Security	CG Report	SET ESG Ratings	CAC Anti-Corruption				
24CS				CH				I2				NATION				SAF				TGH	5	A	Yes
2S	4	-	Yes	CHAO				ICC	5	-	Yes	NC	4	-	Yes	SAFARI				TGPRO			
3K-BAT				CHARAN	3	-	N-C	ICHI	5	A	Yes	NCAP	4	-	Yes	SAFE				TH			
A				CHASE	5	-		ICN	3	-		NCH	5	-		SAK	5	A	Yes	THAI			
A5	3	-		CHAYO	3	-		IFS	4	-	Yes	NCL	4	-		SALEE	3	-		THANA	5	BBB	
AAI	4	-	Yes	CHIEWA	5	-	Yes	IHL				NCP				SAM				THANI	5	AA	Yes
AAV	5	-		CHG	3	-		IG	3	-		NDR	4	A	-	SMART	5	-		THCOM	5	AAA	Yes
ABM	5	-		CHIC	3	-		III	5	BBB	Yes	NEO				SAMCO	3	-		THE			
ACAP				CHO				ILNK	5	-	Yes	NEP			Yes	SAMTEL	5	-		THG	5	-	
ACC				CHOTI	3	-	Yes	ILM	5	BBB	Yes	NER	5	A	Yes	SANKO	3	-		THP	5	A	Yes
ACE	5	AA	-	CHOW	5	-	Yes	IMH	3	-		NETBAY				SAPPE	4	BBB	Yes	THMU			
ACG	5	A		CIG	4	-	Yes	IND	5	-		NEW				SAT	5	AA	Yes	THNL	5	-	Yes
ADD	4	A	Yes	CIG	4	-	Yes	INTUCH	5	AA	Yes	NETS			Yes	SAUCE				THREL	5	A	Yes
ADD	3	-		CIMBT	5	-	Yes	INGRS				NEX				SAV	5	-		TIDLOR			Yes
ADVANC	5	AAA	Yes	CITY	3	-		INOX			Yes	NFC			Yes	SAWAD	5	BBB		TIGER			
ADVICE				CIVL	5	-		INSET	5	-		NKI	5	-	Yes	SAWANG				TIPCO			Yes
AE	5	-	Yes	OK	5	A	-	INSURE	4	-	Yes	NL				SC	5	AA	Yes	TIPH	5	-	Yes
AEGENTS	4	-		OKP	5	AAA	-	INTUCH	5	AA	Yes	NWCL				SCAP	5	-		TISCO	5	AAA	Yes
AF	5	-	Yes	QM	4	-	Yes	IP	5	-		NOBLE	5	AA	Yes	SCB	5	AA	Yes	TITLE			
AFC				OMAN				IR	5	A	-	NOK				SCC	5	AAA	Yes	TK	5	-	
AGE	5	BBB	-	CMC	3	-	Yes	IRCP	3	-		NOVA	3	-		SCCC	5	AA	Yes	TKC			
AH	5	A	Yes	CMO				IRPC	5	AA	Yes	NPX				SCG	5	A	Yes	TKN	4	-	Yes
AHC	4	-		CMR				IT	5	-		NRF	5	A	Yes	SCGD	5	AA	Yes	TKS	5	A	Yes
AI				CNT	5	-	Yes	ITC				NRL	5	-	Yes	SCGP	5	AAA	Yes	TKT	5	-	Yes
AIE	3	-		COCCO	4	-		ITD				NTSC	5	-		SCI	3	-		TU	5	-	
AIRA	4	-	Yes	COLOR	5	A	-	ITEL	5	A	Yes	NTV	3	-		SCL				TMC	5	-	
AIT	5	-		COM7	5	A	Yes	ITNS				NUSA				SCM	5	-	Yes	TM	3	-	
AJA	5	AAA	Yes	COMAN	4	-		ITTHI	5	-		NV	3	-		SCN	5	-	Yes	TMD	4	-	Yes
AJ				CPALL	5	AAA	Yes	IVL	5	AA	Yes	NVD	5	AA	-	SCP				TMI	3	-	
AKP				CPANEL	3	-		J	3	-		NWR	5	-		SCD				TMLL	5	-	Yes
AKR	5	-		CPAXT	5	AAA	Yes	JAK	5	-		NYT	5	A	-	SE	3	-		TMT	5	AA	Yes
AKS				CPF	5	AAA	Yes	JAS	5	-	Yes	OCC	5	-	Yes	SEAF	5	-	Yes	TMW			
ALLA	5	-		CPH				JCK	4	-		OGC	3	-	Yes	SEAOL	5	-	Yes	TNDT	5	-	
ALPHA				CPI	4	-	Yes	JCKH	3	-		OHTL				SECURE	4	-		TNH			
ALT	5	-		CPL	5	-	Yes	JCT				OKJ				SE-ED	3	-	Yes	TNTY	5	-	Yes
ALLCON	3	-		CPN	5	AA	-	JDF	4	-		ONEE				SELIC	5	A	Yes	TNL	5	-	Yes
AMA	5	-	Yes	CPR				JKN				OR	5	AAA	Yes	SENA	5	-	Yes	TNP	3	-	Yes
AMANA				CPT				JMART	4	-		ORI	5	AA	Yes	SENX	5	-	Yes	TNPC			
AMARC				CPW	5	-	Yes	JMT	3	-		ORN	5	-		SENF	5	-	Yes	TNR	4	-	Yes
AMARIN	5	-		CRANE				JPARK	3	-		OSP	5	AA	Yes	SFLEX	4	-	Yes	TOA	5	A	-
AMATA	5	AAA	Yes	CRG	5	AAA	Yes	JR	3	-	Yes	PACO	3	-		SFT	4	-		TOG	5	A	Yes
AMATAV	5	AA	Yes	CRD				JSP	3	-		PAF				SAG				TOP	5	AAA	Yes
AMC	3	-		CREDIT	5	-		JTS	5	BBB	Yes	PANEL	3	-		SGF	5	-		TOPP	3	-	Yes
AMR	3	-		CSC	5	BBB	Yes	JUBILE	3	-		PAP	5	A	Yes	SGP	5	AA	Yes	TPA	4	-	Yes
ANAN	5	-		CSP	3	-		K	5	-		PATO	4	-	Yes	SHANG				TPAC	5	-	
ANI				CSR				KAMART				PB	5	AA	Yes	SHR	5	A	-	TPBI	5	AA	-
AOT	5	A	-	CSS	4	-		KASET			Yes	PCC	5	-		SIAM				TPCH	4	-	
AP	5	AA	Yes	CTW	5	-	Yes	KBAN	5	AAA	Yes	PCT				SIAM				TPCS	4	-	BBB
APCO	4	-		CV	5	-	Yes	KBS	3	-		PCSGH	5	BBB	Yes	SIAT				TPIL	5	AA	-
APCS	4	-	Yes	CWT				KC				PDG	4	-	Yes	SINGER	3	-		TPIPP	5	AA	-
APO				D				KCAR	3	-	Yes	PDJ	4	-	Yes	SINO	4	-		TPL			
APP				DCC	5	-	Yes	KCC	5	-	Yes	PEACE				SIRI	5	AA	Yes	TPLAS	4	-	Yes
APURE	4	-		DDON				KCE	5	-	Yes	PEER	5	A	-	SIS	5	-	Yes	TPOLY	4	-	
AQUA				DDP	3	-		KCG				PERM				SISB	3	-		TPP			
ARIN	3	-		DELTA	5	-	Yes	KCM				PF				SITHAI	5	A	Yes	TPS	5	-	
ARIP	4	-		DEMCO	5	A	Yes	KDH				PG	5	-	Yes	SJWD	5	AA	-	TOM	5	BBB	-
ARROW	4	BBB	-	DEXON	3	-		KEX	5	BBB	-	PHG	3	-		SK				TOR	5	-	
AS				DHOUSE				KGEN			Yes	PHOL	5	A	Yes	SKE	5	-		TR			
ASAP				DIMET			Yes	KGI	4	-	Yes	PICO				SKN	3	-		TRC			
ASEFA	3	-		DITTO				KIAT				PIAO			Yes	SKR				TRTN			
ASIA	3	-		DMT	5	A	Yes	KISS	3	-		PIN	3	-		SKY	3	-		TRP	5	-	
ASIAN	4	-	Yes	DOD	3	-		KJL	4	-		PJW	4	A	-	SLP				TRT	4	-	Yes
ASIMAR	5	-		DOHOME	5	-	Yes	KK	3	-		PK			Yes	SM	5	-	Yes	TRU	3	-	Yes
ASK	5	-	Yes	DPANT	3	-		KKC				PL			Yes	SMART				TRUBB	5	-	
ASN	3	-		DRT	5	AA	Yes	KKP	5	BBB	Yes	PLANS	5	AA	Yes	SMD	3	-		TRUE	5	-	Yes
ASP	5	-	Yes	DTCENT	4	-		KLNQ				PLANET			Yes	SMT				TRV	5	-	Yes
ASW	5	A	Yes	DTCI				KOOL				PLAT	5	-	Yes	SMP	3	-		TSC	5	A	Yes
ATP30	4	-		DUSIT	5	-	Yes	KSL	5	BBB	Yes	PLE				SMT	4	-		TSE			
AU				DV8	3	-		KTB	5	AAA	Yes	PLT				SNC	5	A	Yes	TSI			Yes
AUCT	4	-		EA			Yes	KTC	5	AAA	Yes	PLUS	5	-		SNNP	5	-		TSR			
AURA	5	-		EASON	3	-		KTIS	4	-		PM	5	A	Yes	SNP	5	A	Yes	TSIE	5	-	Yes
AWO	5	A	Yes	EASTW	5	AA	Yes	KTMS	5	-		SO				SOC				TSITH	5	A	Yes
AYUD	4	-	Yes	EAF	5	-	Yes	KUMWEL	5	A	-	PMTA				SOLAR				TTA	5	AA	-
B	5	-	Yes	ECL	5	-		KUN	4	-		POLAR				SONIC	5	-		TTB	5	AA	Yes
B52				EE	3	-		KWC	3	-		POLY	4	-		SORKON	3	-	Yes	TTCL	5	A	Yes
BA	4	BBB	-	EFORL	3	-		KWI				PORT	5	-		SPA				TTI			
BAFS	5	AA	Yes	EGCO	5	AA	Yes	KWM				PPM			Yes	SPACK				TTT			
BAM	5	-		EKH	3	-		KYE				PPY	A	Yes	SPALI	5	AA	Yes	TTW	5	AA	-	
BANPU	5	AAA	Yes	EMC				LAE	4	-	Yes	PPM			Yes	SPC	5	-	Yes	TU	5	-	Yes
BAY	5	AAA	Yes	EP			Yes	LALIN	5	-		PPS	5	AA	Yes	SPCG	4	-		TURTLE	4	-	Yes
BBGI	5	AA	Yes	EPG	5	AA	Yes	LANNA	5	-	Yes	PGS	4	-		SPG	3	-		TVDH	5	BBB	Yes
BBIK	4	-		ESTAR	5	A	Yes	LDC	3	-		PR9	5	AAA	Yes	SPI	5	A	Yes	TVH	4	-	
BBL	5	AA	Yes	ETC	5	AA	Yes	LEE				PRAKIT			Yes	SPRC	5	-	Yes	TVO	5	AA	Yes
BIC	4	-		ETE	5	AA	Yes	LEO	3	-		PRAPAT	3	-		SPREME				TVT			
BCH	5	AA	Yes	ETE	5	-	Yes	LH	5	A	Yes	PRES	4	-	Yes	SPVI	4	-		TWP			
BOP	5	AAA	Yes	ETL	3	-		LHFG	5	BBB	Yes	PRECHA				SQ				TPWC	5	A	Yes
BOPG	5	AA	Yes	EURO				LHK	4	-	Yes	PRG	5	-	Yes	SR	5	-		TRZ			
BCT				EVER	4	-		LIT	5	BBB	-	PRI	3	-		SRICHA			Yes	TYCN			
BDM5	5	AA	-	FAD				LDXLEY	5	-		PRIME	5	-		SRS				UAC	5	-	
BES	4	-	Yes	FANCY				LPH				PRIN											