

TOP20 NVDR UPDATE



2 มกราคม 2568

Top 20 NVDR Net Buying Value (B m)

Stock	Date					
	30-ส.ค.	27-ส.ค.	26-ส.ค.	25-ส.ค.	24-ส.ค.	23-ส.ค.
DELTA	445.1	834.2	261.5	32.7	-164.3	584.0
AOT	349.3	16.1	-68.0	11.7	-114.1	72.2
BCP	248.4	-180.3	-30.3	28.0	-67.8	-59.6
CPALL	199.5	35.8	147.8	-155.5	84.7	122.6
TIDLOR	191.2	-1.2	-18.2	16.5	-37.2	26.9
PTTEP	183.6	71.1	-29.1	58.7	-18.6	70.4
SCB	124.9	40.5	-0.9	32.1	-5.3	-39.9
CENTEL	95.6	-33.0	-45.9	-7.9	-21.3	6.8
GULF	89.7	-64.8	157.0	-38.3	97.3	-66.0
KTB	66.5	-103.8	57.8	28.2	-23.3	59.8
KBANK	66.4	-222.3	59.6	-15.5	-59.2	-15.8
BBL	63.0	-70.0	-5.3	94.9	-46.5	-24.1
BEM	60.6	1.4	-19.2	-2.6	-65.0	36.6
ADVANC	59.7	95.1	-79.0	-20.4	-90.1	-47.4
CRD	53.6	42.2	27.0	-0.7	8.3	17.5
TISCO	53.6	-12.8	30.7	43.9	36.2	68.1
INTUCH	49.4	26.0	44.4	-37.3	-58.2	-34.1
GPSC	44.5	53.7	5.8	-32.2	-26.0	31.6
MTC	43.6	-5.6	10.2	10.2	6.5	-3.8
CPN	43.2	-10.5	-102.1	-166.6	-138.5	78.7

Top 20 NVDR Net Selling Value (B m)

Stock	Date					
	30-ส.ค.	27-ส.ค.	26-ส.ค.	25-ส.ค.	24-ส.ค.	23-ส.ค.
CCET	-298.3	84.9	121.5	13.5	-169.8	95.1
SAWAD	-259.5	56.7	36.3	12.1	5.1	3.1
COM7	-246.1	44.6	-17.3	20.2	15.6	11.1
BANPU	-243.6	5.4	52.0	88.9	67.8	36.8
BDMS	-138.8	-114.9	-150.9	-160.3	-123.7	-370.5
BTS	-72.3	-42.3	-35.7	-50.1	-17.3	-0.8
WHA	-43.1	-33.9	-15.2	-3.1	-15.5	-21.2
SPRC	-30.3	-1.7	-26.5	-0.9	-3.9	-0.3
TASCO	-22.3	-9.0	-2.2	-8.2	-12.4	0.6
SCGP	-22.3	-18.3	-51.6	-16.8	27.9	102.9
AAV	-16.0	-9.9	-3.1	-2.9	-9.5	-17.1
ITC	-14.2	1.1	5.7	-22.5	-10.4	-13.3
TCAP	-13.8	-12.2	-1.9	1.9	-0.1	-11.4
AMATA	-12.6	-15.2	-37.4	-11.3	-18.4	-9.1
STA	-11.5	-3.7	-40.5	17.3	-4.1	11.8
GLOBAL	-10.9	15.8	3.1	7.7	-54.8	-31.1
TLI	-9.3	11.6	1.5	10.4	-8.3	8.9
ERW	-8.0	-17.5	-8.0	-9.8	-2.5	-6.6
JTS	-7.2	-1.7	-1.8	2.8	0.7	2.3
CK	-6.4	-7.5	-1.1	-1.7	-3.7	-2.6

Top 20 NVDR Most Active by Value (B m)

Stock	Total	Buy	Sell	Net	% *
DELTA	1,744.2	1,094.7	649.6	445.1	22.7
AOT	734.3	541.8	192.5	349.3	34.2
CPALL	670.2	434.9	235.3	199.5	27.4
BCP	634.4	441.4	193.0	248.4	27.5
BANPU	550.3	153.3	397.0	-243.6	36.8
CCET	542.7	122.2	420.5	-298.3	17.7
BDMS	489.1	175.2	314.0	-138.8	30.4
PTTEP	447.4	315.5	131.9	183.6	39.7
ADVANC	447.2	253.4	193.7	59.7	22.6
GULF	444.0	266.9	177.1	89.7	28.0
TRUE	419.2	229.1	190.0	39.1	34.1
SAWAD	407.7	74.1	333.6	-259.5	35.4
TIDLOR	401.9	296.5	105.4	191.2	36.4
COM7	364.6	59.3	305.3	-246.1	29.6
BBL	314.0	188.5	125.5	63.0	30.7
BH	308.9	160.5	148.4	12.1	33.0
CPN	281.7	162.4	119.2	43.2	33.5
KBANK	281.3	173.9	107.4	66.4	23.8
PTT	266.5	138.4	128.1	10.3	34.3
INTUCH	241.6	145.5	96.1	49.4	22.5

Top 20 NVDR Daily Outstanding

Stock	Thai NVDR's		Paid Up		% of Paid Up
	Investment *	Capital Shares	Capital **		
TISCO-P	7,300		9,859		74.04
MBK-W4	1,808,013		5,567,781		32.47
MORE	2,167,508,274		7,176,748,441		30.20
BBL	435,957,831		1,908,842,894		22.84
NDR	88,250,140		456,891,630		19.32
KBANK	369,845,690		2,369,327,593		15.61
THIP	12,970,802		89,999,686		14.41
GBX	147,605,800		1,089,076,392		13.55
FSX	106,201,919		818,866,777		12.97
AMATA	148,736,565		1,150,000,000		12.93
CPALL	1,105,597,351		8,983,101,348		12.31
KKP-W6	8,636,444		70,546,511		12.24
TRUE	4,112,473,938		34,552,100,801		11.90
BH	92,617,970		794,915,942		11.65
AH	40,271,181		354,842,012		11.35
BDMS	1,799,635,191		15,892,001,895		11.32
CHO-W4	31,091,500		278,474,616		11.16
AAV	1,423,251,104		12,849,999,997		11.08
RCL	90,957,061		828,750,000		10.98
MFC	13,470,561		125,615,708		10.72

* % of Trading Volume in Underlying Securities

ที่มา: set.or.th

Note: Paid up capital shares of warrants are the number of issued warrants deduct from the total exercised warrants

* Thai NVDR's investment = จำนวนหุ้นที่ ThaiNVDR ถือครองโดยที่ยังไม่ได้รับรายการที่รอการชำระราคาและส่งมอบหลักทรัพย์

** ตามเกณฑ์ของธนาคารแห่งประเทศไทย บริษัท ไทยเอ็นวีดีอาร์ สามารถถือครองหุ้นได้ไม่เกิน

- 25% ของทุนจดทะเบียนชำระแล้ว สำหรับ BAY CIMBT KKP KTB LHFG SCB TCAP TISCO TMB และ BFIT

35% ของทุนจดทะเบียนชำระแล้ว สำหรับ BBL และ KBANK

รายงานการเปลี่ยนแปลงการถือหลักทรัพย์และสัญญาซื้อขายล่วงหน้าของผู้บริหาร (แบบ 59) ประจำวันที่ 30 ธันวาคม 2567

ชื่อบริษัท	วิธีการได้มา/จำหน่าย	ชื่อผู้บริหาร	ประเภทหลักทรัพย์	วันที่ได้มา/จำหน่าย	จำนวน	ราคา
AMR	ซื้อ	นาย ณัฐชัย ศิริโก	หุ้นสามัญ	30/12/2567	900	0.95
CFRESH	ขาย	นาย ไพโรจน์ ยางทอง	หุ้นสามัญ	30/12/2567	100,000	1.16
EASON	ซื้อ	นางสาว เพชรรัตน์ เอกแสงกุล	หุ้นสามัญ	27/12/2567	450,000	1.11
EASON	ซื้อ	นางสาว เพชรรัตน์ เอกแสงกุล	หุ้นสามัญ	30/12/2567	450,000	1.11
IP	ซื้อ	นาย ตฤณวรรณ ธนิตนิธิพันธ์	หุ้นสามัญ	30/12/2567	60,000	3.22
JR	ซื้อ	นาย จริญญา วิวัฒน์เจษฎาวัฒน์	หุ้นสามัญ	30/12/2567	8,700	2.09
JR	ซื้อ	นาย ชรินทร์ วิวัฒน์เจษฎาวัฒน์	หุ้นสามัญ	27/12/2567	29,600	2.11
JR	ซื้อ	นาย ชรินทร์ วิวัฒน์เจษฎาวัฒน์	หุ้นสามัญ	27/12/2567	9,600	2.07
JR	ซื้อ	นาย ชรินทร์ วิวัฒน์เจษฎาวัฒน์	หุ้นสามัญ	30/12/2567	43,100	2.11
JR	ซื้อ	นาย ชรินทร์ วิวัฒน์เจษฎาวัฒน์	หุ้นสามัญ	30/12/2567	3,100	2.08
MVP	ซื้อ	นางสาว ประพิมพ์พรณ เลิศสิริสิน	หุ้นสามัญ	27/12/2567	265,000	0.65
SCM	ขาย	นาย นพกฤษฎ์ นิธิเลิศวิจิตร	หุ้นสามัญ	26/12/2567	3,861,400	0.88
SCM	ขาย	นาย นพกฤษฎ์ นิธิเลิศวิจิตร	หุ้นสามัญ	27/12/2567	40,638,600	0.77
SCM	ขาย	นาย นพกฤษฎ์ นิธิเลิศวิจิตร	ใบสำคัญแสดงสิทธิ	30/12/2567	4,733,333	0.21
SCM	ขาย	นาย สิทธิวีร์ เกียรติชวรินทร์	หุ้นสามัญ	26/12/2567	11,668,000	0.89
SCM	ขาย	นาย สิทธิวีร์ เกียรติชวรินทร์	หุ้นสามัญ	27/12/2567	1,145,600	0.77
SCM	ขาย	นาย สิทธิวีร์ เกียรติชวรินทร์	หุ้นสามัญ	27/12/2567	135,556,800	0.77
SKY	ขาย	นาย รัช ดันตน์นตา	หุ้นสามัญ	26/12/2567	10,000	24.00
SPA	ซื้อ	นาย ภูมิพันธ์ บุญญาปะมัย	หุ้นสามัญ	30/12/2567	1,586,200	6.73
SPA	ซื้อ	นาย ภูมิพันธ์ บุญญาปะมัย	หุ้นสามัญ	30/12/2567	1,037,100	6.64
SPA	ซื้อ	นาย ภูมิพันธ์ บุญญาปะมัย	หุ้นสามัญ	30/12/2567	888,800	6.75
TATG	ขาย	นาย คาวุธ หลุทัย	หุ้นสามัญ	30/12/2567	50,000	1.19

ที่มา: sec.or.th

รายงานการได้มา/จำหน่ายหลักทรัพย์ของกิจการ (แบบ 246-2) ประจำวันที่ 30 ธันวาคม 2567

หลักทรัพย์	ชื่อได้มา/จำหน่าย	วิธีการ	ประเภทหลักทรัพย์ 1	% ก่อนได้มา/จำหน่าย	% ได้มา/จำหน่าย	% หลังได้มา/จำหน่าย	วันที่ได้มา/จำหน่าย	% ก่อนได้มา/จำหน่าย (กลุ่ม)2	% ได้มา/จำหน่าย (กลุ่ม)2	% หลังได้มา/จำหน่าย (กลุ่ม)2	หมายเหตุ 3
AQUA	บริษัท อีเทอเนล เอนเนอร์จี จำกัด (มหาชน)	จำหน่าย	หุ้น	5.6157	0.7965	4.8192	27/12/2567	5.6157	0.7965	4.8192	
1.	หุ้น หมายถึง หุ้นสามัญหรือหุ้นบุริมสิทธิ หรือใบแสดงสิทธิในผลประโยชน์ที่เกิดจากหลักทรัพย์อ้างอิงไทย (DR) หลักทรัพย์แปลงสภาพ หมายถึง ใบสำคัญแสดงสิทธิที่จะซื้อหุ้นสามัญ หุ้นแปลงสภาพ หรือหลักทรัพย์อื่นที่อาจแปลงสภาพได้										
2.	กรณีที่มีการรายงานเป็นกลุ่ม ชื่อผู้ได้มา/จำหน่าย จะแสดงข้อมูลของบุคคลในกลุ่มที่มีการเปลี่ยนแปลง ส่วน %การได้มา/จำหน่าย และ %หลังการได้มา/จำหน่าย จะแสดงต่อเฉพาะของทั้งกลุ่ม และบุคคลตามมาตรา 258 (นิยามตามบุคคลมาตรา 258)										
3.	ข้อมูลเบื้องต้น หมายถึง ข้อมูลยังไม่ครบถ้วน และ/หรือ อยู่ระหว่างการสอบถามฉบับแก้ไข หมายถึง รายงานยื่นเอกสารชุดใหม่ เพื่อแก้ไขจุดเดิม										
	chain principle หมายถึง การได้มาหุ้นโดยทางอ้อม และเป็นการได้มาในจำนวนที่ทำให้ผู้ได้มาต้องทำคำเสนอซื้อหลักทรัพย์ทั้งหมดของกิจการ										

ที่มา: sec.or.th

SHORT SELL

2 มกราคม 2568

ธุรกรรมขายชอร์ต

ข้อมูลการขายชอร์ตและข้อมูลการขายชอร์ตที่ยังไม่ได้ซื้อคืน ณ วันที่ 30 ธันวาคม 2567

หลักทรัพย์	ปริมาณการขายชอร์ต (หุ้น)			มูลค่า		% ปริมาณการขายชอร์ตเทียบกับปริมาณการซื้อขายแบบ Auto Matching	ปริมาณการขายชอร์ตที่ยังไม่ได้ซื้อคืน ณ สิ้นวัน (หุ้น)			ปริมาณการขายชอร์ตที่ยังไม่ได้ซื้อคืนของหลักทรัพย์ทั้งหมด/จำนวนหุ้นชำระแล้ว (%)
	Local	NVDR	ทั้งหมด	การขายชอร์ต (บาท)			Local	NVDR	ทั้งหมด	
AAI	46,700	-	46,700	284,870	2.07%	263,700	643,400	907,100	0.04%	
AAV	78,800	-	78,800	211,184	0.25%	5,320,800	18,173,098	23,493,898	0.18%	
ACC	-	-	-	-	0.00%	1,574,300	-	1,574,300	0.08%	
ACE	157,400	449,300	606,700	805,824	22.34%	2,450,400	3,287,500	5,737,900	0.06%	
ADVANC	43,300	2,200	45,500	13,128,200	1.33%	58,300	2,622,500	3,206,800	0.11%	
AE	-	-	-	-	0.00%	132,600	-	132,600	0.00%	
AEONTS	2,300	-	2,300	292,950	1.12%	4,500	344,200	348,700	0.14%	
AGE	-	-	-	-	0.00%	27,400	298,556	325,956	0.03%	
AH	-	-	-	-	0.00%	37,200	38,200	75,400	0.02%	
AI	-	-	-	-	0.00%	-	-	8,000	0.00%	
AIE	-	-	-	-	0.00%	32,000	-	32,000	0.00%	
AMATA	102,200	39,500	141,700	4,058,975	2.52%	634,800	4,687,950	5,322,750	0.46%	
AOT	247,200	948,700	1,195,900	72,298,900	6.74%	8,765,900	92,883,800	101,649,700	0.71%	
AP	200,300	-	200,300	1,670,440	1.13%	3,672,700	5,168,500	8,841,200	0.28%	
AS	-	-	-	-	0.00%	63,200	-	63,200	0.00%	
ASIAN	-	-	-	-	0.00%	-	293,200	293,200	0.04%	
ASK	-	-	-	-	0.00%	34,800	444,100	478,900	0.09%	
ASW	-	-	-	-	0.00%	50,000	-	50,000	0.01%	
AURA	-	1,100	1,100	16,010	0.18%	-	269,400	269,400	0.02%	
AWC	770,300	586,200	1,356,500	4,511,438	7.54%	41,654,600	152,721,120	194,375,720	0.61%	
BA	156,400	-	156,400	3,489,420	7.54%	1,142,300	1,181,304	2,323,604	0.11%	
BAFS	200	-	200	2,440	0.05%	58,400	976,575	1,034,975	0.16%	
BAM	-	500	500	3,035	0.01%	6,367,300	3,515,400	9,882,700	0.31%	
BANPU	2,933,600	779,000	3,712,600	22,427,075	3.00%	34,000,800	101,933,366	135,934,166	1.36%	
BBJ	-	-	-	-	0.00%	-	46,130	46,130	0.00%	
BBIG	17,900	-	17,900	80,646	0.65%	237,200	426	237,626	0.02%	
BBK	300	-	300	11,850	0.24%	-	21,600	21,600	0.01%	
BBL	61,600	-	61,600	9,276,300	1.81%	4,726,388	2,239,100	6,965,488	0.36%	
BCH	651,100	21,800	672,900	10,289,760	12.22%	16,650,100	15,717,303	32,367,403	1.30%	
BCP	665,200	1,482,900	2,148,100	77,134,025	6.68%	6,401,900	17,691,600	24,093,500	1.75%	
BCPG	271,500	4,900	276,400	1,537,860	7.17%	577,700	7,150,800	7,728,500	0.28%	
BDM5	498,300	337,300	835,600	20,507,900	2.55%	8,328,500	64,335,600	72,664,100	0.46%	
BEC	-	100	100	390	0.11%	100,700	2,400,209	2,500,909	0.13%	
BEM	278,700	576,200	854,900	6,122,340	3.93%	15,312,600	187,353,996	202,666,596	1.33%	
BGRIM	40,300	10,800	51,100	991,340	1.22%	13,127,000	18,217,100	31,344,100	1.20%	
BH	41,500	55,500	97,000	19,391,150	4.14%	1,811,000	7,112,700	8,923,700	0.12%	
BIC	45,200	31,800	77,000	1,818,410	2.22%	24,773,300	6,203,600	30,976,900	0.77%	
BLA	5,600	800	6,400	133,950	0.66%	584,500	2,511,096	3,095,596	0.18%	
BLAND	-	-	-	-	0.00%	790,000	1,376,000	2,166,000	0.01%	
BPP	-	-	-	-	0.00%	30,100	991,655	1,021,755	0.03%	
BRRIJF	-	-	-	-	0.00%	5,600	-	5,600	0.00%	
BSRC	1,100	137,700	138,800	1,057,145	12.12%	2,082,900	2,876,100	4,959,000	0.14%	
BTG	20,000	10,100	30,100	565,870	5.78%	172,400	1,070,000	1,242,400	0.06%	
BTS	646,600	2,674,400	3,321,000	19,821,075	4.39%	18,083,400	152,848,178	170,931,578	1.06%	
BYD	-	-	-	-	0.00%	2,881,600	1,190,400	4,072,000	0.08%	
CBG	20,100	17,900	38,000	3,013,025	2.18%	3,025,054	6,269,400	9,294,454	0.33%	
CCET	5,682,500	1,724,700	7,407,200	74,432,800	4.85%	10,621,900	9,480,900	20,102,800	0.19%	
CENTEL	380,300	20,300	400,600	13,772,325	3.38%	2,228,000	3,906,500	6,134,500	0.45%	
CHG	104,500	57,200	161,700	394,988	1.49%	20,360,700	29,494,490	49,855,190	0.45%	
CHINA	-	-	-	-	0.00%	246,600	-	246,600	0.06%	
CK	34,600	28,700	61,300	1,139,390	1.61%	1,921,600	3,013,200	4,934,800	0.29%	
CKP	99,800	62,100	161,900	514,888	6.05%	623,400	8,793,700	9,417,100	0.12%	
CNO1	-	-	-	-	0.00%	615,265	-	615,265	0.12%	
CNTECH01	-	-	-	-	0.00%	453,101	-	453,101	0.09%	
COM7	1,426,800	1,060,600	2,487,400	65,486,675	10.63%	7,668,200	11,716,900	19,385,100	0.81%	
CPALL	666,700	195,500	862,200	49,227,025	3.94%	2,138,500	59,918,453	61,056,953	0.68%	
CPAXT	-	544,200	544,200	14,693,550	8.36%	2,649,700	18,027,979	20,677,679	0.20%	
CPF	28,000	271,400	299,400	6,871,010	3.90%	1,380,600	36,633,700	38,014,300	0.45%	
CPN	224,900	105,000	329,900	18,960,550	4.50%	3,056,500	8,994,547	12,051,047	0.27%	
CV	187,100	210,200	397,300	13,680,950	5.36%	3,910,600	34,216,226	38,126,826	0.63%	
DCC	180,200	294,400	474,600	833,756	21.17%	607,900	9,907,900	10,515,800	0.04%	
DELTA	164,800	196,600	361,400	55,900,150	1.45%	3,401,900	28,478,100	31,880,000	0.26%	
DEMCO	-	-	-	-	0.00%	11,600	-	11,600	0.00%	
DITTO	600	21,600	22,200	314,340	1.27%	-	1,584,144	1,584,144	0.23%	
DNT	13,200	-	13,200	13,300	3.16%	41,700	521,100	562,800	0.01%	
DOHOME	76,100	58,700	134,800	1,194,045	5.24%	7,993,900	11,151,637	19,145,537	0.59%	
E1VFN3001	-	-	-	-	0.00%	1,000,000	-	1,000,000	0.14%	
EA	987,700	1,868,500	2,856,200	11,288,414	14.09%	17,779,600	42,626,800	60,406,400	1.63%	
EASTW	-	-	-	-	0.00%	40,100	6,800	46,900	0.00%	
EGATIF	-	-	-	-	0.00%	28,800	-	28,800	0.00%	
EGCO	5,500	-	5,500	650,150	1.15%	149,900	1,980,500	2,130,400	0.40%	
EKH	-	-	-	-	0.00%	-	24,100	24,100	0.00%	
EP	-	-	-	-	0.00%	9,200	-	9,200	0.00%	
EPG	18,400	27,300	45,700	178,716	6.20%	270,400	5,312,800	5,583,200	0.20%	
ERW	1,049,200	501,500	1,550,700	6,023,708	8.86%	8,869,700	3,644,180	12,513,880	0.26%	
ETC	11,100	-	11,100	19,682	2.40%	101,200	-	101,200	0.00%	
FORTH	1,500	-	1,500	16,130	1.87%	94,200	624,800	719,000	0.08%	
FSMART	-	-	-	-	0.00%	-	400,700	400,700	0.05%	
FUEVFN01	-	-	-	-	0.00%	1,000,000	-	1,000,000	0.20%	
GFPT	100	7,300	7,400	71,560	0.32%	139,600	3,144,165	3,283,765	0.26%	
GLOBAL	381,200	47,900	429,100	6,028,340	3.48%	13,493,300	21,979,164	35,472,464	0.68%	
GPSC	28,500	-	28,500	1,099,375	0.72%	3,465,700	8,986,520	12,452,220	0.44%	
GREEN	-	-	-	-	0.00%	32,000	-	32,000	0.00%	
GULF	68,800	174,100	242,900	14,589,475	1.84%	4,538,800	44,718,900	49,257,700	0.42%	
GUNKUL	415,800	1,200	417,000	940,140	5.25%	3,553,800	17,589,126	21,142,926	0.24%	
HANA	41,400	50,100	91,500	2,275,230	1.11%	8,100,300	15,044,604	23,144,904	2.61%	
HK01	-	-	-	-	0.00%	215,420	-	215,420	0.04%	
HKCE01	-	-	-	-	0.00%	106,297	-	106,297	0.02%	
HMPRO	643,400	806,600	1,450,000	13,682,380	8.36%	8,233,200	110,493,100	118,726,300	0.90%	
HUMAN	200	-	200	1,670	0.91%	14,600	-	14,600	0.00%	
ICHI	2,600	85,300	87,900	1,283,600	2.96%	3,225,100	6,807,629	10,032,729	0.77%	
ILM	5,000	-	5,000	80,500	5.55%	-	283,900	283,900	0.06%	
INTUCH	42,800	7,000	49,800	4,858,250	0.91%	500,600	9,883,900	10,384,500	0.32%	
IRPC	495,000	4,192,200	4,687,200	5,778,842	23.68%	59,438,700	182,030,300	241,469,000	1.18%	
ITC	38,000	1,900	39,900	889,610	1.07%	1,248,600	4,279,200	5,527,800	0.18%	
ITD	-	32,700	32,700	17,611	0.28%	1,157,800	3,160,600	4,318,400	0.08%	
IVL	770,600	214,600	985,200	24,890,375	6.62%	7,518,600	20,378,900	27,897,500	0.50%	
JAS	100	-	100	214	0.00%	14,275,657	68,441,942	82,717,599	0.96%	
JMART	11,900	10,000	21,900	291,270	1.76%	2,053,100	2,508,161	4,561,261	0.31%	
JMT	378,300	161,200	539,500	9,850,510	6.39%	3,847,900	7,144,642	10,992,542	0.75%	
JTS	29,800	89,800	119,600	7,742,850	26.09%	570,200	2,069,900	2,640,100	0.37%	
KAMART	19,800	96,300	116,100	1,281,450	15.33%	1,581,067	2,057,950	3,639,017	0.28%	
KBANK	39,200	5,700	44,900	7,012,850	1.18%	1,864,300	20,582,300	22,446,600	0.95%	
KBSPIF	-	-	-	-	0.00%	8,700	-	8,700	0.00%	
KCE	104,200	276,500	380,700	9,380,280	3.68%	11,489,600	13,077,700	24,567,300	2.08%	
KEB	-	-	-	-	0.00%	864,800	1,040,000	1,904,800	0.05%	
KKP	31,100	2,200	33,300	1,726,750	2.40%	1,263,600	4,405,038	5,668,638	0.67%	
KLINIQ	1,300	-	1,300	41,325	0.44%	-	-	-	0.00%	
KSL	-	-	-	-	0.00%	-	2,532,900	2,532,900	0.06%	
KTB	367,000	-	367,000	7,743,700	2.21%	4,690,300	46,402,837	51,093,137	0.37%	
KTC	11,800	4,600	16,400	822,075	0.40%	2,215,900	13,268,100	15,484,000	0.60%	
LANNA	-	-	-	-	0.00%	385,600	-	385,600	0.07%	
LH	794,400	108,200	902,600	4,558,130	11.17%	28,121,500	44,016,998	72		

SHORT SELL

ธุรกรรมขายชอร์ต

(ต่อ) ข้อมูลการขายชอร์ตและข้อมูลการขายชอร์ตที่ยังไม่ได้ซื้อคืน ณ วันที่ 30 ธันวาคม 2567

หลักทรัพย์	ปริมาณการขายชอร์ต (หุ้น)			มูลค่า การขายชอร์ต (บาท)	% ปริมาณการขายชอร์ต เทียบกับปริมาณการซื้อขาย แบบ Auto Matching	ปริมาณการขายชอร์ตที่ยังไม่ได้ซื้อคืน ณ สิ้นวัน (หุ้น)			ปริมาณการขายชอร์ต ที่ยังไม่ได้ซื้อคืนของหลักทรัพย์ ทั้งหมด/จำนวนหุ้นชำระแล้ว (%)
	Local	NVDR	ทั้งหมด			Local	NVDR	ทั้งหมด	
MEB	-	-	-	-	0.00%	24,700	2,900	27,600	0.01%
MEGA	100	-	100	3,300	0.01%	907,900	1,734,336	2,642,236	0.30%
MGC	-	-	-	-	0.00%	-	373,500	373,500	0.03%
MINT	280,500	354,500	635,000	16,618,225	5.94%	3,193,000	65,361,532	68,554,532	1.21%
MOSHI	-	-	-	-	0.00%	240,100	174,100	414,200	0.13%
MTC	278,800	34,800	313,600	15,113,875	8.73%	10,305,400	14,625,000	24,930,400	1.18%
NDX01	-	-	-	-	0.00%	551,610	-	551,610	0.04%
NER	15,100	59,000	74,100	345,006	2.03%	313,800	1,126,700	1,440,500	0.08%
NEX	59,900	-	59,900	38,999	1.79%	167,200	529,000	696,200	0.03%
ONEE	33,900	-	33,900	148,300	1.14%	689,800	3,412,400	4,102,200	0.17%
OR	211,000	110,900	321,900	4,317,060	7.89%	15,805,500	41,197,500	57,003,000	0.48%
ORI	43,400	196,000	239,400	869,864	5.39%	1,860,600	13,494,250	15,354,850	0.63%
OSP	102,600	30,100	132,700	2,830,540	1.14%	9,748,700	22,448,900	32,197,600	1.07%
PIN	-	-	-	-	0.00%	-	40,200	40,200	0.00%
PLANB	300	-	300	2,135	0.01%	977,900	2,205,148	3,183,048	0.07%
PLAT	-	-	-	-	0.00%	-	34,600	34,600	0.00%
PR9	27,500	-	27,500	729,925	0.93%	-	-	-	0.00%
PRM	63,700	62,300	126,000	1,080,835	5.45%	1,760,800	14,426,200	16,187,000	0.65%
PSH	7,200	99,700	106,900	849,855	17.42%	50,600	1,488,667	1,539,267	0.07%
PSL	70,700	5,100	75,800	514,315	2.84%	1,986,900	8,063,600	10,050,500	0.64%
PTG	20,600	-	20,600	168,920	1.42%	42,900	9,698,300	9,741,200	0.58%
PTL	-	-	-	-	0.00%	-	104,600	104,600	0.01%
PTT	-	-	-	-	0.00%	10,112,700	75,837,100	85,949,800	0.30%
PTTEP	52,600	1,200	53,800	6,420,100	1.14%	442,800	34,080,800	34,523,600	0.87%
PTTGC	352,400	42,500	394,900	9,639,530	4.36%	9,950,500	57,648,600	67,599,100	1.50%
QH	513,400	255,400	768,800	1,315,560	5.55%	8,531,800	34,672,500	43,203,999	0.40%
RAM	-	-	-	-	0.00%	-	-	32,000	0.00%
RATCH	164,700	-	164,700	4,968,325	4.58%	786,000	9,490,000	10,276,000	0.47%
RBF	212,900	162,300	375,200	2,619,210	3.31%	3,951,800	4,943,800	8,895,600	0.44%
RCL	23,700	10,300	34,000	958,300	5.56%	310,600	3,806,200	4,116,800	0.50%
RJH	-	-	-	-	0.00%	-	68,499	68,499	0.02%
ROJNA	76,400	-	76,400	476,070	8.37%	243,200	525,200	768,400	0.04%
RPC	-	-	-	-	0.00%	54,400	-	54,400	0.00%
RS	9,400	-	9,400	52,170	2.03%	5,378,100	315,256	5,693,356	0.26%
S	-	-	-	-	0.00%	152,800	67,800	220,600	0.00%
SABINA	3,200	11,400	14,600	296,440	20.14%	40,100	207,000	247,600	0.07%
SABUY	-	-	-	-	0.00%	114,400	731,500	845,900	0.03%
SAFE	-	-	-	-	0.00%	-	24,400	24,400	0.01%
SAK	-	-	-	-	0.00%	132,000	-	132,000	0.01%
SAMART	88,900	-	88,900	595,945	11.91%	375,100	454,600	829,700	0.08%
SAPPE	1,600	46,000	47,600	3,290,000	5.56%	1,127,600	2,251,200	3,378,800	1.10%
SAT	400	-	400	4,320	0.13%	592,200	886,528	1,478,728	0.24%
SAWAD	280,000	881,800	1,161,800	48,487,950	8.42%	4,007,970	8,844,755	12,852,725	0.85%
SC	56,700	274,800	331,500	863,884	3.08%	2,752,200	4,277,168	7,029,368	0.16%
SCB	6,500	3,300	9,800	1,151,750	0.31%	3,831,500	4,696,200	8,527,700	0.25%
SCC	13,200	13,000	26,200	4,447,950	1.39%	934,100	11,846,150	12,580,250	1.05%
SCGC	-	-	-	-	0.00%	-	119,235	119,235	0.04%
SCGP	199,300	12,500	211,800	4,151,750	2.51%	6,664,300	12,146,458	18,810,758	0.44%
SCN	-	-	-	-	0.00%	172,400	-	172,400	0.01%
SGP	-	-	-	-	0.00%	9,500	2,700	12,200	0.00%
SHR	23,400	-	23,400	55,220	0.24%	356,700	-	356,700	0.01%
SINGER	100	24,000	24,100	190,395	4.38%	285,800	417,853	703,653	0.08%
SIRI	6,317,600	1,132,800	7,450,400	13,402,442	11.40%	20,840,300	58,477,100	79,317,400	0.46%
SIS	200	-	200	5,750	0.10%	12,900	-	12,900	0.00%
SISB	14,600	7,000	21,600	662,675	2.59%	496,500	3,140,600	3,637,100	0.39%
SJWD	72,500	4,500	77,000	796,230	2.54%	1,351,300	342,026	1,693,326	0.09%
SKY	14,500	-	14,500	376,975	0.38%	592,200	43,715	635,915	0.05%
SNNP	5,600	3,500	9,100	109,550	0.37%	1,385,200	533,100	1,918,300	0.20%
SP50001	-	-	-	-	0.00%	525,497	-	525,497	0.11%
SPA	92,800	-	92,800	632,020	1.35%	-	160,800	160,800	0.01%
SPALI	37,900	1,000	38,900	707,870	1.80%	1,640,400	6,737,909	8,378,309	0.43%
SPCG	-	-	-	-	0.00%	24,000	-	24,000	0.02%
SPRC	720,300	218,700	939,000	6,197,930	10.04%	11,728,600	67,790,483	79,519,083	1.83%
SSP	85,900	-	85,900	462,380	9.14%	344,900	128,632	473,532	0.04%
STA	63,500	265,400	328,900	5,829,650	6.82%	6,276,400	10,097,075	16,373,475	1.07%
STANLY	-	-	-	-	0.00%	-	12,300	12,300	0.02%
STAR5001	-	-	-	-	0.00%	526,888	-	526,888	0.11%
STECON	-	96,700	96,700	731,450	5.21%	439,800	3,463,200	3,903,000	0.26%
STGT	58,700	36,500	95,200	947,890	2.54%	1,847,400	492,849	2,340,249	0.08%
STPI	-	-	-	-	0.00%	98,800	26,100	124,900	0.01%
SUPER	-	-	-	-	0.00%	6,193,600	38,020,600	44,214,200	0.16%
SUPEREIF	-	-	-	-	0.00%	4,400	-	4,400	0.00%
SUSCO	19,700	-	19,700	58,704	0.96%	95,200	1,650,500	1,745,700	0.17%
TAE	-	-	-	-	0.00%	13,600	-	13,600	0.00%
TASCO	56,100	-	56,100	1,012,220	1.53%	942,800	1,706,100	2,648,900	0.17%
TCAP	8,100	23,500	31,600	1,574,350	1.71%	715,300	3,726,528	4,441,828	0.42%
TCC	-	-	-	-	0.00%	26,300	-	26,300	0.00%
TFG	37,900	-	37,900	126,772	1.18%	124,900	3,355,200	3,480,100	0.06%
TGE	-	-	-	-	0.00%	6,300	-	6,300	0.00%
THANI	4,300	4,600	8,900	14,198	0.06%	419,000	29,906,695	30,325,695	0.49%
THCOM	106,700	7,600	114,300	1,485,900	3.63%	1,604,600	2,210,300	3,814,900	0.35%
THG	-	11,200	11,200	176,960	7.26%	1,600	3,275,201	3,276,801	0.39%
TIEXOR	283,400	185,400	468,800	7,896,300	1.43%	12,378,587	11,079,587	23,458,174	0.81%
TIPH	3,000	60,000	63,000	1,302,010	12.93%	137,100	1,994,000	2,131,100	0.36%
TISCO	39,600	-	39,600	3,900,600	3.38%	9,522,000	2,842,500	12,364,500	1.54%
TKC	-	-	-	-	0.00%	-	6,400	6,400	0.00%
TKN	27,900	8,500	36,400	293,625	6.99%	743,300	7,502,100	8,245,400	0.60%
TU	145,200	11,300	157,000	1,701,000	1.57%	4,597,700	6,425,700	11,023,400	0.10%
TOA	-	65,900	65,900	963,400	2.13%	978,600	1,057,400	2,036,000	0.10%
TOP	669,100	172,800	841,900	23,510,550	7.55%	13,733,800	29,738,646	43,472,446	1.95%
TPPL	24,100	-	24,100	26,028	1.15%	881,200	10,057,000	10,938,200	0.06%
TPPP	-	-	-	-	0.00%	172,500	3,603,198	3,775,698	0.04%
TQM	-	-	-	-	0.00%	120,400	463,088	583,488	0.10%
TRP	21,600	-	21,600	543,370	0.00%	-	29,800	29,800	0.01%
TRUE	767,300	98,200	865,500	9,741,430	1.58%	10,184,500	14,106,464	24,290,964	0.07%
TTA	305,100	9,700	314,800	1,610,185	6.40%	13,146,800	4,365,800	17,512,600	0.96%
TTB	22,438,600	9,200,400	31,639,000	58,543,347	20.20%	161,163,600	248,933,200	410,096,800	0.42%
TTCL	-	-	-	-	0.00%	37,600	1,900	39,500	0.01%
TTW	68,200	-	68,200	613,800	3.30%	212,400	3,767,500	3,979,900	0.10%
TU	315,600	-	315,600	4,102,800	7.05%	3,783,700	18,920,000	22,703,700	0.51%
TVO	300	-	300	6,870	0.26%	27,700	431,450	459,150	0.05%
URE	-	-	-	-	0.00%	206,800	-	206,800	0.01%
UNIQ	-	-	-	-	0.00%	10,400	-	10,400	0.00%
UTP	-	-	-	-	0.00%	-	200	200	0.00%
VGI	3,529,400	93,100	3,622,500	12,718,746	4.59%	21,864,300	37,388,519	59,252,819	0.30%
VNG	-	-	-	-	0.00%	5,200	-	5,200	0.00%
WHA	3,002,100	2,292,500	5,294,600	29,206,385	12.98%	99,209,200	58,471,000	157,680,200	1.05%
WHAUP	43,300	-	43,300	206,432	0.91%	543,700	1,799,500	2,343,200	0.06%
WORK	-	-	-	-	0.00%	78,900	-	78,900	0.02%
WP	-	-	-	-	0.00%	1,200	-	1,200	0.00%
XO	9,200	11,400	20,600	461,520	2.80%	30,000	855,100	885,100	0.21%
XPG	-	-	-	-	0.00%	4,546,300	2,107,800	6,654,100	0.06%

ข้อมูลการขายชอร์ตที่ยังไม่ได้ซื้อคืน (Outstanding Short Positions) เป็นข้อมูลรายวันที่ตลาดหลักทรัพย์ฯ ได้รับรายงานจากสมาชิก ซึ่งสมาชิกจะปรับปรุงรายการเมื่อได้รับแจ้งข้อมูลการซื้อคืนหลักทรัพย์จากลูกค้าหรือเมื่อเกิน 60 วันนับจากวันที่ลูกค้าขายชอร์ต

- ไม่รวมรายการขายชอร์ตของสมาชิกที่เป็นผู้รับค้ำหน่วยลงทุน หรือผู้ดูแลสภาพคล่องของหน่วยลงทุนของกองทุนรวมอิตีเอฟเพอริบิลิตีบริษัทประเภทเพอิก้า
ถ้าไรจากส่วนต่างของราคาหรือเพื่อดูแลสภาพคล่อง แล้วแต่กรณี
- ข้อมูลการขายชอร์ตที่ยังไม่ได้ซื้อคืน - หลักทรัพย์ที่ไม่ใช่หุ้นสามัญจะใช้น้ำหนักหลักทรัพย์จดทะเบียนกับ ตลท. แทนจำนวนหุ้นชำระแล้ว

ที่มา : set.or.th

TURNOVER LIST



2 มกราคม 2568

TURNOVER LIST & TRADING ALERT หลักทรัพย์ที่เข้าข่ายมาตรการจำกัดการซื้อขาย

สิ้นสุด	หลักทรัพย์	ระดับ 1		ระดับ 2		ระดับ 3	
		วันเริ่มต้น	วันสิ้นสุด	วันเริ่มต้น	วันสิ้นสุด	วันเริ่มต้น	วันสิ้นสุด
26 ธ.ค. 67	PLANET	27 ธ.ค. 67	16 ม.ค. 68				
16 ธ.ค. 67	KGEM	17 ธ.ค. 67	6 ม.ค. 68				
16 ธ.ค. 67	KGEM-W2	17 ธ.ค. 67	6 ม.ค. 68				

หมายเหตุ

เมื่อหุ้นสามัญเข้ามาตรการให้หลักทรัพย์อื่นของบจ. และหลักทรัพย์ที่มีการอ้างอิงหลักทรัพย์ของบจ. เข้ามาตรการจำกัดการซื้อขายด้วย (ยกเว้น DW) โดย

1. Cash Balance: สมาชิกต้องดำเนินการให้ลูกค้าซื้อหลักทรัพย์ด้วยบัญชี **Cash Balance** เท่านั้น โดยลูกค้าต้องวางเงินสดไว้ล่วงหน้ากับสมาชิกเต็มจำนวนก่อนซื้อหลักทรัพย์

2. ห้ามคำนวณวงเงินซื้อขาย: ห้ามสมาชิกใช้หลักทรัพย์เป็นหลักประกันในการคำนวณเป็นวงเงินซื้อขายหลักทรัพย์ (ในทุกประเภทบัญชี)

3. ห้าม Net Settlement: ห้ามสมาชิกหักกลบราคาค่าซื้อกับราคาค่าขายหลักทรัพย์เดียวกันในวันเดียวกัน (ซื้อและขายหลักทรัพย์เดียวกันในวันเดียวกัน ค่าขายคืนเป็นเงินในวันทำการถัดไป)

ทั้งนี้ มาตรการจำกัดการซื้อขาย มีปัจจัยที่ใช้ในการพิจารณา คือ อัตราหมุนเวียนการซื้อขาย (**Turnover ratio**) มูลค่าการซื้อขาย และราคาซื้อขาย ที่ไม่สอดคล้องกับปัจจัยพื้นฐาน เช่น **P/E Ratio** เป็นต้น

ที่มา: set.or.th

CYCLICAL WATCH

🕒 2 มกราคม 2568

ราคาน้ำมันดิบ



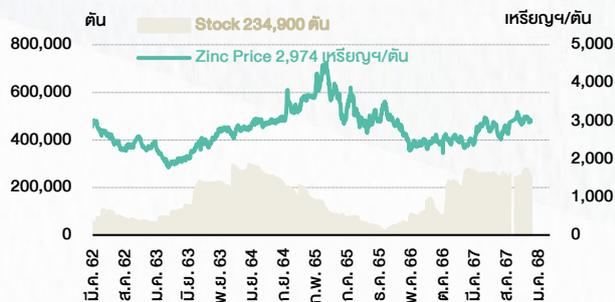
ที่มา : TQ professional

ราคาขายปลีกน้ำมันสำเร็จรูปตลาดสิงคโปร์



ที่มา : TOP

ราคาสังกะสี



ที่มา : lme.co.uk

ดัชนีค่าระวาง BDI



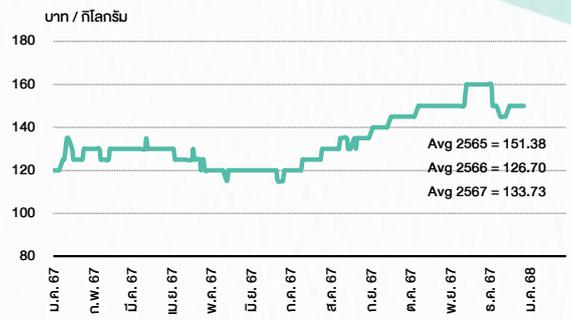
ที่มา : TQ professional

ราคาก๊าซหุงต้ม



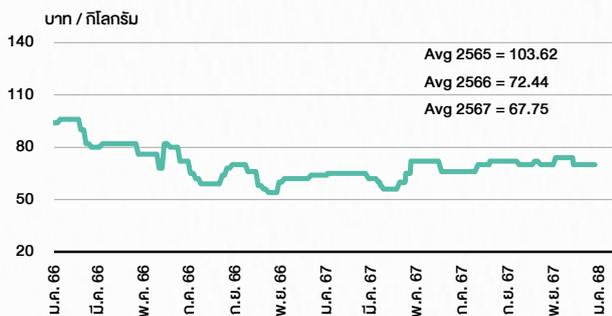
ที่มา : BANPU

ราคาถั่วขาว 61-70 ตัน/กก.



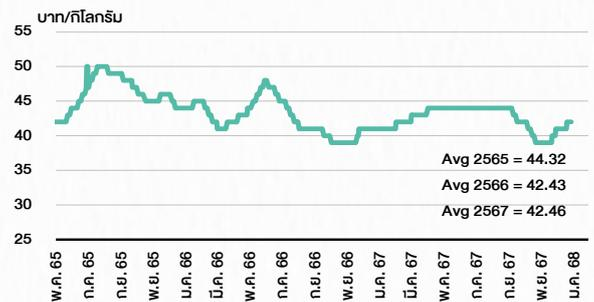
ที่มา : สำนักงานเศรษฐกิจการเกษตร

ราคาหมู



ที่มา : สำนักงานเศรษฐกิจการเกษตร

ราคาไก่เป็น



ที่มา : สำนักงานเศรษฐกิจการเกษตร

STOCK CALENDAR

🕒 2 มกราคม 2568

January 2025				
Monday	Tuesday	Wednesday	Thursday	Friday
		1 PUBLIC HOLIDAY (New Year's)	2 Sector move DEMCO - Energy & Utilities > DEMCO - Construction Services Co's name & symbol change Nusasiri (NUSA) > Stella X (STELLA) XD TTT @B1.30 VAYU1 0.0754 Conversion BIOTEC-W2 1:1w @B0.50	3 XB JCK 19,013 existing: 1cb @B1,000 XD TIDLOR @B0.438 XR W 7:1n @B0.70 XW JCK 1cb existing: 9,000JCK-W7 SAMTEL 6 existing:1SAMTEL-W2 Conversion DCON-W3 1:1w @B0.40
6 XR NEX 1:2n @B1.00	7 Last trading day LIT-W2	8 XB DCON 13,466 existing: 1cb @B1,000 XD PACO @B0.05 XE LIT-W2 1:1w @B2.00 (final, "SP") XW DCON 1cb existing: 2,200DCON-W4	9	10
13 Conversion PLANB-W1 1:1w @B8.00 (final)	14 Delist PLANB-W1	15 Conversion MBK-W4 1.0443:1w @B2.8727 PPPM-W6 1:1w @B0.22	16 XW 24CS 2.50 existing: 1 (24CS-W1) 24CS 10 existing: 1 (24CS-W2)	17
20	21 Conversion IIG-W1 1:1w @B32.00 (final)	22 Delist IIG-W1	23	24
27	28	29 XR NVD 5:1n @B1.30	30 XD KTIS @B0.05 TSC @B0.80 Conversion LIT-W2 1:1w @B2.00 (final)	31

February 2025				
Monday	Tuesday	Wednesday	Thursday	Friday
3 Last trading day TGE-W1 XD STI @B0.06	4 XE TGE-W1 1:1w @B1.00 (final, "SP")	5 XD METCO @B8.00 THAIBEV19 @tba	6	7
10 XW IRC @B0.868	11 PUBLIC HOLIDAY (Makha Bucha Day)	12 XR COMAN 2 existing: 1COMAN-W1	13 XD SBUX80X @tba	14
17	18	19 XD MSFT80X @tba	20	21
24	25	26	27 Conversion TGE-W1 1:1w @B1.00 (final)	28

ที่มา: set.or.th

SET ESG Ratings

ระดับคะแนนรวม 90-100 = AAA

ระดับคะแนนรวม 80-89 = AA

ระดับคะแนนรวม 65-79 = A

ระดับคะแนนรวม 50-64 = BBB

บริษัทจดทะเบียนที่ได้รับการประกาศผลประเมินหุ้นยั่งยืน SET ESG Ratings เป็นบริษัทที่มีการนำแนวคิดด้านความยั่งยืนเข้าเป็นส่วนหนึ่งในกระบวนการดำเนินธุรกิจ โดยคำนึงถึงการบริหารความเสี่ยงและเตรียมพร้อมรับความเสี่ยงที่เกิดขึ้นใหม่ (Emerging Risks) พร้อมรับมือกับปัจจัยการเปลี่ยนแปลงด้านสังคมและสิ่งแวดล้อม เพิ่มขีดความสามารถในการแข่งขัน และให้ความสำคัญกับผู้มีส่วนได้เสียทุกภาคส่วน

การกำกับดูแลกิจการของบริษัทจดทะเบียน (CGR)

ระดับคะแนน 5 (90-100) : ดีเลิศ

ระดับคะแนน 4 (80-89) : ดีมาก

ระดับคะแนน 3 (70-79) : ดี

ไม่ปรากฏชื่อในรายงาน CGR : -

การสำรวจและให้คะแนนของ CGR จะพิจารณาจากข้อมูลที่บริษัทจดทะเบียนเปิดเผยต่อสาธารณะ เช่น รายงานประจำปี แบบแสดงรายการข้อมูลประจำปี ที่นำส่งสำนักงานคณะกรรมการ ก.ล.ด. หนังสือนัดประชุมและรายงานการประชุมผู้ถือหุ้น ข้อมูลเกี่ยวกับบริษัทที่เผยแพร่ผ่านตลาดหลักทรัพย์ฯ และสำนักงานคณะกรรมการ ก.ล.ด. ข้อมูลอื่นๆ ที่เปิดเผยต่อสาธารณะ เช่น เว็บไซต์บริษัท เป็นต้น โดยจะพิจารณาเฉพาะข้อมูลตั้งแต่เดือนเมษายนของปีก่อนปี ที่ทำการสำรวจ จนถึงวันที่ประกาศผลของปีทำการสำรวจเท่านั้น เพื่อสะท้อนให้เห็นพัฒนาการของการกำกับดูแลกิจการของบริษัทจดทะเบียนไทยอย่างชัดเจนมากที่สุด ดังนั้นบริษัทจดทะเบียนจึงควรเปิดเผยข้อมูลการปฏิบัติตามหลักการกำกับดูแลกิจการสู่สาธารณชนในเอกสารเผยแพร่ของบริษัทหรือเว็บไซต์ รวมทั้งช่องทางต่างๆ ให้มากที่สุด และควรจัดทำเอกสารทั้งภาษาไทยและภาษาอังกฤษ ซึ่งเป็นประโยชน์ต่อบริษัททั้งในแง่ของการมีผลการประเมินที่ดีขึ้น และเป็นข้อมูลสำหรับการตัดสินใจลงทุนของนักลงทุน นักวิเคราะห์ และผู้สนใจ อีกทั้งเป็นการช่วยเพิ่มความเชื่อมั่นที่มีต่อบริษัทมากยิ่งขึ้นด้วย

การป้องกันการมีส่วนเกี่ยวข้องกับคอร์รัปชันในตลาดทุนไทย (Anti-Corruption)

เข้าร่วมปฏิบัติของภาคเอกชนไทยในการต่อต้านการทุจริต (Thailand's Private Sector Collective Action Coalition Against Corruption: CAC)

โครงการที่ได้รับการสนับสนุนการจัดทำโดยรัฐบาลและสำนักงานคณะกรรมการป้องกันและปราบปรามการทุจริตแห่งชาติ (ป.ป.ช.) โดยโครงการนี้เริ่มดำเนินการโดยความร่วมมือของ 8 องค์กรชั้นนำ อันได้แก่ สมาคมส่งเสริมสถาบันกรรมการบริษัทไทย หอการค้าไทย หอการค้านานาชาติ สมาคมบริษัทจดทะเบียนไทย สมาคมธนาคารไทย สภาธุรกิจตลาดทุนไทย สภาอุตสาหกรรมแห่งประเทศไทย และสภาอุตสาหกรรมท่องเที่ยวแห่งประเทศไทย ซึ่งมีวัตถุประสงค์เพื่อผลักดันให้เกิดการต่อต้านการทุจริตในวงกว้าง นอกจากนี้ คณะกรรมการเข้าร่วมปฏิบัติฯ ยังได้แต่งตั้งให้สมาคมส่งเสริมสถาบันกรรมการบริษัทไทย ทำหน้าที่เป็นเลขานุการและองค์กรสนับสนุนดำเนินโครงการ

ก.ล.ด. ได้ดำเนินมาตรการอย่างต่อเนื่องในการสนับสนุนให้บริษัทจดทะเบียน และผู้ประกอบการซึ่งเป็นตัวกลางในการให้บริการในตลาดทุน (ได้แก่ บริษัทหลักทรัพย์ บริษัทหลักทรัพย์จัดการกองทุน และผู้ประกอบการสัญญาซื้อขายล่วงหน้า) มีนโยบายและให้ความสำคัญกับการป้องกันการมีส่วนเกี่ยวข้องกับคอร์รัปชันอย่างจริงจัง โดยส่งเสริมให้บริษัทจดทะเบียนและผู้ประกอบการเข้าร่วมโครงการเข้าร่วมปฏิบัติของภาคเอกชนไทยในการต่อต้านการทุจริต (THAILAND'S PRIVATE SECTOR COLLECTIVE ACTION COALITION AGAINST CORRUPTION: "CAC") ซึ่งดำเนินการโดยสมาคมส่งเสริมสถาบันกรรมการบริษัทไทย (THAI INSTITUTE OF DIRECTORS)

Security	CG Report	SET ESG Ratings	CAC Anti-Corruption	Security	CG Report	SET ESG Ratings	CAC Anti-Corruption	Security	CG Report	SET ESG Ratings	CAC Anti-Corruption	Security	CG Report	SET ESG Ratings	CAC Anti-Corruption	Security	CG Report	SET ESG Ratings	CAC Anti-Corruption
24CS	-	-	-	CH	4	-	-	I2	5	-	-	NATION	5	-	-	SAF	5	-	-
2S	4	-	Yes	CHAO	4	-	-	ICC	5	-	Yes	NC	4	-	-	SAFARI	-	-	-
3K-BAT	-	-	-	CHARAN	3	-	-	ICHI	5	A	Yes	NCAP	4	-	Yes	SAFE	-	-	-
A	-	-	-	CHASE	5	-	-	ICN	3	-	-	NCH	5	-	-	SAK	5	A	Yes
A5	3	-	-	CHAYO	3	-	-	IFS	4	-	Yes	NCL	4	-	-	SALEE	3	-	-
AAI	4	-	Yes	CHEWA	5	-	Yes	IHL	-	-	-	NCP	-	-	-	SAM	-	-	-
AAV	5	-	-	CHG	3	-	-	IG	3	-	-	NDR	4	A	-	SMART	5	-	-
ABM	5	-	-	CHIC	3	-	-	III	5	BBB	Yes	NEO	-	-	-	SAMCO	3	-	-
ACAP	-	-	-	CHO	-	-	-	ILNK	5	-	Yes	NEP	-	-	Yes	SAMTEL	5	-	-
ACC	-	-	-	CHOTI	3	-	Yes	ILM	5	BBB	Yes	NER	5	A	Yes	SANKO	3	-	-
ACE	5	AA	-	CHOW	5	-	Yes	IMH	3	-	-	NETBAY	-	-	-	SAPPE	4	BBB	Yes
ACG	5	A	-	CIG	4	-	Yes	IND	5	-	-	NEW	-	-	-	SAT	5	AA	Yes
ADD	4	A	Yes	CIG	4	-	Yes	INTUCH	5	AA	Yes	NETS	-	-	-	SAUCE	-	-	-
ADD	3	-	-	CIMBT	5	-	Yes	INGRS	-	-	-	NEX	-	-	-	SAV	5	-	-
ADVANC	5	AAA	Yes	CIVL	5	-	-	INOX	3	-	Yes	NFC	-	-	-	SAWAD	5	BBB	-
ADVICE	-	-	-	CIVL	5	-	-	INSET	5	-	-	NKI	5	-	Yes	SAWANG	-	-	-
AE	5	-	Yes	OK	5	A	-	INSURE	4	-	Yes	NL	-	-	-	SC	5	AA	Yes
AEGENTS	4	-	-	OKP	5	AAA	-	INTUCH	5	AA	Yes	NVCL	-	-	-	SCAP	5	-	-
AF	5	-	Yes	OM	4	-	-	IP	5	-	-	NOBLE	5	AA	Yes	SCB	5	AA	Yes
AFC	-	-	-	OMAN	-	-	-	IR	5	A	-	NOK	-	-	-	SCC	5	AAA	Yes
AGE	5	BBB	-	CMC	3	-	Yes	IRCP	3	-	-	NOVA	3	-	-	SCCC	5	AA	Yes
AH	5	A	Yes	CMO	-	-	-	IRPC	5	AA	Yes	NPX	-	-	-	SCG	5	A	Yes
AHC	4	-	-	CMR	-	-	-	IT	5	-	-	NRF	5	A	Yes	SCGD	5	AAA	Yes
AI	-	-	Yes	CNT	5	-	-	ITC	-	-	-	NRL	5	-	-	SCGP	5	AAA	Yes
AIE	3	-	-	COCCO	4	-	-	ITD	-	-	-	NTSC	5	-	-	SCI	3	-	-
AIRA	4	-	Yes	COLOR	5	A	-	ITEL	5	A	Yes	NTV	3	-	-	SCL	-	-	-
AIT	5	-	-	COM7	5	A	Yes	ITNS	5	-	-	NUSA	-	-	-	SCM	5	-	Yes
AJA	5	AAA	Yes	COMAN	4	-	-	ITTHI	5	-	-	NV	3	-	-	SCN	5	-	Yes
AJK	-	-	-	CPALL	5	AAA	Yes	IVL	5	AA	Yes	NVD	5	AA	-	SCP	-	-	-
AKP	-	-	-	CPANEL	3	-	-	J	3	-	-	NWR	5	-	-	SCD	-	-	-
AKR	5	-	-	CPAXT	5	AAA	Yes	JAK	5	-	-	NYT	5	A	-	SE	3	-	-
AKS	-	-	-	CPF	5	AAA	Yes	JAS	5	-	Yes	OCC	5	-	Yes	SEAF	5	-	-
ALLA	5	-	-	CPH	-	-	-	JCK	4	-	-	OGC	3	-	Yes	SEAOL	5	-	Yes
ALPHA	-	-	-	CPI	4	-	Yes	JCKH	3	-	-	OHTL	-	-	-	SECURE	4	-	-
ALT	5	-	-	CPL	5	-	Yes	JCT	-	-	-	OKJ	-	-	-	SE-ED	3	-	Yes
ALLCON	3	-	-	CPN	5	AA	-	JDF	4	-	-	ONEE	-	-	-	SELIC	5	A	Yes
AMA	5	-	Yes	CPR	5	-	-	JKN	-	-	-	OR	5	AAA	Yes	SENA	5	-	Yes
AMANA	-	-	Yes	CPT	-	-	-	JMART	4	-	-	ORI	5	AA	Yes	SENX	5	-	Yes
AMARC	-	-	-	CPW	5	-	Yes	JMT	3	-	-	ORN	5	-	-	SENFLEX	4	-	Yes
AMARIN	5	-	-	CRANE	-	-	-	JPARK	3	-	-	OSP	5	AA	Yes	SFT	4	-	-
AMATA	5	AAA	Yes	CRG	5	AAA	Yes	JR	3	-	Yes	PACO	3	-	-	SFT	4	-	-
AMATAV	5	AA	Yes	CRD	5	-	-	JSP	3	-	-	PAF	-	-	-	SFT	4	-	-
AMC	3	-	-	CREDIT	5	-	-	JTS	5	BBB	Yes	PANEL	3	-	-	SGF	5	-	-
AMR	3	-	-	CSC	5	BBB	Yes	JUBILE	3	-	-	PAP	5	A	Yes	SGP	5	AA	Yes
ANAN	5	-	-	CSP	3	-	-	K	5	-	-	PATO	4	-	Yes	SHANG	-	-	-
ANI	-	-	-	CSR	-	-	-	KAMART	-	-	-	PB	5	AA	Yes	SHR	5	A	-
AOT	5	A	-	CSS	4	-	-	KASET	-	-	Yes	PCC	5	-	-	SIAM	-	-	-
AP	5	AA	Yes	CTW	5	-	-	KBAN	5	AAA	Yes	PCT	-	-	-	SIAM	-	-	-
APCO	4	-	-	CV	5	-	Yes	KBS	3	-	-	PCSGH	5	BBB	Yes	SIAT	-	-	-
APCS	4	-	Yes	CWT	-	-	-	KC	-	-	-	PDG	4	-	Yes	SINGER	3	-	-
APO	-	-	-	D	-	-	-	KCAR	3	-	Yes	PDJ	5	-	Yes	SINO	4	-	-
APP	-	-	-	DCC	5	-	Yes	KCC	5	-	Yes	PEACE	-	-	-	SIRI	5	AA	Yes
APURE	4	-	-	DDON	-	-	-	KCE	5	-	Yes	PEER	5	A	-	SIS	5	-	Yes
AQUA	-	-	-	DDP	3	-	-	KCG	5	-	-	PERM	-	-	-	SISB	3	-	-
ARIN	3	-	-	DELTA	5	-	Yes	KCM	-	-	-	PF	-	-	-	SITHAI	5	A	Yes
ARIP	4	-	-	DEMCO	5	A	Yes	KDH	-	-	-	PG	5	-	Yes	SJWD	5	AA	-
ARROW	4	BBB	-	DEXON	3	-	-	KEX	5	BBB	-	PHG	3	-	-	SK	-	-	-
AS	-	-	Yes	DHOUSE	-	-	-	KGEN	-	-	Yes	PHOL	5	A	Yes	SKE	5	-	-
ASAP	-	-	-	DIMET	-	-	Yes	KGI	4	-	Yes	PICO	-	-	-	SKN	3	-	-
ASEFA	3	-	-	DITTO	5	-	-	KIAT	-	-	-	PIMO	-	-	Yes	SKR	-	-	-
ASIA	3	-	-	DMT	5	A	Yes	KISS	3	-	-	PIN	3	-	-	SKY	3	-	-
ASIAN	4	-	Yes	DOD	3	-	-	KJL	4	-	-	PJW	4	A	-	SLP	-	-	-
ASIMAR	5	-	-	DOHOME	5	-	Yes	KK	3	-	-	PK	-	-	Yes	SM	5	-	Yes
ASK	5	-	Yes	DPANT	3	-	-	KKC	-	-	-	PL	-	-	Yes	SMART	-	-	-
ASN	3	-	-	DRT	5	AA	Yes	KKP	5	BBB	Yes	PLANS	5	AA	Yes	SMD	3	-	-
ASP	5	-	Yes	DTCENT	4	-	-	KLNQ	-	-	-	PLANET	-	-	-	SMT	-	-	-
ASW	5	A	Yes	DTCI	-	-	-	KOOL	-	-	-	PLAT	5	-	Yes	SMP	5	AA	Yes
ATP30	4	-	-	DUSIT	5	-	Yes	KSL	5	BBB	Yes	PLE	-	-	-	SMT	4	-	-
AU	-	-	-	DV8	3	-	-	KTB	5	AAA	Yes	PLT	-	-	-	SNC	5	A	Yes
AUCT	4	-	-	EA	-	-	Yes	KTC	5	AAA	Yes	PLUS	5	-	-	SNNP	5	-	-
AURA	5	-	-	EASON	3	-	-	KTIS	4	-	-	PM	5	A	Yes	SNP	5	A	Yes
AWO	5	A	Yes	EASTW	5	AA	Yes	KTMS	5	-	-	PMO	-	-	-	SO	-	-	-
AYUD	4	-	Yes	EAF	5	-	Yes	KUMWEL	5	A	-	PMTA	-	-	-	SOLAR	-	-	-
B	5	-	Yes	ECL	5	-	-	KUN	4	-	-	POLAR	-	-	-	SONIC	5	-	-
B52	-	-	-	EE	3	-	-	KWC	3	-	-	POLY	4	-	-	SORKON	3	-	Yes
BA	4	BBB	-	EFORL	3	-	-	KWI	-	-	-	PORT	5	-	-	SPA	-	-	-
BAFS	5	AA	Yes	EGCO	5	AA	Yes	KWM	-	-	-	PPM	-	-	-	SPACK	-	-	Yes
BAM	5	-	-	EKH	3	-	-	KYE	3	-	-	PPY	5	A	Yes	SPALI	5	AA	Yes
BANPU	5	AAA	Yes	EMC	-	-	-	L&E	4	-	Yes	PPP	-	-	Yes	SPC	5	-	Yes
BAY	5	AAA	Yes	EP	-	-	Yes	LALIN	5	-	-	PPS	5	AA	Yes	SPCG	4	-	-
BBGI	5	AA	Yes	EPG	5	AA	Yes	LANNA	5	-	Yes	PPG	4	-	-	SPG	3	-	-
BBIK	4	-	-	ESTAR	5	A	Yes	LDC	3	-	-	PR9	5	AAA	Yes	SPI	5	A	Yes
BBL	5	AA	Yes	ETC	5	AA	Yes	LEE	-	-	-	PRAKIT	-	-	-	SPRC	5	-	Yes
BIC	4	-	-	ETE	5	AA	Yes	LEO	3	-	-	PRAPAT	3	-	-	SPREME	-	-	-
BCH	5	AA	Yes	ETE	5	-	Yes	LH	5	A	Yes	PRES	4	-	Yes	SPVI	4	-	-
BCP	5	AAA	Yes	ETL	3	-	-	LHFG	5	BBB	Yes	PRECHA	-	-	-	SQ	-	-	-
BPCG	5	AA	Yes	EURO	-	-	-	LHK	4	-	Yes	PRG	5	-	Yes	SR	5	-	-
BCT	-	-	-	EVER	4	-	-	LIT	5	BBB	-	PRI	3	-	-	SRICHA	-	-	Yes
BDM5	5	AA	-	FAD	-	-	-	LDXLEY	5	-	-	PRIME	5	-	-	SRS	-	-	-
BES	4	-	Yes	FANCY	5	-	-	LPH	-	-	-	PRIN	5	-	-	SSC	5	-	-
BEAUTY	-	-	-	FE	4	-	-	LPN	5	-	Yes	PRINC	-	-	Yes	SSF	5	-	Yes
BEC	5	-	Yes	FLOYD	5	-	-	LRH	5	-	Yes	PRM	5	-	Yes	SSP	5	-	Yes
BEM	5	AA	-	FM	-	-	-	LST	5	-	-	PRO	-	-	-	SSSC	5	BBB	Yes
BEYOND	5	-	Yes	FMT	-	-	-	LTS	-	-	-	PROEN	3	-	-	SST	3	-	-
BGC	5	AA	Yes	FN	5	-	-	M	5	-	Yes	PROS	3	-	Yes	STA	5	AAA	Yes
BGRIM	5	AAA	Yes	FNS	3	-	Yes	MAGURO	5	-	-	PROUD	4	-	-	STANLY	4	-	-
BGT	-	-	-	FORTH	4	-	-	MAJOR	5	AA	Yes	PRTR	5	-	Yes	STC	3	-	-
BH	4	-	-	FPI	5	AA	Yes	MALEE	5	-	Yes	PSG	4	-	-	STECH	-	-	-
BIG	3	-	-	FPT	5	AA	Yes	MANRIN	-	-	-	PSH	5	BBB	Yes	STECON	5	A	-
BIOTEC	3	-	-	FSMART	4	-	Yes	MASTER	-	-	-	PSL	5	A	Yes	STGT	5	AAA	Yes
BIS	3	-	-	FSX	4	-	Yes	MATCH	4	-	Yes	PSP	-	-	-	STHAI	-	-	-
BIZ	4	-	-	FTE	5	-	Yes	MAT	-	-									