

Top 20 NVDR Net Buying Value (B m)

Stock	Date					
	25-มี.ค.	24-มี.ค.	21-มี.ค.	20-มี.ค.	19-มี.ค.	18-มี.ค.
TRUE	224.4	133.0	74.0	-46.1	-47.5	-13.3
TFG	89.4	1.4	55.2	15.9	3.8	13.5
MINT	88.5	51.9	3.1	-65.3	-63.0	-18.3
KBANK	82.6	136.2	248.7	574.8	-209.6	219.1
DELTA	71.6	39.7	347.6	-244.3	-34.2	180.6
MTC	60.0	48.6	-6.6	18.8	1.9	30.7
SAWAD	49.7	-78.3	-28.3	2.2	47.6	14.6
KTC	46.4	46.4	43.0	-38.3	-12.2	-0.9
AAV	37.2	-2.2	-27.0	-11.9	2.9	-14.8
BTG	35.9	-0.6	0.2	-1.5	-3.0	-5.1
BCP	29.3	-8.6	-3.9	-38.2	22.4	10.4
OSP	20.3	10.6	-11.2	-13.4	-9.0	-12.1
BA	19.5	23.4	72.4	18.1	19.1	13.1
SISB	17.3	0.2	-7.5	-1.1	13.4	3.7
AMATA	16.0	21.2	-10.9	-11.9	17.8	57.1
BEM	14.0	-0.3	63.9	53.1	66.8	137.0
TCAP	12.4	5.7	70.9	10.2	13.0	33.1
NETBAY	6.9	-0.3	-0.3	4.8	1.2	-2.0
TISCO	6.0	16.0	347.2	107.1	38.9	310.6
PLANB	5.2	7.8	5.0	14.5	6.3	9.9

Top 20 NVDR Net Selling Value (B m)

Stock	Date					
	25-มี.ค.	24-มี.ค.	21-มี.ค.	20-มี.ค.	19-มี.ค.	18-มี.ค.
CPALL	-346.4	7.6	-176.1	-112.0	-45.5	17.8
KTB	-325.8	-52.6	-245.1	21.8	-68.7	58.9
PTT	-296.1	-284.3	-241.9	-394.9	-219.8	-342.0
PTTEP	-191.2	-19.3	-32.7	205.2	105.1	199.8
ADVANC	-179.3	-132.1	-79.3	-161.5	58.4	468.6
AOT	-175.4	64.1	-48.4	-174.2	465.7	37.4
BDMS	-170.6	18.1	-17.5	18.7	151.1	-124.8
SCGP	-146.9	-2.2	-40.7	-13.5	4.2	-33.5
LH	-101.7	-35.2	-46.6	-28.9	-1.9	-13.2
SCB	-93.9	-192.9	30.2	-198.2	89.7	232.5
SCC	-88.4	21.9	-12.2	-130.1	-166.3	-165.6
PTTGC	-80.3	-27.6	-106.4	-95.8	55.6	-195.2
BH	-52.5	-17.5	-55.8	-168.8	-178.9	-93.9
TTB	-51.9	-47.2	252.8	-0.5	-54.0	14.9
CPN	-51.6	-44.3	-12.2	-77.6	-78.1	-65.0
HMPRO	-45.9	-5.7	50.8	-58.1	5.7	153.9
EA	-42.7	-1.7	-86.6	6.5	58.7	-8.5
VGI	-34.6	-27.3	-618.0	31.3	41.4	-26.2
TLI	-32.7	3.3	44.5	-17.2	-19.3	9.2
BANPU	-31.8	-17.4	-31.8	-2.2	16.5	-30.8

Top 20 NVDR Most Active by Value (B m)

Stock	Total	Buy	Sell	Net	% *
TRUE	1,280.0	752.2	527.8	224.4	47.5
ADVANC	1,181.8	501.2	680.6	-179.3	40.8
KTB	1,046.3	360.2	686.1	-325.8	31.9
CPALL	879.1	266.4	612.7	-346.4	29.2
PTT	862.9	283.4	579.5	-296.1	24.3
PTTEP	734.9	271.9	463.0	-191.2	32.0
DELTA	706.1	388.8	317.2	71.6	26.3
KBANK	685.3	384.0	301.4	82.6	30.5
AOT	531.0	177.8	353.2	-175.4	32.5
SCB	512.3	209.2	303.1	-93.9	34.0
SCC	400.4	156.0	244.4	-88.4	24.1
SCGP	397.9	125.5	272.4	-146.9	28.5
TOP	368.1	173.0	195.1	-22.1	31.7
BDMS	355.8	92.6	263.2	-170.6	34.3
PTTGC	324.4	122.0	202.3	-80.3	24.9
BBL	311.7	150.7	161.1	-10.4	20.0
MINT	255.3	171.9	83.4	88.5	34.9
BH	254.4	100.9	153.5	-52.5	29.6
CPF	241.6	116.1	125.5	-9.4	28.9
MTC	183.2	121.6	61.6	60.0	22.6

Top 20 NVDR Daily Outstanding

Stock	Thai NVDR's		% of Paid Up Capital **
	Investment *	Paid Up Capital Shares	
TISCO-P	7,300	9,859	74.04
MBK-W4	1,804,133	5,414,598	33.32
MORE	2,129,013,574	7,176,748,441	29.67
BBL	437,055,835	1,908,842,894	22.90
NDR	88,476,240	456,891,630	19.36
KKP-W6	11,090,978	70,546,511	15.72
AMATA	174,590,865	1,150,000,000	15.18
KBANK	358,189,189	2,369,327,593	15.12
THIP	12,916,915	89,999,686	14.35
BCP	190,678,903	1,376,923,157	13.85
GBX	147,624,176	1,089,076,392	13.55
CPALL	1,173,614,841	8,983,101,348	13.06
TRUE	3,999,687,143	34,552,100,801	11.58
MFC	14,360,174	125,615,708	11.43
CHO-W4	31,095,500	278,474,616	11.17
RCL	92,280,486	828,750,000	11.13
AH	38,773,323	354,842,012	10.93
TOP	238,124,274	2,233,835,566	10.66
TISCO	85,102,790	800,645,624	10.63
BDMS	1,677,599,002	15,892,001,895	10.56

* % of Trading Volume in Underlying Securities
ที่มา: set.or.th

Note: Paid up capital shares of warrants are the number of issued warrants deduct from the total exercised warrants

* Thai NVDR's investment = จำนวนหุ้นที่ ThaiNVDR ถือครองโดยที่ยังไม่ได้รับรายการที่รอการชำระราคาและส่งมอบหลักทรัพย์

** ตามเกณฑ์ของธนาคารแห่งประเทศไทย บริษัท ไทยเอ็นวีดีอาร์ สามารถถือครองหุ้นได้ไม่เกิน

- 25% ของทุนจดทะเบียนชำระแล้ว สำหรับ BAY CIMBT KKP KTB LHFG SCB TCAP TISCO TMB และ BFIT

35% ของทุนจดทะเบียนชำระแล้ว สำหรับ BBL และ KBANK

รายงานการเปลี่ยนแปลงการถือหลักทรัพ์และสัญญาซื้อขายล่วงหน้าของผู้บริหาร (แบบ 59)
 ประจำวันที่ 25 มีนาคม 2568

ชื่อย่อหลักทรัพย์	วิธีการได้มา/จำหน่าย	ชื่อผู้บริหาร	ประเภทหลักทรัพย์	วันที่ได้มา/จำหน่าย	จำนวน	ราคา
ADB	ขาย	นาย วีระชัย วงษ์เจริญรัตน์	หุ้นสามัญ	25/03/2568	70,000	0.62
AIMCG	ซื้อ	นาย จรัสฤทธิ์ อรรถเวทย์วรภูมิ	หน่วยทรัสต์	24/03/2568	20,600	2.22
AMR	ซื้อ	นาย พินิต วิจิตเรขารักษ์	หุ้นสามัญ	25/03/2568	90,000	0.60
APO	ขาย	นางสาว สรวงรัตน์ ปภังการ	หุ้นสามัญ	24/03/2568	30,000	1.54
ASW	ซื้อ	นาย วีรพันธ์ วิพันธ์พงษ์	หุ้นสามัญ	24/03/2568	198,800	6.65
CMC	ซื้อ	นาย วิเชียร แพทยานันท์	หุ้นสามัญ	21/03/2568	2,200	0.82
CMC	ซื้อ	นาย วิเชียร แพทยานันท์	หุ้นสามัญ	21/03/2568	9,500	0.83
CRD	ขาย	นาย ธีรพัฒน์ จิรพัฒน์	หุ้นสามัญ	24/03/2568	310,000	0.35
GLOCON	ซื้อ	นาย อัครรัฐ วรรณรัตน์	หุ้นสามัญ	14/03/2568	3,000,000	0.16
GLOCON	ซื้อ	นาย อัครรัฐ วรรณรัตน์	หุ้นสามัญ	17/03/2568	3,460,400	0.15
GLOCON	ซื้อ	นาย อัครรัฐ วรรณรัตน์	หุ้นสามัญ	21/03/2568	7,005,000	0.15
HTC	ซื้อ	นาย อัมรินทร์ कुमार เซรธธา	หุ้นสามัญ	20/03/2568	55,900	16.50
HTC	ซื้อ	นาย อัมรินทร์ कुमार เซรธธา	หุ้นสามัญ	20/03/2568	3,000	16.50
HTC	ขาย	พินเอก พชร รัตตกุล	หุ้นสามัญ	24/03/2568	210,000	16.54
JAK	ซื้อ	นาย เมธา อังวฒนพานิช	หุ้นสามัญ	24/03/2568	66,000	1.19
JR	ซื้อ	นาย ธีรพันธ์ วิวัฒน์เจษฎาวุฒิ	หุ้นสามัญ	24/03/2568	5,600	1.49
JR	ซื้อ	นาย ธีรพันธ์ วิวัฒน์เจษฎาวุฒิ	หุ้นสามัญ	24/03/2568	5,800	1.49
MBAX	ซื้อ	นาย พิสิทธิ์ เลิศวิไล	หุ้นสามัญ	24/03/2568	4,300	1.71
MVP	ซื้อ	นาย ปรีชาวุฒิ กีสิน	หุ้นสามัญ	24/03/2568	23,000	0.54
NEO	ซื้อ	นาย วีรพันธ์ พูลเกษ	หุ้นสามัญ	24/03/2568	55,600	29.50
NL	ซื้อ	นาย ศรีนัย โรจน์เลิศจรรยา	หุ้นสามัญ	24/03/2568	47,600	0.92
PAF	ซื้อ	นาย สมมาต ขุนเศรษฐ	หุ้นสามัญ	24/03/2568	21,300	0.70
PCC	ซื้อ	นาย กิตติ สมฤทธิ	หุ้นสามัญ	24/03/2568	3,000	2.62
PPS	ซื้อ	นาย พงศ์ธร ธาธาไชย	หุ้นสามัญ	24/03/2568	100,000	0.17
RJH	ซื้อ	นางสาว พิชญ์รมมา ประสิทธิ์ศิริชัย	หุ้นสามัญ	24/03/2568	20,000	15.05
SAV	ซื้อ	นาง ผ่องศรี สลักเพชร	หุ้นสามัญ	24/03/2568	20,000	14.00
SC	ขาย	นาย ปภาณเดช พชรชานันท์	หุ้นสามัญ	24/03/2568	100,000	2.52
SCL	ขาย	นาย สกล ดังก่อสกุล	หุ้นสามัญ	24/03/2568	301,700	1.22
SIMAT	ซื้อ	นาย บุญเลิศ เอียวพรชัย	หุ้นสามัญ	24/03/2568	31,600	1.24
STECH	ซื้อ	นาย เจษฎาภรณ์ มงคลศรีสวัสดิ์	หุ้นสามัญ	25/03/2568	51,000	1.00
STELLA	ซื้อ	นาย ภาวิณี ทรัพย์อุดมลาภ	หุ้นสามัญ	20/03/2568	4,839,700	0.14
SYNEX	ซื้อ	นาย สุพันธ์ มงคลสุธี	หุ้นสามัญ	24/03/2568	20,000	11.15
TKS	ซื้อ	นาย สุพันธ์ มงคลสุธี	หุ้นสามัญ	24/03/2568	3,000	5.70
TPIPL	ซื้อ	นาง อรพิน เลี้ยวไพรัตน์	หุ้นสามัญ	24/03/2568	500,000	1.00
TPIPL	ซื้อ	นาย ภากร เลี้ยวไพรัตน์	หุ้นสามัญ	24/03/2568	600,000	1.00

ที่มา: sec.or.th

รายงานการได้มา/จำหน่ายหลักทรัพ์ของกิจการ (แบบ 246-2)
 ประจำวันที่ 25 มีนาคม 2568

หลักทรัพย์	ชื่อผู้ได้มา/จำหน่าย	วิธีการ	ประเภทหลักทรัพย์	% ก่อนได้มา/จำหน่าย	% ได้มา/จำหน่าย	% หลังได้มา/จำหน่าย	วันที่ได้มา/จำหน่าย	% ก่อนได้มา/จำหน่าย (กลุ่ม)2	% ได้มา/จำหน่าย (กลุ่ม)2	% หลังได้มา/จำหน่าย (กลุ่ม)2	หมายเหตุ
FSX	B.I.C (CAMBODIA) BANK PCL	จำหน่าย	หุ้น	9.9991	9.9991	0.0000	21/03/2568	9.9991	9.9991	0.0000	
K	นาย วิชัย พันธุ์วิเชียร	จำหน่าย	หุ้น	15.0120	0.0309	14.9811	24/03/2568	15.0120	0.0309	14.9811	
STELLA	บริษัท ธนา พาวเวอร์ โฮลดิ้ง จำกัด	จำหน่าย	หุ้น	26.6295	1.6395	24.9899	24/03/2568	26.6295	1.6395	24.9899	

- หุ้น หมายถึง หุ้นสามัญหรือหุ้นบุริมสิทธิ หรือใบแสดงสิทธิในผลประโยชน์ที่เกิดจากหลักทรัพย์อ้างอิงไทย (DR)
- หลักทรัพย์แปลงสภาพ หมายถึง ใบสำคัญแสดงสิทธิที่จะซื้อหุ้นสามัญ หุ้นกู้แปลงสภาพ หรือหลักทรัพย์อื่นที่อาจแปลงสภาพได้
- กรณีที่มีการรายงานเป็นกลุ่ม ชื่อผู้ได้มา/จำหน่าย จะแสดงข้อมูลของบุคคลในกลุ่มที่มีการเปลี่ยนแปลง ส่วน %การได้มา/จำหน่าย และ %หลังการได้มา/จำหน่าย จะแสดงชื่อของทั้งกลุ่ม และบุคคลตามมาตรา 258 (นิยามตามบุคคลมาตรา 258)
- ข้อมูลเบื้องต้น หมายถึง ข้อมูลยังไม่ครบถ้วน และ/หรือ อยู่ระหว่างการสอบถามฉบับเต็ม หมายถึง ผู้รายงานยื่นเอกสารชุดใหม่ เพื่อให้ทันชุดเดิม
- chain principle หมายถึง การโอนหุ้นโดยทางอ้อม และเป็นการได้มาในจำนวนที่ทำได้จากผู้ได้มาต่อจากค่าเสนอซื้อหลักทรัพย์ทั้งหมดของกิจการ

ที่มา: sec.or.th

ธุรกรรมขายชอร์ต

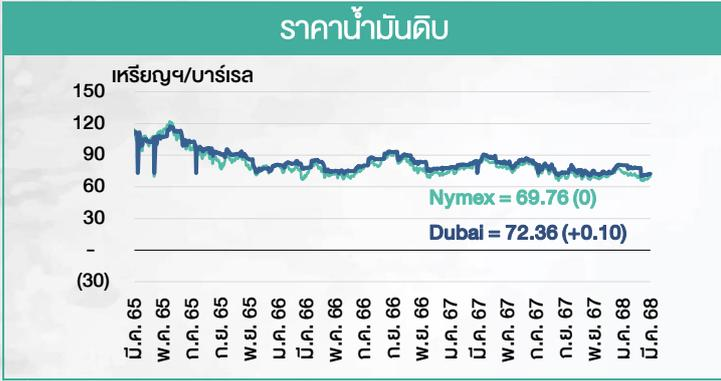
ข้อมูลการขายชอร์ตและข้อมูลการขายชอร์ตที่ยังไม่ได้ซื้อคืน ณ วันที่ 25 มีนาคม 2568

หลักทรัพย์	ปริมาณการขายชอร์ต (หุ้น)			มูลค่า		% ปริมาณการขายชอร์ต		ปริมาณการขายชอร์ตที่ยังไม่ได้ซื้อคืน ณ สิ้นวัน (หุ้น)			ปริมาณการขายชอร์ต	
	Local	NVDR	ทั้งหมด	การขายชอร์ต (บาท)	เทียบกับปริมาณการซื้อขาย	Local	NVDR	ทั้งหมด	ทั้งหมด/จำนวนหุ้นชำระแล้ว (%)	ที่ยังไม่ได้ซื้อคืนของหลักทรัพย์	(%)	
AAI	30,200	-	30,200	172,140	1.17%	580,100	435,400	1,015,500	1,015,500	0.05%		
AAV	5,364,000	623,400	5,987,400	10,695,426	5.64%	10,696,100	26,209,220	36,905,320	36,905,320	0.29%		
ACC	-	-	-	-	0.00%	326,000	-	326,000	326,000	0.02%		
ACE	-	-	-	-	0.00%	82,800	4,521,100	4,603,900	4,603,900	0.05%		
ADVANC	160,700	158,000	318,700	87,273,600	6.03%	944,400	5,130,400	6,074,800	6,074,800	0.20%		
AEOINTS	7,800	-	7,800	859,700	1.71%	61,200	297,000	358,200	358,200	0.14%		
AGE	10,900	-	10,900	10,839	1.42%	20,900	298,556	319,456	319,456	0.03%		
AH	-	-	-	-	0.00%	12,600	25,800	38,400	38,400	0.01%		
AI	-	-	-	-	0.00%	8,000	-	8,000	8,000	0.00%		
AIE	32,900	-	32,900	43,968	0.29%	25,800	-	25,800	25,800	0.00%		
AMATA	105,800	58,900	164,700	3,506,420	1.59%	3,566,900	4,930,850	8,497,750	8,497,750	0.74%		
AOT	765,500	2,406,600	3,172,100	127,273,075	15.60%	20,678,500	120,090,400	140,768,900	140,768,900	0.99%		
AP	420,700	224,900	645,600	5,616,720	15.81%	7,697,900	9,163,900	16,861,800	16,861,800	0.54%		
AS	-	-	-	-	0.00%	63,200	-	63,200	63,200	0.01%		
ASIAN	11,200	-	11,200	90,545	2.18%	-	6,550	6,550	6,550	0.00%		
ASK	-	-	-	-	0.00%	-	441,700	441,700	441,700	0.08%		
ASMLD1	-	-	-	-	0.00%	2,380	-	2,380	2,380	0.00%		
ASW	-	-	-	-	0.00%	35,000	-	35,000	35,000	0.00%		
AU	-	1,100	1,100	10,395	0.16%	893,400	99,400	992,800	992,800	0.12%		
AURA	-	-	-	-	0.00%	-	42,900	42,900	42,900	0.00%		
AWC	1,561,200	316,400	1,877,600	5,082,404	3.45%	24,157,900	149,716,520	173,874,420	173,874,420	0.54%		
BA	172,900	397,700	570,600	10,668,980	9.20%	2,179,600	2,151,904	4,331,504	4,331,504	0.21%		
BAFS	600	-	600	4,995	0.26%	34,000	988,675	1,019,675	1,019,675	0.16%		
BAM	134,000	86,300	220,300	1,399,365	1.54%	13,227,400	6,416,100	14,154,300	14,154,300	1.62%		
BANPU	3,136,900	186,200	3,323,100	14,403,954	8.72%	32,173,700	90,548,766	122,722,466	122,722,466	1.22%		
BAY	100	-	100	2,290	0.10%	8,000	46,130	54,130	54,130	0.00%		
BBGI	6,600	-	6,600	24,288	5.45%	165,200	426	165,626	165,626	0.01%		
BBK	3,400	-	3,400	103,700	1.69%	-	37,185	37,185	37,185	0.02%		
BBL	446,700	1,500	448,200	67,607,150	8.69%	7,513,198	5,369,900	12,883,098	12,883,098	0.67%		
BCH	362,900	382,100	745,000	10,815,790	14.59%	26,238,100	18,676,000	44,914,100	44,914,100	1.80%		
BCP	631,800	76,900	708,700	26,890,750	11.69%	11,774,600	11,774,600	23,549,200	23,549,200	1.62%		
BCPG	31,900	40,700	72,600	516,755	1.56%	1,333,200	7,030,800	8,364,000	8,364,000	0.28%		
BDM5	396,600	440,200	836,800	19,002,960	3.66%	5,068,700	81,376,600	86,445,300	86,445,300	0.54%		
BEC	-	4,600	4,600	17,484	3.08%	172,300	2,177,900	2,350,200	2,350,200	0.12%		
BEM	615,700	561,500	1,177,200	6,415,740	5.17%	35,700,800	231,475,496	267,176,296	267,176,296	1.75%		
BGRIM	664,600	67,300	731,900	7,903,620	6.47%	9,978,700	13,755,251	23,733,951	23,733,951	0.91%		
BH	317,600	253,500	571,100	99,690,950	23.18%	3,926,100	6,528,600	10,454,700	10,454,700	1.32%		
BIC	54,400	54,400	108,800	2,303,590	3.21%	22,173,400	6,007,500	28,180,900	28,180,900	0.70%		
BLA	16,800	8,300	25,100	484,380	3.18%	108,000	2,450,396	2,558,396	2,558,396	0.15%		
BLAND	-	-	-	-	0.00%	360,800	1,376,000	1,736,800	1,736,800	0.01%		
BPP	36,500	58,300	94,800	698,525	3.06%	248,400	2,736,255	2,984,655	2,984,655	0.10%		
BRRGIF	-	-	-	-	0.00%	2,000	-	2,000	2,000	0.00%		
BSRC	11,000	-	11,000	59,955	0.42%	1,750,900	1,865,300	3,616,200	3,616,200	0.10%		
BTG	138,600	21,200	159,800	3,289,710	3.48%	90,200	269,700	359,900	359,900	0.02%		
BTS	320,700	587,100	907,800	9,879,800	2.96%	10,420,000	171,268,915	181,688,915	181,688,915	1.13%		
BYD	-	-	-	-	0.00%	-	1,184,400	1,184,400	1,184,400	0.02%		
CBG	90,100	53,500	143,600	8,797,950	6.53%	1,769,930	7,190,400	8,960,330	8,960,330	0.90%		
CCET	799,300	469,000	1,268,300	7,875,625	2.31%	18,820,500	8,161,300	26,981,800	26,981,800	0.26%		
CENDEL	19,500	-	19,500	604,375	0.65%	938,600	3,190,700	4,129,300	4,129,300	0.31%		
CHG	620,900	599,700	1,220,600	2,211,915	15.53%	18,492,300	37,503,090	55,995,390	55,995,390	0.51%		
CK	319,100	57,200	376,300	5,412,520	18.62%	4,074,900	2,918,500	6,993,400	6,993,400	0.41%		
CKP	50,300	71,300	121,600	319,698	3.18%	922,100	10,435,427	11,357,527	11,357,527	0.14%		
CNO1	-	-	-	-	0.00%	628,996	-	628,996	628,996	0.13%		
CNTECH01	-	-	-	-	0.00%	534,453	-	534,453	534,453	0.11%		
COCOCO	-	-	-	-	0.00%	128,000	-	128,000	128,000	0.01%		
COM7	39,600	123,100	162,700	3,174,610	4.92%	4,705,600	12,166,900	16,872,500	16,872,500	0.70%		
CPALL	512,800	393,800	906,600	45,593,675	3.03%	2,697,300	38,851,953	41,549,253	41,549,253	0.46%		
CPAXT	-	105,700	105,700	2,827,475	3.37%	3,008,300	5,623,777	8,632,077	8,632,077	0.08%		
CPF	578,800	71,700	650,500	15,643,270	3.74%	4,359,500	43,865,800	48,225,300	48,225,300	0.57%		
CPN	65,500	115,200	180,700	9,094,425	4.17%	1,908,200	11,563,347	13,471,547	13,471,547	0.30%		
CRC	45,000	120,600	165,600	4,275,425	1.31%	6,979,800	46,495,226	53,475,026	53,475,026	0.89%		
CV	-	-	-	-	0.00%	278,000	-	278,000	278,000	0.03%		
DCC	141,000	249,400	390,400	556,839	16.92%	1,788,800	5,999,300	7,788,100	7,788,100	0.09%		
DELTA	124,400	552,200	676,600	46,483,900	3.46%	5,753,600	48,163,223	53,916,823	53,916,823	0.43%		
DTTTO	6,200	-	6,200	73,820	0.28%	155,000	815,444	970,444	970,444	0.14%		
DNT	-	-	-	-	0.00%	-	55,200	55,200	55,200	0.00%		
DOHOME	136,400	376,900	513,300	3,139,995	3.51%	3,524,500	13,064,060	16,588,560	16,588,560	0.51%		
E1FVN3001	-	-	-	-	0.00%	611,253	-	611,253	611,253	0.09%		
EA	326,800	327,600	654,400	1,518,662	0.86%	16,201,500	65,850,094	82,051,594	82,051,594	1.10%		
EASTW	-	-	-	-	0.00%	40,100	6,800	46,900	46,900	0.00%		
EGCO	34,000	-	34,000	3,212,650	4.33%	187,100	1,959,800	2,146,900	2,146,900	0.41%		
EKH	-	-	-	-	0.00%	-	24,100	24,100	24,100	0.00%		
EP	-	-	-	-	0.00%	1,900	-	1,900	1,900	0.00%		
EPG	18,100	12,900	31,000	95,344	1.56%	135,900	5,382,500	5,518,400	5,518,400	0.20%		
ERW	186,400	37,200	223,600	622,204	0.88%	5,287,000	5,242,702	10,529,702	10,529,702	0.22%		
ETC	-	-	-	-	0.00%	50,800	-	50,800	50,800	0.00%		
FORTH	-	-	-	-	0.00%	115,800	482,100	597,900	597,900	0.06%		
FSMART	-	-	-	-	0.00%	600,000	400,700	400,700	400,700	0.05%		
FUEVFN001	-	-	-	-	0.00%	600,000	-	600,000	600,000	0.12%		
GFBT	48,200	-	48,200	422,480	0.97%	144,000	1,857,065	2,001,065	2,001,065	0.00%		
GLOBAL	590,700	357,500	948,200	6,548,385	7.55%	7,415,397	25,432,857	32,848,254	32,848,254	0.63%		
GPSC	80,800	22,100	102,900	2,904,625	2.26%	2,328,400	10,677,573	13,005,973	13,005,973	0.46%		
GREEN	-	-	-	-	0.00%	8,400	-	8,400	8,400	0.00%		
GULFI	-	-	-	-	0.00%	4,783,800	29,815,000	34,598,800	34,598,800	0.29%		
GUNKUL	507,700	-	507,700	837,257	4.07%	4,258,200	17,565,326	21,823,526	21,823,526	0.25%		
HANA	63,100	119,600	182,700	3,074,610	3.51%	8,818,300	14,592,022	23,410,322	23,410,322	0.64%		
HKCED1	19,363	-	19,363	503,438	77.50%	141,851	-	141,851	141,851	0.03%		
HMPRO	406,800	1,926,600	2,333,400	18,063,155	8.21%	10,056,000	147,183,061	157,239,061	157,239,061	1.20%		
HUMAN	400	-	400	3,180	0.06%	9,600	-	9,600	9,600	0.00%		
ICHI	200	26,600	26,800	335,000	0.86%	2,327,700	4,540,200	6,867,900	6,867,900	0.53%		
ILM	-	-	-	-	0.00%	-	155,100	155,100	155,100	0.03%		
INDIA01	9,910	-	9,910	145,677	17.45%	559,642	-	559,642	559,642	0.11%		
INTUCH	-	-	-	-	0.00%	-	13,439,600	13,439,600	13,439,600	0.42%		
IRPC	392,900	824,600	1,217,500	1,183,821	5.74%	123,748,400	153,164,315	276,912,715	276,912,715	1.36%		
ITC	208,200	52,600	260,800	4,208,320	10.50%	806,600	5,579,500	6,386,100	6,386,100	0.21%		
ITD	-	-	-	-	0.00%	-	2,216,700	2,216,700	2,216,700	0.04%		
IVL	1,074,900	282,200	1,357,100	28,348,000	10.97%	5,511,500	28,086,800	33,598,300	33,598,300	0.60%		
JAPAN10001	-	-	-	-	0.00%							

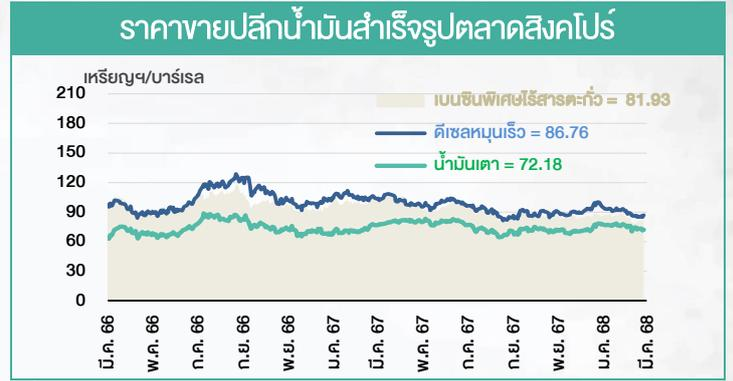
ธุรกรรมขายชอร์ต

(ต่อ) ข้อมูลการขายชอร์ตและข้อมูลการขายชอร์ตที่ยังไม่ได้ซื้อคืน ณ วันที่ 25 มีนาคม 2568

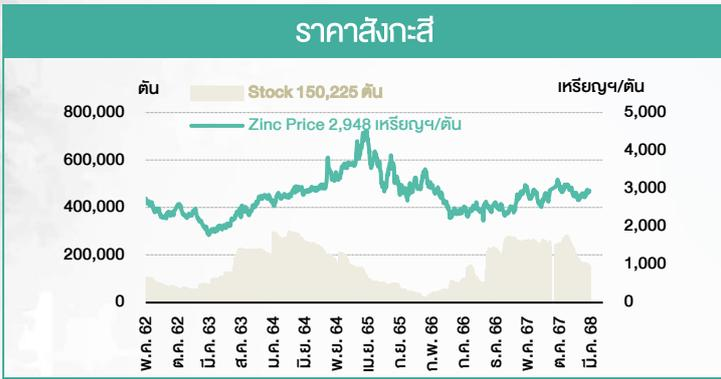
หลักทรัพย์	ปริมาณการขายชอร์ต (หุ้น)			มูลค่า การขายชอร์ต (บาท)	% ปริมาณการขายชอร์ต เทียบกับปริมาณการซื้อขาย แบบ Auto Matching	ปริมาณการขายชอร์ตที่ยังไม่ได้ซื้อคืน ณ สิ้นวัน (หุ้น)			ปริมาณการขายชอร์ต ที่ยังไม่ได้ซื้อคืนของหลักทรัพย์ ทั้งหมด/จำนวนหุ้นชำระแล้ว (%)
	Local	NVDR	ทั้งหมด			Local	NVDR	ทั้งหมด	
MFB	1,900	-	1,900	41,580	1.51%	17,200	100	17,300	0.01%
MEGA	12,700	60,700	73,400	2,354,750	15.75%	448,200	1,792,602	2,240,802	0.26%
MGC	-	-	-	-	0.00%	-	373,500	373,500	0.03%
MINT	160,700	100	160,800	4,276,350	1.17%	2,962,800	42,859,457	45,822,257	0.81%
MOSHI	-	-	-	-	0.00%	244,900	84,600	329,500	0.10%
MTC	-	-	-	-	7.71%	15,041,500	17,976,300	33,017,800	1.55%
NDX01	714,600	67,300	781,900	31,319,725	0.00%	560,998	-	560,998	0.04%
NER	842,800	24,200	867,000	4,302,222	10.00%	963,500	1,126,500	2,090,000	0.11%
NEX	-	-	-	-	0.00%	-	529,000	529,000	0.02%
NSI	-	-	-	-	0.00%	28,000	-	28,000	0.01%
ONEE	2,900	3,500	6,400	16,582	0.01%	645,700	4,552,600	5,198,300	0.22%
OR	152,400	-	152,400	1,614,910	1.16%	32,740,000	51,384,800	84,124,800	0.70%
ORI	518,300	125,200	643,500	1,625,934	13.06%	2,624,800	12,777,650	15,402,450	0.63%
OSP	714,100	180,200	894,300	12,792,070	3.78%	7,145,000	28,392,200	35,537,200	1.18%
PIN	-	-	-	-	0.00%	-	40,200	40,200	0.00%
PLANB	165,100	424,700	589,800	3,399,745	6.08%	3,367,000	4,921,788	8,288,788	0.19%
PLAT	-	-	-	-	0.00%	-	34,300	34,300	0.00%
PR9	40,000	800	40,800	845,270	2.66%	962,900	94,700	1,057,600	0.13%
PRM	113,000	94,700	207,700	1,376,730	2.70%	444,800	9,023,900	9,468,700	0.38%
PSH	12,400	11,000	23,400	597,056	4.67%	90,200	1,324,700	1,414,900	0.06%
PSL	68,800	20,600	89,400	595,205	7.08%	2,077,600	5,236,700	7,314,300	0.47%
PTG	35,000	34,200	69,200	488,215	6.45%	25,700	10,131,200	10,156,900	0.61%
PTL	-	-	-	-	0.00%	-	104,600	104,600	0.00%
PTT	1,415,800	2,895,800	4,311,600	139,049,100	7.82%	22,319,300	148,688,300	171,007,600	0.60%
PTTEP	310,500	41,200	351,700	41,306,300	3.00%	-	36,157,400	36,157,400	0.93%
PTTGC	558,900	555,000	1,113,900	20,490,810	3.15%	8,559,700	24,956,000	33,515,700	0.74%
QH	331,500	412,700	744,200	1,166,264	8.10%	17,543,010	39,802,199	57,345,209	0.54%
RAM	-	-	-	-	0.00%	-	32,000	32,000	0.00%
RATCH	9,200	-	9,200	239,200	1.13%	617,100	9,635,855	10,252,955	0.47%
RBF	25,200	99,000	124,200	597,056	2.08%	4,125,600	4,858,600	8,984,200	0.45%
RCL	116,900	11,100	128,000	3,014,090	10.60%	1,631,200	4,253,400	5,884,600	0.71%
RJH	-	-	-	-	0.00%	-	68,499	68,499	0.02%
ROJNA	111,700	-	111,700	653,445	9.24%	425,100	214,000	639,100	0.03%
RPC	-	-	-	-	0.00%	39,400	-	39,400	0.00%
RS	67,700	-	67,700	45,124	0.23%	2,239,000	746,956	2,985,956	0.14%
S	23,500	-	23,500	15,953	2.96%	83,200	67,800	151,000	0.00%
SABINA	5,500	-	5,500	105,050	1.02%	52,600	138,800	191,400	0.00%
SABUY	-	-	-	-	0.00%	114,400	731,500	845,900	0.03%
SAFE	-	-	-	-	0.00%	-	24,400	24,400	0.01%
SAK	10,100	-	10,100	40,762	0.63%	-	-	-	0.00%
SAMART	-	-	-	-	0.00%	438,100	719,700	1,157,800	0.12%
SAPPE	16,200	12,300	28,500	1,017,125	3.06%	875,200	627,200	1,502,400	0.49%
SAT	16,600	3,300	19,900	224,970	4.84%	52,500	893,611	946,111	0.22%
SAV	11,300	4,300	15,600	223,900	4.79%	32,500	324,700	357,200	0.06%
SAWAD	1,023,300	103,200	1,126,500	31,490,075	11.03%	4,476,522	13,351,348	17,827,870	1.18%
SC	2,700	68,700	71,400	178,500	6.56%	4,641,300	5,131,768	9,773,068	0.23%
SCB	27,200	5,900	33,100	4,137,500	0.55%	3,119,500	6,927,900	10,047,400	0.30%
SCC	110,000	658,300	768,300	121,760,800	14.64%	2,375,700	12,752,250	15,127,950	1.26%
SCCC	1,500	-	1,500	3,600	3.07%	-	4,000	108,335	0.00%
SCGP	544,800	214,300	759,100	10,817,380	1.55%	2,814,300	11,206,058	14,020,358	0.33%
SCN	-	-	-	-	0.00%	35,600	-	35,600	0.00%
SGC	22,100	-	22,100	21,437	0.41%	-	2,700	2,700	0.00%
SGP	-	-	-	-	0.00%	10,300	-	10,300	0.00%
SHR	56,300	-	56,300	112,596	2.08%	427,300	3,900	431,200	0.01%
SINGER	57,300	-	57,300	364,495	2.28%	624,900	290,453	915,353	0.11%
SIRI	2,058,900	1,077,100	3,136,000	4,986,240	2.65%	37,764,200	95,565,700	133,329,900	0.77%
SIS	1,000	-	1,000	23,430	1.27%	13,200	-	13,200	0.00%
SISB	105,400	71,300	176,700	2,995,330	4.47%	691,800	3,359,600	4,051,400	0.44%
SIWD	40,800	9,700	50,500	378,480	2.54%	979,500	358,620	1,338,120	0.07%
SKY	5,700	-	5,700	92,420	1.91%	172,900	39,695	212,595	0.03%
SNNP	-	-	-	-	0.00%	1,943,400	916,000	2,859,400	0.30%
SP50001	-	-	-	-	0.00%	525,497	-	525,497	0.11%
SPA	59,500	218,200	277,700	1,275,116	1.17%	169,700	1,475,000	1,644,700	0.13%
SPAL	111,700	194,600	306,300	5,210,140	10.42%	1,895,400	7,953,500	9,848,900	0.50%
SPCG	3,500	-	3,500	26,940	4.38%	18,800	226,500	245,300	0.02%
SPRC	379,300	3,600	382,900	2,184,220	2.91%	3,388,300	60,697,183	64,085,483	1.48%
SSP	-	-	-	-	0.00%	325,600	199,132	524,732	0.04%
STA	101,400	29,900	131,300	1,969,500	5.66%	6,104,300	6,198,175	12,302,475	0.80%
STANLY	-	-	-	-	0.00%	-	10,600	10,600	0.01%
STAR5001	-	-	-	-	0.00%	457,814	-	457,814	0.09%
STECON	-	-	-	-	0.00%	658,700	69,600	728,300	0.05%
STGT	55,900	-	55,900	402,480	2.94%	3,910,200	74,749	3,984,949	0.14%
STPI	-	-	-	-	0.00%	3,941,300	-	3,941,300	0.02%
SUPER	-	-	-	-	0.00%	5,403,600	38,020,600	43,424,200	0.16%
SUPEREIF	-	-	-	-	0.00%	2,200	-	2,200	0.00%
SUSCO	10,700	-	10,700	31,458	0.54%	98,000	1,650,500	1,748,500	0.17%
SYNEX	10,300	-	10,300	113,740	1.93%	6,400	1,080	7,480	0.00%
TAE	-	-	-	-	0.00%	8,800	-	8,800	0.00%
TAIWANAI13	1,661	-	1,661	16,776	100.00%	37,420	-	37,420	0.00%
TAIWANHD13	-	-	-	-	0.00%	40,000	-	40,000	0.01%
TASCO	91,100	6,500	97,600	1,424,960	4.77%	689,600	1,357,000	2,046,600	0.13%
TCAP	18,800	-	18,800	951,450	10.42%	1,203,800	4,435,628	5,639,428	0.54%
TCC	-	-	-	-	0.00%	20,400	-	20,400	0.00%
TDEX	51,600	-	51,600	377,196	5.32%	5,674,800	-	5,674,800	0.32%
TFG	268,700	31,000	299,700	1,341,886	1.00%	64,900	2,774,400	2,839,300	0.05%
THANI	15,700	22,900	38,600	65,283	2.70%	204,800	30,334,156	30,538,956	0.49%
THCOM	500	-	500	5,430	0.03%	4,095,700	2,479,900	6,575,600	0.60%
THG	-	17,300	17,300	151,030	2.21%	1,147,400	1,769,900	2,917,300	0.34%
TIDLOR	152,100	-	152,100	2,234,020	3.25%	9,402,091	15,241,874	24,643,965	0.85%
TIPH	14,300	-	14,300	292,010	2.97%	37,500	1,315,700	1,353,200	0.23%
TISCO	29,500	9,900	39,400	3,959,920	1.92%	8,615,000	3,390,900	12,005,900	1.50%
TKC	-	-	-	-	0.00%	-	4,600	4,600	0.00%
TKN	5,500	-	5,500	44,825	0.63%	4,680,200	7,056,700	11,736,900	0.85%
TU	251,600	588,300	839,900	9,858,350	10.10%	6,427,600	11,326,500	17,754,100	0.16%
TOA	4,300	195,000	199,300	2,401,560	6.24%	10,000	1,059,606	1,069,606	0.05%
TOP	182,800	22,400	205,200	5,459,775	0.94%	5,516,500	8,951,746	14,468,246	0.65%
TPPL	-	16,500	16,500	16,500	0.57%	3,646,800	8,864,500	12,511,300	0.07%
TPIPP	300	48,000	48,300	110,124	2.45%	140,100	2,913,798	3,053,898	0.04%
TQM	6,400	300	6,700	101,500	1.50%	69,600	1,398	70,998	0.01%
TRP	-	-	-	-	0.00%	-	29,800	29,800	0.00%
TRUE	8,332,400	9,362,900	17,695,300	207,696,210	15.42%	8,712,200	68,713,476	77,425,676	0.22%
TTA	123,000	-	123,000	539,278	12.90%	17,417,600	2,577,500	19,995,100	1.10%
TTB	14,600,400	6,551,700	21,152,100	41,419,712	7.79%	152,559,300	228,380,500	380,939,800	0.39%
TTCL	800	-	800	992	0.20%	19,600	1,900	21,500	0.00%
TTW	42,800	6,400	49,200	434,390	5.03%	243,200	4,051,700	4,294,900	0.11%
TU	405,300	8,300	413,600	4,683,970	8.42%	3,345,500	11,132,600	14,478,100	0.32%
TVO	-	-	-	-	0.00%	27,200	426,740	453,940	0.05%
UBE	2,800	-	2,800	1,484	0.11%	173,200	-	173,200	0.00%
UTP	-	-	-	-	0.00%	-	200	200	0.00%
VGI	1,805,500	4,535,600	6,341,100	19,516,212	10.02%	60,201,100	62,178,570	122,379,670	0.61%
VNG	-	-	-	-	0.00%	-	3,200	3,200	0.00%
WHA	5,592,600	4,348,500	9,941,100	35,660,742	12.77%	176,051,800	76,022,200	252,074,000	1.69%
WHAUP	55,700	111,800	167,500	598,224	4.52%	453,300	3,287,200	3,740,500	0.10%
WORK	-	-	-	-	0.00%	78,900	-	78,900	0.02%
WP	-	-	-	-	0.00%	800	-	800	0.00%
XO	4,500	-	4,500	74,960	1.21%	30,000			



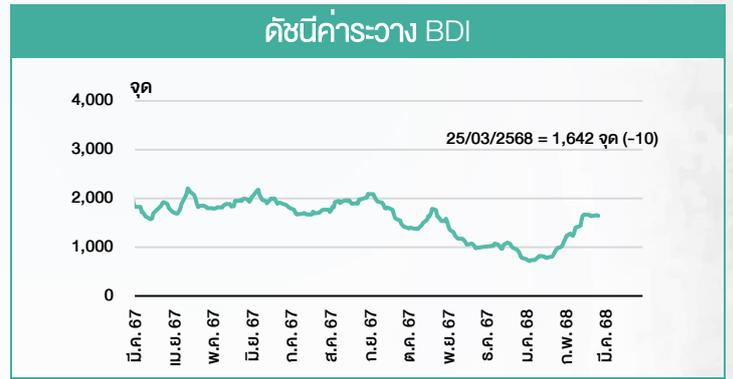
ที่มา : TQ professional



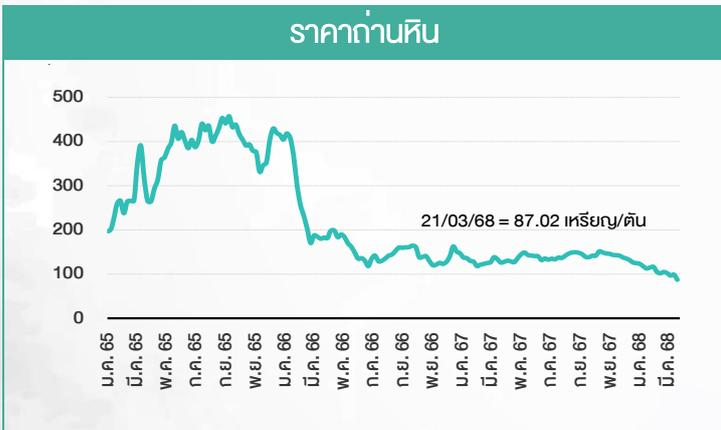
ที่มา : TOP



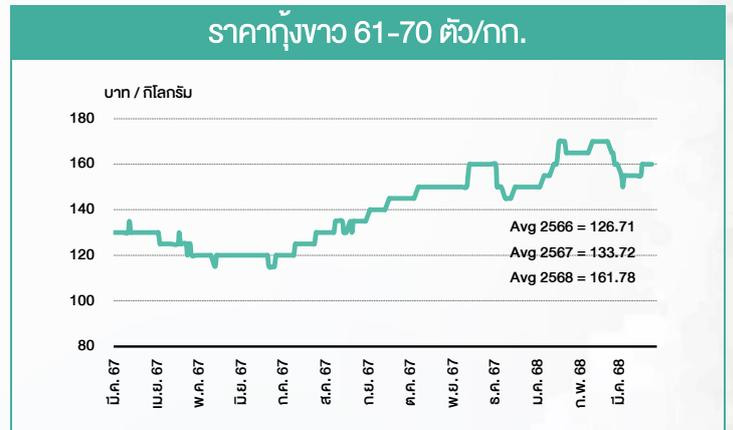
ที่มา : lme.co.uk



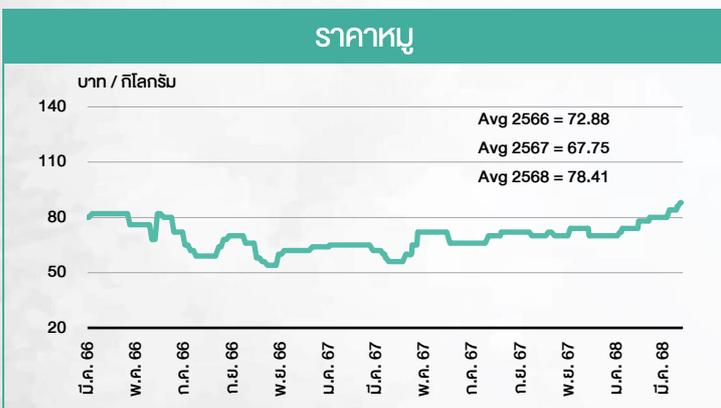
ที่มา : TQ professional



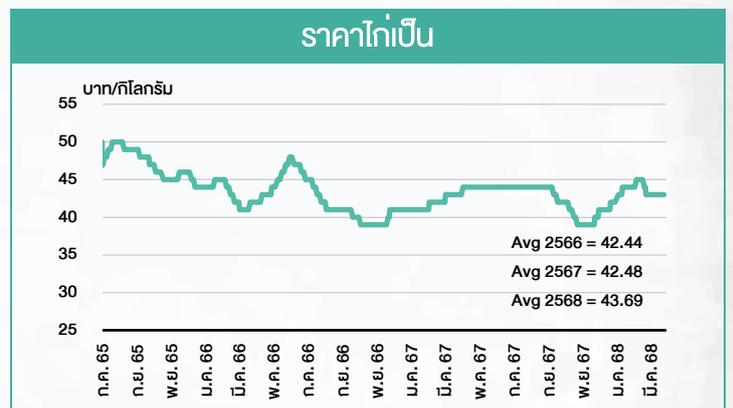
ที่มา : BANPU



ที่มา : สำนักงานเศรษฐกิจการเกษตร



ที่มา : สำนักงานเศรษฐกิจการเกษตร



ที่มา : สำนักงานเศรษฐกิจการเกษตร

March 2025					
Monday	Tuesday	Wednesday	Thursday	Friday	
<p>XD KCE @B0.60</p> <p>New shares trading KC 27,777,777 shr (pp) PRG 30,612 shr (w)</p>	<p>Par decrease 3BBIF B8.8316 par (from B8.9916) WHART B8.9639 par (from B9.0241)</p> <p>XD INETREIT @B0.0666 SYNTEC @B0.06</p> <p>XW COMAN 2 existing: 1COMAN-W1</p>	<p>Par decrease CPTREIT B9.6339 par (from B9.655) PROSPECT B9.3765 par (from B9.4495) TPRIME B8.344 par (from B8.3801)</p> <p>XD LEE @B0.12</p> <p>XR PLANET 3 : 1n @B2.00</p> <p>XW PLANET 1 : 1PLANET-W3</p>	<p>Par decrease AIMCG B9.6727 par (from B9.7327) CPNCG B9.6756 par (from B9.7146)</p> <p>XD Q-CON @B0.65</p>	<p>Par decrease SUPEREIF B9.285 par (from B9.499)</p> <p>XD HONDA19 @tba MITSU19 @tba MUGF19 @tba NINTENDO19 @tba NOVOB80 @tba SMFG19 @tba SONY80 @tba TOYOTA80 @tba</p>	<p>24</p> <p>25</p> <p>26</p> <p>27</p> <p>28</p>
<p>XD SCGD @B0.10 SONIC @B0.0575 UP @B1.98 UPF @B1.20</p> <p>Conversion AJA-W4 1:1w @B0.40 (final)</p>	<p>31</p>				
April 2025					
Monday	Tuesday	Wednesday	Thursday	Friday	
<p>Dellist AJA-W4</p> <p>XD JAPAN13 @tba NDX01 @tba SCGP @B0.30 SUC @B1.60</p>	<p>Last trading day MTW-W1</p> <p>XD SCC @B2.50</p>	<p>XE MTW-W1 1:1w @B1.00 (final, "SP")</p>	<p>XD DBS19 @tba SMPC @B0.27 TCOAT @B0.50</p> <p>XB GLOCON 38,156 : 1cb @B1,000</p> <p>XW GLOCON 18,500 : 1GLOCON-W6</p>	<p>4</p>	<p>1</p> <p>2</p> <p>3</p> <p>4</p>
<p>PUBLIC HOLIDAY (Substitution for Chakri Memorial Day)</p>	<p>PUBLIC HOLIDAY (Substitution for Songkran Festival)</p>				
<p>XD ATP30 @B0.03 CPAXT @B0.53 DCC @B0.02</p>	<p>XD GPI @B0.07 MABOX @tba</p>	<p>XD BLC @B0.09 KWC @B12.50 GC @B0.20</p>	<p>XD AUCT @B0.32 BANFU @B0.12 BPP @B0.30 S11 @B0.10 TCAP @b2.05 TCAP-P @b2.05 TPLASS @B0.04</p>	<p>7</p> <p>8</p> <p>9</p> <p>10</p> <p>11</p>	
<p>PUBLIC HOLIDAY (Songkran Festival)</p>	<p>PUBLIC HOLIDAY (Substitution for Songkran Festival)</p>				
<p>Last trading day MBK-W4 PRG-W2</p> <p>XD KGI @B0.31 THANA @B0.016</p> <p>XR ASK 3:1n @B7.00</p>	<p>Last trading day DITTO-W1 SIMAT-W3</p> <p>XD BBL @B6.50 SPA @B0.10</p> <p>XE MBK-W4 1.0443:1w @B2.8727 (final, "SP") PRG-W2 1.0985:1w @B4.5518 (final, "SP")</p>	<p>XD NER @B0.31 NSL @B0.55</p> <p>XE DITTO-W1 1.201:1w @B33.295 (final, "SP") SIMAT-W3 1:1.3765w @B21.7941 (final, "SP")</p>	<p>Last trading day SSP-W2</p> <p>XD AHC @B0.43 BAM @B0.35 TISCO @B5.75 TISCO-P @B5.75 TTB @B0.067</p>	<p>14</p> <p>15</p> <p>16</p> <p>17</p> <p>18</p> <p>19</p> <p>20</p> <p>21</p> <p>22</p> <p>23</p> <p>24</p> <p>25</p>	
<p>XD ADB @B0.02 ALUCON @B12.00 AMARC @B0.02 APCO @B0.092 CIMBT @B0.04 LHFG @B0.03 MEB @B0.75 MTC @B0.25 P.JW @B0.03 QH @B0.08 SITHAI @B0.04 SMART @B0.0485 TWPC @B0.057 UOB19 @tba WHAUP @B0.1925 WIK @B0.04</p> <p>XE SSP-W2 1.21:1w @B16.529 (final, "SP")</p> <p>XR NEX 1 : 2.50n @B1.00</p>	<p>XD BBIK @B0.22 BGC @B0.095 BJC @B0.56 COCOCO @B0.30 DDD @B0.03 IHL @B0.02 III @B0.20 INSURE @B10.00 KCC @B0.02787 KLINIQ @B0.75 LRH @B1.40 PCE @B0.15 READY @B0.30 RSP @B0.18 SAK @B0.18 SKR @B0.11 STEG19 @tba SUN @B0.10 TERA @B0.08 TPCH @B0.037 TPS @B0.20</p> <p>XR SCN 3:1n @B0.50</p> <p>XW TVDH 8 : 1TVDH-W5</p> <p>Conversion MTW-W1 1:1w @B1.00 (final)</p>	<p>Dellist MTW-W1</p> <p>XD APP @B0.13 AURA @B0.42 BIS @B0.09 CM @B0.10 GABLE @B0.2703 GYT @B7.40 HTC @B0.57 INET @B0.119 JUBILE @B0.14 KISS @B0.12 LH @B0.17 MALEE @B0.10 MENA @B0.03 MPEC @B0.50 MOONG @B0.1261 MOSHI @B0.80 MPJ @B0.30 NEO @B1.35 PDJ @B0.10 PREB @B0.20 RPC @B0.01 RPH @B0.18 SALEE @B0.012 SAUCE @B1.79 SCG @B0.05 SMT @B0.04 SSF @B0.3334 SYNEX @B0.34 THIP @B1.00 TITLE @B0.05 TKS @B0.33</p> <p>XR VS 1:1n @B0.40</p> <p>XW PROUD 4 : 1 PROUD-W3</p>	<p>28</p> <p>29</p> <p>30</p>		

SET ESG Ratings

ระดับคะแนนรวม 90-100 = AAA

ระดับคะแนนรวม 80-89 = AA

ระดับคะแนนรวม 65-79 = A

ระดับคะแนนรวม 50-64 = BBB

บริษัทจดทะเบียนที่ได้รับการประกาศผลประเมินหุ้นยั่งยืน SET ESG Ratings เป็นบริษัทที่มีการนำแนวคิดด้านความยั่งยืนเข้าเป็นส่วนหนึ่งในกระบวนการดำเนินธุรกิจ โดยคำนึงถึงการบริหารความเสี่ยงและเตรียมพร้อมรับความเสี่ยงที่เกิดขึ้นใหม่ (Emerging Risks) พร้อมรับมือกับปัจจัยการเปลี่ยนแปลงด้านสังคมและสิ่งแวดล้อม เพื่อขีดความสามารถในการแข่งขัน และให้ความสำคัญกับผู้มีส่วนได้เสียทุกภาคส่วน

การกำกับดูแลกิจการของบริษัทจดทะเบียน (CGR)

ระดับคะแนน 5 (90-100) : ดีเลิศ

ระดับคะแนน 4 (80-89) : ดีมาก

ระดับคะแนน 3 (70-79) : ดี

ไม่ปรากฏชื่อในรายงาน CGR : -

การสำรวจและให้คะแนนของ CGR จะพิจารณาจากข้อมูลของบริษัทจดทะเบียนเปิดเผยต่อสาธารณะ เช่น รายงานประจำปี แบบแสดงรายการข้อมูลประจำปี ที่นำส่งสำนักงานคณะกรรมการ ก.ล.ต. หนังสือนัดประชุมและรายงานการประชุมผู้ถือหุ้น ข้อมูลเกี่ยวกับบริษัทที่เผยแพร่ผ่านตลาดหลักทรัพย์ฯ และสำนักงานคณะกรรมการ ก.ล.ต. ข้อมูลอื่นๆ ที่เปิดเผยต่อสาธารณะ เช่น เว็บไซต์บริษัท เป็นต้น โดยจะพิจารณาเฉพาะข้อมูลตั้งแต่เดือนมกราคมของปีก่อนปี ที่ทำการสำรวจ จนถึงวันที่ประกาศผลของปีทำการสำรวจเท่านั้น เพื่อสะท้อนให้เห็นพัฒนาการของการกำกับดูแลกิจการของบริษัทจดทะเบียนไทยอย่างชัดเจนมากที่สุด ดังนั้นบริษัทจดทะเบียนจึงควรเปิดเผยข้อมูลการปฏิบัติตามหลักการกำกับดูแลกิจการสู่สาธารณชนในเอกสารเผยแพร่ของบริษัทหรือเว็บไซต์ รวมทั้งช่องทางต่างๆ ให้มากที่สุด และควรจัดทำเอกสารทั้งภาษาไทยและภาษาอังกฤษ ซึ่งเป็นประโยชน์ต่อบริษัททั้งในแง่ของการมีผลการประเมินที่ดีขึ้น และเป็นข้อมูลสำหรับการตัดสินใจลงทุนของนักลงทุน นักวิเคราะห์ และผู้สนใจ อีกทั้งเป็นการช่วยเพิ่มความเชื่อมั่นที่มีต่อบริษัทมากยิ่งขึ้นด้วย

การป้องกันการมีส่วนเกี่ยวข้องคอร์รัปชันในตลาดทุนไทย (Anti-Corruption)

เข้าร่วมปฏิบัติของภาคเอกชนไทยในการต่อต้านการทุจริต (Thailand's Private Sector Collective Action Coalition Against Corruption: CAC)

โครงการที่ได้รับการสนับสนุนการจัดทำโดยรัฐบาลและสำนักงานคณะกรรมการป้องกันและปราบปรามการทุจริตแห่งชาติ (ป.ป.ช.) โดยโครงการนี้เริ่มดำเนินการโดยความร่วมมือของ 8 องค์กรชั้นนำ อันได้แก่ สมาคมส่งเสริมสถาบันกรรมการบริษัทไทย หอการค้าไทย หอการค้านานาชาติ สมาคมบริษัทจดทะเบียนไทย สมาคมธนาคารไทย สภาธุรกิจตลาดทุนไทย สภาอุตสาหกรรมแห่งประเทศไทย และสภาอุตสาหกรรมท่องเที่ยวแห่งประเทศไทย ซึ่งมีวัตถุประสงค์เพื่อผลักดันให้เกิดการต่อต้านการทุจริตในวงกว้าง นอกจากนี้ คณะกรรมการเข้าร่วมปฏิบัติฯ ยังได้แต่งตั้งให้สมาคมส่งเสริมสถาบันกรรมการบริษัทไทย ทำหน้าที่เป็นเลขานุการและองค์กรสนับสนุนดำเนินโครงการ

ก.ล.ต. ได้ดำเนินมาตรการอย่างต่อเนื่องในการสนับสนุนให้บริษัทจดทะเบียน และผู้ประกอบการซึ่งเป็นตัวกลางในการให้บริการในตลาดทุน (ได้แก่ บริษัทหลักทรัพย์ บริษัทหลักทรัพย์จัดการกองทุน และผู้ประกอบการสัญญาซื้อขายล่วงหน้า) มีนโยบายและให้ความสำคัญกับการป้องกันการมีส่วนเกี่ยวข้องคอร์รัปชันอย่างจริงจัง โดยส่งเสริมให้บริษัทจดทะเบียนและผู้ประกอบการเข้าร่วมโครงการเข้าร่วมปฏิบัติของภาคเอกชนไทยในการต่อต้านการทุจริต (THAILAND'S PRIVATE SECTOR COLLECTIVE ACTION COALITION AGAINST CORRUPTION: "CAC") ซึ่งดำเนินการโดยสมาคมส่งเสริมสถาบันกรรมการบริษัทไทย (THAI INSTITUTE OF DIRECTORS)

Security	CG Report	SET ESG Ratings	CAC Anti-Corruption	Security	CG Report	SET ESG Ratings	CAC Anti-Corruption	Security	CG Report	SET ESG Ratings	CAC Anti-Corruption	Security	CG Report	SET ESG Ratings	CAC Anti-Corruption	Security	CG Report	SET ESG Ratings	CAC Anti-Corruption	Security	CG Report	SET ESG Ratings	CAC Anti-Corruption
24CS				CH	4			I2				NATION				SAF				TGH	5	A	Yes
2S	4		Yes	CHAO	3			ICC	5		Yes	NC	4		Yes	SAFARI	-	-	-	TGPRO	5		
3K-BAT	-	-	-	CHARAN	3			ICHI	5	A	Yes	NCAP	4		Yes	SAFE	-	-	-	TH	-	-	-
A	-	-	-	CHASE	5			ICN	3			NCH	5			SAK	5	A	Yes	THAI	-	-	-
A5	3			CHAYO	3			IFS	4		Yes	NCL	4			SALEE	3			THANA	5	BBB	
AAI	4		Yes	CHIEWA	5		Yes	IHL	-	-		NCP	-	-		SAM	-	-		THANI	5	AA	Yes
AAV	5			CHG	-	-		IG	3			NDR	4	A		SAMART	5			THCOM	5	AAA	Yes
ABM	5			CHIC	3			III	5	BBB	Yes	NEO	-	-		SAMCO	3			THE	-	-	-
ACAP	-	-	-	CHO	-	-		ILINK	5		Yes	NEP	-	-	Yes	SAMTEL	5			THG	5		
ACC	-	-	-	CHOTI	3		Yes	ILM	5	BBB	Yes	NER	5	A	Yes	SANKO	3			THP	5	A	Yes
ACE	5	AA		CHOW	5			IMH	3			NETBAY	-	-		SAPPE	4	BBB	Yes	THMUJ	-	-	-
ACG	-	-	-	CI	4		Yes	IND	5			NEW	-	-		SAT	5	AA	Yes	THRE	5		Yes
ADD	4	A	Yes	CIG	4		Yes	INET	5			SEWS	-	-		SAUCE	-	-		THREL	5	A	Yes
ADD	3			CIMBT	5		Yes	INGRS	-	-		NEX	-	-		SAV	5			TIDLOR	-	-	Yes
ADVANC	5	AAA	Yes	CITY	3			INOX	-	-	Yes	NFC	-	-		SAWAD	5	BBB		TIGER	-	-	-
ADVCE	-	-	-	CIVIL	5			INSET	5			NKI	5		Yes	SAWANG	-	-		TIPCO	-	-	Yes
AE	5		Yes	OK	5	A		INSURE	4		Yes	NL	-	-		SC	5	AA	Yes	TIPH	5		Yes
AEONTS	4			OKP	5	AAA		INTUCH	5	AA	Yes	NWCL	-	-		SCAP	5			TISCO	4	AAA	Yes
AF	5		Yes	QM	4			IP	5			NOBLE	5	AA	Yes	SCB	5	AA	Yes	TITLE	-	-	-
AFC	-	-	-	CMAN	-	-		IRC	5	A		NOK	-	-		SCC	5	AAA	Yes	TK	5		-
AGE	5	BBB		CMC	3		Yes	IRCP	3			NOVA	3			SCCC	5	AA	Yes	TKC	-	-	-
AH	5	A	Yes	CMO	-	-		IRPC	5	AA	Yes	NPX	-	-		SCG	5	A	Yes	TKN	4		Yes
AHC	4			CMR	-	-		IT	5			NRF	5	A	Yes	SCGD	5			TKS	5	A	Yes
AI	-	-	Yes	CNT	5			ITC	-	-		NRS	5	CGP		SCGP	5	AAA	Yes	TKT	5		Yes
AIE	3			COCCO	4			ITD	-	-		NTSC	5			SCI	3			TU	-	-	-
AIRA	4		Yes	COLOR	5	A		ITEL	5	A	Yes	NTV	3			SCL	-	-		TM	5		-
AIT	5			COM7	5	A	Yes	ITNS	-	-		NUSA	-	-		SCM	5		Yes	TMC	3		-
AJ	5	AAA	Yes	COMAN	4			ITTHI	5			NV	3			SCN	5		Yes	TMD	4		Yes
AJA	-	-	-	CPALL	5	AAA	Yes	IVL	5	AA	Yes	NVD	5	AA		SCP	-	-		TMI	3		-
AKP	-	-	Yes	CPANEL	3			J	3			NWR	5			SCS	-	-		TMLL	5		Yes
AKR	5			CPAXT	5	AAA	Yes	JAK	5			NYT	5	A		SE	3			TMT	5	AA	Yes
AKS	-	-	-	CPF	5	AAA	Yes	JAS	5		Yes	OCC	5		Yes	SEAF	5			TMW	-	-	-
ALLA	5			CPH	-	-		JCK	4			OGC	3		Yes	SEAOL	5		Yes	TNDT	5		-
ALPHA	-	-	-	CPI	4		Yes	JCKH	3			OHTL	-	-		SECURE	4			TNH	-	-	-
ALT	5			CPL	5		Yes	JCT	-	-		OKJ	-	-		SE-ED	3		Yes	TNTY	5		Yes
ALLCON	3			CPN	5	AA	Yes	JDF	4			ONEE	-	-		SEL	5			TNL	5		Yes
AMA	5		Yes	CPR	-	-		JKN	-	-		OR	5	AAA	Yes	SELIC	5	A	Yes	TNP	3		Yes
AMANA	-	-	Yes	CPT	-	-		JMART	4			ORI	5	AA	Yes	SENA	5		Yes	TNPC	-	-	-
AMARC	-	-	-	CPW	5		Yes	JMT	3			ORN	-	-		SENX	5		Yes	TNR	4		Yes
AMARIN	5			CRANE	-	-		JPARK	3			OSP	5	AA	Yes	SFLEX	4		Yes	TOA	5	A	-
AMATA	5	AAA	Yes	CRC	5	AAA	Yes	JR	3		Yes	PACO	3			SFT	4			TOG	5	A	Yes
AMATAV	5	AA	Yes	CRD	5			JSP	3			PAF	-	-		SAG	-	-	Yes	TOP	5	AAA	Yes
AMC	3			CREDT	5			JTS	5	BBB	Yes	PANEL	3			SGF	5			TOPP	3		Yes
AMR	3			CSC	5	BBB	Yes	JUBILE	3			PAP	5	A	Yes	SGP	5	AA	Yes	TPA	4		Yes
ANAN	5			CSP	3			K	5			PATO	4		Yes	SHANG	-	-		TPAC	5		-
ANI	-	-	-	CSR	-	-		KAMART	-	-		PB	5	AA	Yes	SHR	5	A		TPBI	5	AA	-
AOT	5	A		CSS	4			KASET	-	-	Yes	PCC	5			SIAM	-	-		TPCH	4		-
AIP	5	AA	Yes	CTW	5			KBAN	5	AA	Yes	PCG	5			SICE	5	A		TPCS	4		BBB
APCO	4			CV	-	-	Yes	KBS	3			PCSGH	5	BBB	Yes	SISS	3			TPIL	5	AA	Yes
APCS	4		Yes	CWT	-	-		KC	-	-		PDG	4		Yes	SINGER	3			TPIPP	5	AA	-
APO	-	-	-	D	-	-		KCAR	3		Yes	PDJ	5		Yes	SINO	4			TPL	-	-	-
APP	-	-	-	DCC	5		Yes	KCC	5		Yes	PEACE	-	-		SIRI	5	AA	Yes	TPLAS	4		Yes
APURE	4			DDON	-	-		KCE	5		Yes	PEER	5	A		SIS	5		Yes	TPOLY	4		-
AQUA	-	-	-	DDD	5			KCG	5			PERM	-	-		SJ	-	-		TPP	-	-	-
ARIN	3			DELTA	5		Yes	KCM	-	-		PF	-	-		SITHAI	5	A	Yes	TPS	5		-
ARIP	4			DEMCO	5	A	Yes	KDH	-	-		PG	5		Yes	SJWD	5	AA		TOM	5	BBB	-
ARROW	4	BBB		DEXON	3			KEX	5	BBB		PHG	3			SK	-	-		TOR	5		-
AS	-	-	Yes	DHOUSE	-	-		KGEN	-	-	Yes	PHOL	5	A	Yes	SKE	5			TR	-	-	-
ASAP	-	-	-	DIMET	-	-	Yes	KGI	4		Yes	PICO	-	-		SKN	3			TRC	-	-	-
ASEFA	3			DITTO	5			KIAT	3			PIKO	-	-	Yes	SMO	5		Yes	TRTN	-	-	-
ASIA	3			DMT	5	A	Yes	KISS	3			PIN	3			SKY	3			TRP	5		-
ASIAN	4		Yes	DOD	3			KJL	4			PJW	4	A		SLP	-	-		TRT	4		Yes
ASIMAR	5			DOHOME	5		Yes	KK	3			PK	-	-	Yes	SM	5		Yes	TRU	3		Yes
ASK	5		Yes	DPAINT	3			KKC	-	-		PL	-	-	Yes	SMART	-	-		TRUBB	5		-
ASN	3			DRT	5	AA	Yes	KKP	5	BBB	Yes	PLANS	5	AA	Yes	SMT	3			TRUE	5		Yes
ASP	5		Yes	DTCENT	4			KLNQ	5			PLANET	-	-		SMT	3		Yes	TRV	5		-
ASW	5	A	Yes	DTCI	-	-		KOOL	-	-		PLAT	5		Yes	SMP	5	AA	Yes	TSC	5	A	Yes
ATP30	4			DUSIT	5		Yes	KSL	5	BBB	Yes	PLE	-	-		SMT	4			TSE	-	-	-
AU	-	-	-	DV8	3			KTB	5	AAA	Yes	PLT	-	-		SNC	5	A	Yes	TSI	-	-	Yes
AUCT	4			EA	-	-	Yes	KTC	5	AAA	Yes	PLUS	5			SNNP	5			TSR	-	-	-
AURA	5			EASON	3			KTIS	4			PM	5	A	Yes	SNP	5	A	Yes	TSTE	5		Yes
AWC	5	A	Yes	EASTW	5	AA	Yes	KTMS	5			PMO	-	-		SO	-	-		TSYH	-	-	-
AYUD	4		Yes	ECF	5		Yes	KUMWEL	5	A		PMTA	-	-		SOLAR	-	-		TTA	5	AA	-
B	5		Yes	ECL	5			KUN	4			POLAR	-	-		SONIC	5			TTB	5	AA	Yes
B52	-	-	-	EE	3			KWC	3			POLY	4			SORKON	3		Yes	TTCL	5	A	Yes
BA	4	BBB		EFORL	3			KWI	-	-		PORT	5			SPA	-	-		TTI	-	-	-
BAFS	5	AA	Yes	EGCO	5	AA	Yes	KWM	-	-		PPM	-	-		SPACK	-	-	Yes	TTT	-	-	-
BAM	5		Yes	EKH	5			KYE	5			PPK	5	A	Yes	SPALI	5	AA	Yes	TTTP	5	AA	-
BANPU	5	AAA	Yes	EMC	-	-		L&E	4		Yes	PPM	-	-	Yes	SPC	5		Yes	TU	5		Yes
BAY	5	AAA	Yes	EP	-	-	Yes	LALIN	5			PPS	5	AA	Yes	SPCG	4			TURTLE	4		Yes
BBGI	5	AA	Yes	EPG	5	AA	Yes	LANNA	5		Yes	PGS	4			SPG	3			TVDH	5	BBB	Yes
BBIK	4			ERW	5	A	Yes	LDC	3			PR9	5	AAA	Yes	SPI	5	A	Yes	TVH	4		-
BBL	5	AA	Yes	ESTAR	3			LEE	-	-		PRAKIT	-	-		SPRC	5		Yes	TVO	5	AA	Yes
BBK	4			ETC	5	AA	Yes	LEO	3			PRAPAT	3			SPREME	5			TVT	5		-
BCH	5	AA	Yes	ETE	5		Yes	LH	5	A	Yes	PREB	4		Yes	SPVI	4			TWP	-	-	-
BCP	5	AAA	Yes	ETL	3			LHFG	5	BBB	Yes	PRECHA	-	-		SQ	-	-		TWPC	5	A	Yes
BPCG	5	AA	Yes	EURO	-	-		LHK	4		Yes	PRG	5		Yes	SR	5			TWZ	-	-	-
BCT	-	-	-	EVER	4			LIT	5	BBB		PRI	3			SRICHA	-	-	Yes	TYCN	-	-	-
BDM5	5	AA		FAD	-	-		LOXLEY	5			PRIME	5			SRS	-	-		UAC			